

**第 19 回統一地方選挙  
第 25 回参议院議員通常選挙  
結果調について**

この PDF ファイルは第 19 回統一地方選挙・第 25 回参议院議員通常選挙結果調のうち、第 19 回統一地方選挙結果調分を抜粋したものです。

印刷製本されたものは標記を 1 冊に収録しておりますが、PDF ファイルにつきましては第 19 回統一地方選挙と第 25 回参议院議員通常選挙の 2 つに分割しております。

第 25 回参议院議員通常選挙結果調につきましては、該当 PDF をご参照ください。

平成31年4月7日執行

第19回統一地方選挙

神奈川県知事選挙  
神奈川県議会議員選挙  
相模原市長選挙  
相模原市議会議員選挙

令和元年7月21日執行

第25回参议院議員通常選挙

# 結果調

相模原市区選挙管理委員会

# は し が き

この調べは、平成 31 年 4 月 7 日執行の第 19 回統一地方選挙及び令和元年 7 月 21 日執行の第 25 回参議院議員通常選挙の結果を収録したものです。

任期満了に伴う相模原市長選挙、相模原市議会議員選挙、神奈川県知事選挙及び神奈川県議会議員選挙は、「地方公共団体の議会の議員及び長の任期満了による選挙等の期日等の臨時特例に関する法律」が平成 30 年 12 月 14 日に公布・施行されたことにより、平成 31 年 4 月 7 日に第 19 回統一地方選挙として同時執行されました。

この統一地方選挙は、本市が政令指定都市に移行して 3 回目の執行であり、選挙権年齢が満 18 歳以上に引き下げられてから初めての地方選挙でした。制度面では、地方議会議員選挙における選挙運動用ビラの頒布が解禁されるなどの、大きな変化がありました。

市長選挙では、現職市長をはじめ市議・県議・衆議をつとめた 4 人の候補者で行われたことから注目を集め、投票率は 48.91%と前回は 2.04 ポイント上回る結果となり、市議会議員選挙では、全市で 28 人の新人が立候補し、うち 11 人が初当選となりました。

県議会議員選挙では、中央区選挙区において立候補者数が定数（3 人）を超えず、前回の緑区に続き 2 例目の無投票となりましたが、この無投票は県全体では 13 区にのびりました。

また、中央区の市議会議員選挙では、当落選上で 2 人の得票数が同数となり、くじで当選者を決定する事案がありました。

この事案では、次点候補者から最下位当選者の当選無効を求める異議の申し出がなされましたが、3 回にわたる審議の結果として市選挙管理委員会では棄却の決定をしたため、この決定を不服とし、県選挙管理委員会に審査の申し立てがなされました。県選挙管理委員会は、中央区選挙管理委員会が保管している市議会議員選挙の全票の再点検を行ったうえで、審査申し立てを棄却したところ、この裁決を不服として、現在、東京高等裁判所に訴訟が提起されています。

第 25 回参議院議員通常選挙は、令和元年 6 月 26 日の閣議決定により、7 月 4 日公示、7 月 21 日投票の日程で執行されました。

今回の選挙は、参議院の定数について、定数を 2 増の 148 人に、比例代表を 4 増の 100 人にするとともに、比例代表選挙への「特定枠制度」の導入、投票管理者や投票立会人の選任要件の緩和等が行われてから初めての国政選挙でした。

本市の選挙区選挙の投票率は 48.94%で前回は 5.64 ポイント下回る結果となりました。全国平均も 48.80%と 50%を割り込みましたが、過去最低だった第 17 回参議院選の 44.52%に続いて 24 年ぶり 2 回目となりました。

本市では前回参議院選と同様に駅前の期日前投票所をはじめ、市内 20 ヲ所で期日前投票所を開設したところ、期日前投票者数は初めて 80,000 人を超えましたが、当日投票者数を含めた全体の投票率が下がったことは、投票環境の向上策に引き続き取り組んでいくことが必要であると受け止めております。

最後になりますが、ここに本市における選挙の記録を発行するにあたり、各種選挙執行にご協力いただいた関係各位に心からお礼を申し上げますとともに、本書を今後の参考としていただければ幸いです。

令和元年 12 月

相模原市区選挙管理委員会

# 目 次

## 第1編 神奈川県知事選挙・神奈川県議会議員選挙・相模原市長選挙・相模原市議会議員選挙

1	事務日程	1
2	候補者数及び選挙人名簿登録者数	11
(1)	候補者数及び定数	11
(2)	年度別選挙人名簿登録者数(9月定時登録)	11
(3)	選挙別選挙人名簿登録者数(選挙時登録)	12
(4)	年齢別選挙人名簿登録者数	13
(5)	年齢別選挙人名簿登録者数グラフ	13
(6)	居住年数別グラフ	13
3	投票	14
(1)	開票区別投票に関する調	14
(2)	選挙執行状況	15
(3)	選挙別当日有権者数、投票者数、棄権者数及び投票率グラフ	16
(4)	時間別投票者数及び投票率(知事)	17
(5)	時間別投票率グラフ(知事)	17
(6)	投票区別投票に関する調	18
(7)	投票区別投票率グラフ(市議)	28
(8)	年齢別投票状況(市議)	30
(9)	年齢別投票率グラフ(市議)	31
(10)	投票総数に関する調	32
(11)	代理投票・点字投票に関する調	32
(12)	期日前及び不在者投票	33
ア	事由別	33
イ	選挙人名簿登録証明書(船員)及び郵便等投票証明書	37
ウ	不在者投票管理者別	37
エ	不在者投票受理・不受理	38
オ	有権者数及び投票者数に対する割合	38
カ	期日前投票日別投票者数	39
キ	期日前及び不在者投票の推移	41
4	開票	42
(1)	候補者別得票数	42
ア	神奈川県知事選挙	42
イ	神奈川県議会議員選挙	42
ウ	相模原市長選挙	43
エ	相模原市議会議員選挙	43
(2)	党派別得票数及び得票率	46
ア	神奈川県議会議員選挙	46
イ	相模原市議会議員選挙	46
(3)	開票状況	47
ア	神奈川県知事選挙	47
イ	神奈川県議会議員選挙	47
ウ	相模原市長選挙	48
エ	相模原市議会議員選挙	49
(4)	無効投票に関する調	49
5	投・開票に使用した施設に関する調	50
(1)	投票所の名称及び所在地	50
(2)	投票所を変更した投票区	50
(3)	期日前投票所及び不在者投票記載所の名称並びに所在地	50
(4)	投票所に使用した施設の内訳	51

( 5 ) 投票所におけるバリアフリー対策	51
( 6 ) 不在者投票指定投票区	52
( 7 ) 開票所に使用した施設	52
6 立会人、投・開票管理者及び事務従事者に関する調	53
( 1 ) 投票立会人	53
( 2 ) 外部立会人	53
( 3 ) 開票立会人	53
( 4 ) 選挙立会人	53
( 5 ) 選挙管理委員会委員及び職員	53
ア 市選挙管理委員会	53
イ 緑区選挙管理委員会	54
ウ 中央区選挙管理委員会	55
エ 南区選挙管理委員会	56
( 6 ) 投票管理者及び投票事務従事者	57
( 7 ) 期日前投票管理者及び期日前投票事務従事者	57
( 8 ) 開票管理者（選挙長）及び開票事務従事者	58
( 9 ) 市長選挙選挙長	58
7 選挙公営	59
( 1 ) ポスター掲示場設置に関する調	59
ア 登録者数及び面積別設置数	59
イ 掲示板仕様	59
ウ 設置場所内訳	59
エ 投票区別設置数	59
( 2 ) 個人演説会等に関する調	60
ア 会場の数	60
イ 会場使用度数	60
( 3 ) 選挙公報に関する調	61
ア 世帯数及び受領部数	61
イ 新聞折込	61
ウ 新聞定期未購読世帯補完措置	61
8 選挙運動費用、供託金等に関する調	62
( 1 ) 選挙運動費用の支出制限額及び供託金	62
ア 相模原市長選挙	62
イ 相模原市議会議員選挙	62
ウ 神奈川県知事・県議会議員選挙	62
( 2 ) 法定得票数	63
( 3 ) 供託物没収点	63
( 4 ) 市長選挙及び市議会議員選挙に係る公費負担に関する調	64
ア 相模原市長選挙	64
イ 相模原市議会議員選挙	64
( 5 ) 市長選挙及び市議会議員選挙に係る候補者別公費負担に関する調	64
ア 相模原市長選挙	64
イ 相模原市議会議員選挙	65
9 市長・市議会議員選挙に係る政党、その他の政治団体の政治活動に関する調	68
( 1 ) 確認書を交付した政党、その他の政治団体	68
ア 相模原市長選挙	68
イ 相模原市議会議員選挙	68
( 2 ) 政治活動の状況	69
ア 相模原市長選挙	69
イ 相模原市議会議員選挙	69
10 啓発事業実施状況に関する調	70
11 投票日当日の気象概況	71

参考	71
啓発記録写真	72
選挙公報	75
選挙のお知らせ	93

## 第2編 参議院議員通常選挙

1 事務日程	95
2 候補者数及び選挙人名簿登録者数	100
(1) 候補者数及び定数	100
(2) 年度別選挙人名簿登録者数(9月定時登録)	100
(3) 選挙別選挙人名簿登録者数(選挙時登録)	101
(4) 年齢別選挙人名簿登録者数	102
(5) 年齢別選挙人名簿登録者数グラフ	102
(6) 居住年数別グラフ	102
3 投票	103
(1) 開票区別投票に関する調	103
(2) 選挙執行状況	104
(3) 選挙当日有権者数、投票者数、棄権者数及び投票率グラフ(選挙区)	104
(4) 時間別投票者数及び投票率(選挙区)	105
(5) 時間別投票率グラフ(選挙区)	105
(6) 投票区別投票に関する調	106
(7) 投票区別投票率グラフ(選挙区)	116
(8) 年齢別投票状況(選挙区)	118
(9) 年齢別投票率グラフ(選挙区)	119
(10) 投票総数に関する調	120
(11) 代理投票・点字投票に関する調	120
(12) 期日前及び不在者投票	121
ア 事由別	121
イ 選挙人名簿登録証明書(船員)、南極選挙人証及び郵便等投票証明書	123
ウ 不在者投票管理者別	123
エ 不在者投票受理・不受理	124
オ 有権者数及び投票者数に対する割合	124
カ 期日前投票日別投票者数	125
キ 期日前及び不在者投票の推移	126
(13) 在外投票に関する調	127
ア 投票別	127
イ 受理・不受理	128
4 開票	129
(1) 神奈川県選出議員選挙候補者	129
(2) 神奈川県選出議員選挙候補者別得票数	129
(3) 神奈川県選出議員選挙党派別得票数及び得票率	130
(4) 比例代表選出議員選挙党派別得票数	130
(5) 比例代表選出議員選挙党派別得票率	131
(6) 比例代表選出議員選挙名簿登載者別得票数	132
自由民主党	132
立憲民主党	133
公明党、日本維新の会	134
日本共産党	135
国民民主党、れいわ新選組	136
社会民主党、NHKから国民を守る党、安楽死制度を考える会	137
幸福実現党、オリーブの木、労働の解放をめざす労働者党	138

( 7 ) 開票状況	139
ア 神奈川県選出議員選挙	139
イ 比例代表選出議員選挙	140
( 8 ) 無効投票に関する調	140
ア 神奈川県選出議員選挙	140
イ 比例代表選出議員選挙	140
5 投・開票に使用した施設に関する調	141
( 1 ) 投票所の名称及び所在地	141
( 2 ) 投票所を変更した投票区	141
( 3 ) 期日前投票所及び不在者投票記載所の名称並びに所在地	141
( 4 ) 投票所に使用した施設の内訳	142
( 5 ) 投票所におけるバリアフリー対策	142
( 6 ) 不在者投票指定投票区	142
( 7 ) 指定在外選挙投票区	142
( 8 ) 開票所に使用した施設	142
6 立会人、投・開票管理者及び事務従事者に関する調	143
( 1 ) 投票立会人	143
( 2 ) 外部立会人	143
( 3 ) 開票立会人	143
( 4 ) 選挙管理委員会委員及び職員	143
ア 市選挙管理委員会	143
イ 緑区選挙管理委員会	144
ウ 中央区選挙管理委員会	145
エ 南区選挙管理委員会	146
( 5 ) 投票管理者及び投票事務従事者	147
( 6 ) 期日前投票管理者及び期日前投票事務従事者	147
( 7 ) 開票管理者及び開票事務従事者	148
7 選挙公営	149
( 1 ) ポスター掲示場設置に関する調	149
ア 登録者数及び面積別設置数	149
イ 掲示板仕様	149
ウ 設置場所内訳	149
エ 投票区別設置数	149
( 2 ) 個人演説会等に関する調	150
ア 会場の数	150
イ 会場使用度数	150
( 3 ) 選挙公報に関する調	151
ア 世帯数及び受領部数	151
イ 新聞折込	151
ウ 新聞定期未購読世帯補完措置	151
8 選挙運動費用、供託金等に関する調	152
( 1 ) 選挙運動費用の支出制限額及び供託金	152
( 2 ) 神奈川県選出議員選挙法定得票数	152
( 3 ) 神奈川県選出議員選挙供託物没収点	152
( 4 ) 比例代表選出議員選挙供託物返還状況	152
9 啓発事業実施状況に関する調	153
10 投票日当日の気象概況	153
参考	153
啓発記録写真	154
選挙公報	157
選挙のお知らせ	171



## 相模原市選挙啓発キャラクター「アップくん」

### プロフィール

生まれ	平成12年12月28日（納品日）
デビュー	平成13年1月18日（市長選挙啓発キャラバン初日）
誕生のきっかけと ネーミングの由来	平成13年1月に実施された市長選挙の投票率を「アップ」するために生まれてきた。
チャームポイント	頭部についている「鍵」。前世は「投票箱」だった名残で、ふたが開かないようにする鍵が残っている。
お友達	財団法人明るい選挙推進協会所属の「めいすいくん」と仲良し。
秘密	実は双子で、市内の2箇所と同時に現れることがある。

# 第 1 編

神奈川県知事選挙  
神奈川県議会議員選挙  
相模原市長選挙  
相模原市議会議員選挙

# 1 事務日程

期日前(後)	月日	曜	処理事項 =国 =県 =市 =委員会 * =その他		備考
			相模原市選挙管理委員会	各区選挙管理委員会	
192	9月25日	火	第19回統一地方選挙における違反ポスター警告事務に係る警察本部との打合せ会 14:00～ 県庁本庁舎3階大会議場		第19回統一地方選挙における違反ポスター警告事務に係る警察本部との打合せ会 14:00～ 県庁本庁舎3階大会議場
184	10月3日	水	第19回統一地方選挙における違反ポスター警告事務等に係る市区町村選挙管理委員会選挙係長会議 10:00～ 県庁本庁舎3階大会議場	第19回統一地方選挙における違反ポスター警告事務等に係る市区町村選挙管理委員会選挙係長会議 10:00～ 県庁本庁舎3階大会議場	第19回統一地方選挙における違反ポスター警告事務等に係る市区町村選挙管理委員会選挙係長会議 10:00～ 県庁本庁舎3階大会議場
172	10月15日	月	候補者等及び後援団体の政治活動用ポスター掲示期間制限に伴う一定期間通知発送(市議・市長)		候補者等及び後援団体の政治活動用ポスター掲示期間制限に伴う一定期間通知発送(県議・知事)
166	10月21日	日	* 候補者等及び後援団体の政治活動用ポスター掲示禁止期間始期(市長)(選挙期日まで)		
165	10月22日	月			候補者等及び後援団体の政治活動用ポスター掲示禁止期間始期(知事)(選挙期日まで)
158	10月29日	月	* 候補者等及び後援団体の政治活動用ポスター掲示禁止期間始期(市議)(選挙期日まで)	* 候補者等及び後援団体の政治活動用ポスター掲示禁止期間始期(市議)(選挙期日まで)	候補者等及び後援団体の政治活動用ポスター掲示禁止期間始期(県議)(選挙期日まで)
137	11月20日	火		委員会 【議案(定例)】 ・在外選挙人名簿から抹消することについて(中央区・南区) ・在外選挙人名簿に登録する者を定めることについて(緑区・南区) ・在外選挙人名簿への登録の移転をする者を定めることについて ・選挙人名簿への登録を行う日を定めることについて 【協議事項】 ・第19回統一地方選挙の実施概要について ・橋本こどもセンター移転に伴う第4投票区投票所の取扱いについて(緑区)	
136	11月21日	水	委員会 【協議事項】 ・第19回統一地方選挙の実施概要について		
124	12月3日	月		委員会 【議案(定例)】 ・選挙人名簿から抹消することについて ・選挙人名簿に登録する者を定めることについて ・在外選挙人名簿から抹消することについて(南区) ・在外選挙人名簿の登録移転申請を不受理とすることについて(緑区) ・指定投票区等を変更することについて(緑区) ・指定在外選挙投票区の変更について(緑区)	

期日前(後)	月日	曜	処理事項 =国 =県 =市 =委員会 * =その他		備考
			相模原市選挙管理委員会	各区選挙管理委員会	
124	12月3日	月		【協議事項】 ・神奈川県議会議員選挙並びに相模原市議会議員選挙の選挙長及び同職務代理者の推薦について ・ポスター掲示場減数協議書の提出について (知事・市議・市長)(緑区のみ)	
123	12月4日	火	委員会 【議案(定例)】 ・地方自治法及び市町村の合併の特例に関する法律に基づく50分の1の数について ・地方自治法及び地方教育行政の組織及び運営に関する法律に基づく選挙権を有する者の総数の40万を超える数に6分の1(80万を超える部分については8分の1)を乗じて得た数と40万に3分の1を乗じて得た数とを合算して得た数について ・地方自治法に基づく3分の1の数について ・市町村の合併の特例に関する法律に基づく6分の1の数について ・個人演説会の施設の指定について ・個人演説会の施設の変更について 【議案(選挙時)】 ・投票用紙の様式を定めることについて(市議・市長) ・標旗の材質及び地色並びに選挙運動員用腕章及び乗車・乗船用腕章の材質、地色及び文字の色を定めることについて(市議・市長) ・自動車・船舶用表示板及び拡声機用表示板の材質及び地色を定めることについて(市議・市長) ・選挙運動用ビラ証紙の地模様及びその色を定めることについて(市議・市長) ・政治活動用ポスター証紙の文字、市章、地色及び地模様の色を定めることについて(市議・市長) ・政治活動用自動車表示板の材質及び地色を定めることについて(市議・市長) ・政談演説会告知用立札、看板類表示板の材質、地色及び文字の色を定めることについて(市議・市長) ・選挙運動従事者及び労務者に対する実費弁償の最高額並びに報酬の最高額を定めることについて(市議・市長)		
113	12月14日	金			「地方公共団体の議会の議員及び長の任期満了による選挙等の期日等の臨時特例に関する法律」(平成30年12月14日法律第101号)同施行令(平成30年12月14日政令第336号)
90	1月7日	月	*後援団体等の寄附禁止強化期間始期(選挙期日まで) (市議・市長)		後援団体等の寄附禁止強化期間始期(選挙期日まで)(県議・知事)
82	1月15日	火	県選管・横浜市・川崎市・相模原市4者打合せ会 14:00～ 県庁本庁舎3階大会議場		県選管・横浜市・川崎市・相模原市4者打合せ会 14:00～ 県庁本庁舎3階大会議場
81	1月16日	水	委員会 【議案(選挙時)】 ・ポスター掲示場の掲示区画の数を定めることについて(市議・市長) ・ポスター掲示場の総数を減ずることについての承認について(市議・市長)		

期日前(後)	月日	曜	処理事項 =国 =県 =市 =委員会 * =その他		備考
			相模原市選挙管理委員会	各区選挙管理委員会	
81	1月16日	水	<ul style="list-style-type: none"> <li>・選挙長及び同職務代理者を選任することについて(市議・市長)</li> <li>・開票の事務と選挙会の事務を合同することについて(市議)</li> <li>・選挙会の日時及び場所を定めることについて(市議・市長)</li> <li>・選挙公報の掲載申請日を定めることについて(市議・市長)</li> <li>・選挙公報の掲載順序を定めるくじを行う日時及び場所を定めることについて(市議・市長)</li> <li>・選挙公報の体裁等について(市議・市長)</li> <li>・選挙公報の配布方法等について(市議・市長)</li> <li>・選挙公報の余白に啓発等の事項を掲載することについて(市議・市長)</li> </ul> <p>【議題】</p> <ul style="list-style-type: none"> <li>・立候補届出受付順序を定めるくじの方法について(市議・市長)</li> </ul> <p>選挙長案件</p> <ul style="list-style-type: none"> <li>・選挙長の執務場所を定めることについて(市長)</li> <li>・選挙立会人のくじを行う日時及び場所を定めることについて(市長)</li> </ul>		
80	1月17日	木	<p>市区町村選管選挙係長会議 14:00～ 県庁本庁舎3階大会議場</p>	<p>委員会</p> <p>【議案(定例)】</p> <ul style="list-style-type: none"> <li>・在外選挙人名簿から抹消することについて(南区)</li> <li>・在外選挙人名簿に登録する者を定めることについて</li> <li>・在外選挙人名簿への登録の移転をする者を定めることについて(緑区・南区)</li> </ul> <p>【議案(選挙時)】</p> <ul style="list-style-type: none"> <li>・選挙公報を新聞折込みにより配布することについて(県議・知事)</li> <li>・ポスター掲示場の様式を定めることについて(県議・知事)</li> <li>・ポスター掲示場の掲示区画の数を定めることについて(県議・知事)</li> <li>・ポスター掲示場の様式を定めることについて(市議・市長)</li> <li>・ポスター掲示場の表示・注意欄の下に接する区画を選挙啓発のために使用することについて(県議)</li> <li>・ポスター掲示場の表示・注意欄の下に接する区画を選挙啓発のために使用することについて(知事)</li> <li>・ポスター掲示場の表示・注意欄の下に接する区画を選挙啓発のために使用することについて(市議・市長)</li> <li>・ポスター掲示場の総数を減らすことについて(知事・市議・市長)(緑区)</li> <li>・ポスター掲示場を設置する場所を定めることについて</li> <li>・開票の日時及び場所を定めることについて(知事・市長)</li> </ul> <p>選挙長案件</p> <ul style="list-style-type: none"> <li>・選挙長の執務場所を定めることについて(県議・市議)</li> <li>・選挙立会人のくじを行う日時及び場所を定めることについて(県議・市議)</li> </ul> <p>市区町村選管選挙係長会議 14:00～ 県庁本庁舎3階大会議場</p>	<p>市区町村選管選挙係長会議 14:00～ 県庁本庁舎3階大会議場</p>
74	1月23日	水	<p>市区選挙管理委員研修会 15:00～ 職員会館1階検診室1</p>	<p>市区選挙管理委員研修会 15:00～ 職員会館1階検診室1</p>	
72	1月25日	金	<p>選挙事務に係る事前研修会(総括主任・庶務係) 13:30～ 産業会館3階大研修室</p>	<p>選挙事務に係る事前研修会(総括主任・庶務係) 13:30～ 産業会館3階大研修室</p>	

期日前(後)	月日	曜	処理事項 =国 =県 =市 =委員会 * =その他		備考
			相模原市選挙管理委員会	各区選挙管理委員会	
68	1月29日	火	選挙投票速報システム操作説明会 14:00～ 県庁本庁舎3階大会議場	選挙投票速報システム操作説明会 14:00～ 県庁本庁舎3階大会議場	選挙投票速報システム 操作説明会 14:00～ 県庁本庁舎 3階大会議場
67	1月30日	水	選挙事務に係る事前研修会(投票事務) 9:30～ 南区合同庁舎3階講堂 13:30～ 緑区合同庁舎4階集団指導室	選挙事務に係る事前研修会(投票事務) 9:30～ 南区合同庁舎3階講堂 13:30～ 緑区合同庁舎4階集団指導室	
66	1月31日	木	選挙事務に係る事前研修会(投票事務) 9:30～ 13:30～ 市民会館3階第1大会議室 県警本部・県選管・横浜市・川崎市・相模原市 5者打合せ会 14:00～ 県庁本庁舎3階大会議場	選挙事務に係る事前研修会(投票事務) 9:30～ 13:30～ 市民会館3階第1大会議室	県警本部・県選管・横 浜市・川崎市・相模原 市五者打合せ会 14:00～ 県庁本庁舎 3階大会議場
62	2月4日	月	政党等事前説明会(確認団体)(市議・市長) 14:00～ 産業会館3階 大研修室A		
61	2月5日	火	立候補予定者事前説明会(市議・市長) 14:00～ 産業会館1階 多目的ホール	立候補予定者事前説明会(市議・市長) 14:00～ 産業会館1階 多目的ホール	
60	2月6日	水	*直接請求署名収集禁止期間始期 (選挙期日まで) 選挙事務に係る事前研修会(投票事務) 9:30～ 13:30～ 総合学習センター2階 セミナールーム	選挙事務に係る事前研修会(投票事務) 9:30～ 13:30～ 総合学習センター2階 セミナールーム	
59	2月7日	木	市区町村選挙管理委員会委員長・書記長会議 14:00～ 県庁本庁舎3階大会議場	市区町村選挙管理委員会委員長・書記長会議 14:00～ 県庁本庁舎3階大会議場	市区町村選挙管理委 員会委員長・書記長 会議 14:00～ 県庁本庁舎 3階大会議場
58	2月8日	金	選挙事務に係る事前研修会(審査係) 9:30～ 産業会館3階大研修室 14:30～ 市民会館3階第1大会議室	選挙事務に係る事前研修会(審査係) 9:30～ 産業会館3階大研修室 14:30～ 市民会館3階第1大会議室	
54	2月12日	火	第1次物品受領(期日前・不在者投票関係、県議 立候補関係)(県 市・区)	第1次物品受領(期日前・不在者投票関係、県議 立候補関係)(県 市・区)	*市議・市長投票用紙 納品(期日前分)
52	2月14日	木	選挙長等事務説明会 10:00～ 県庁本庁舎3階大会議場	選挙長等事務説明会 10:00～ 県庁本庁舎3階大会議場	選挙長等事務説明会 10:00～ 県庁本庁舎 3階大会議場
48	2月18日	月	立候補予定者事前説明会(県議) 14:00～ 市役所第2別館3階第3委員会室	立候補予定者事前説明会(県議) 14:00～ 市役所第2別館3階第3委員会室 投票速報通信テスト	投票速報通信テス ト
47	2月19日	火	*立候補予定者事前審査開始(市長)	委員会 【議案(定例)】 ・在外選挙人名簿から抹消することについて (緑区・南区) ・在外選挙人名簿に登録する者を定めること について(中央区・南区) ・在外選挙人名簿への登録の移転をする者を定め ることについて(緑区・南区) 【議案(選挙時)】 ・期日前投票所の設置並びに期日前投票所の投票 時間の繰上及び繰下について ・不在者投票を行う場所を定めることについて ・期日前投票所の投票管理者及び同職務代理者を 選任することについて(中央区・南区) ・期日前投票所の投票立会人を選任することに ついて(中央区・南区) ・選挙人名簿登録の移替えの延期を定めること について(3月5日から選挙の日まで) ・ポスタ 掲示場を設置する場所の変更について (中央区) ・候補者の氏名等の掲示の順序を定めるくじの日時 及び場所を定めることについて(緑区) *立候補予定者事前審査開始(県議・市議)	政党説明会 10:00～ 県庁本庁舎 3階大会議場 立候補予定者事前 説明会(知事) 13:30～ 県庁本庁舎 3階大会議場

期日前(後)	月日	曜	処理事項 =国 =県 =市 =委員会 * =その他		備考	
			相模原市選挙管理委員会	各区選挙管理委員会		
46	2月20日	水	委員会 【議題】 ・第19回統一地方選挙に係る臨時啓発事業について 指定施設不在者投票事務説明会 14:30～ 横浜市教育会館ホール	指定施設不在者投票事務説明会 14:30～ 横浜市教育会館ホール	指定施設不在者投票事務説明会 14:30～ 横浜市教育会館ホール	
44	2月22日	金	記者説明会 14:00～ 記者クラブ	記者説明会 14:00～ 記者クラブ *ポスター掲示場設置開始		
38	2月28日	木		投票速報リハーサル(第1回)	投票速報リハーサル(第1回)	
37	3月1日	金	定時登録基準日・登録日			
			*選挙人名簿登録者数及び在外選挙人名簿登録者数の報告(区 市 県)	委員会 【議案(定例)】 ・選挙人名簿から抹消することについて ・選挙人名簿に登録する者を定めることについて ・在外選挙人名簿から抹消することについて(南区) ・在外選挙人名簿の登録移転申請を不受理とすることについて(緑区) 【議案(選挙時)】 ・ポスター掲示場を設置する場所を変更することについて(緑区) ・投票所を定めることについて ・候補者の氏名等の掲示の順序を定めるくじの日時及び場所を定めることについて ・不在者投票用紙等の告示日前郵送開始日を定めることについて ・投票管理者及び同職務代理人を選任することについて ・開票管理者及び同職務代理人を選任することについて(知事・市長) ・期日前投票所の投票管理者及び同職務代理人を選任することについて(緑区) ・期日前投票所の投票立会人を選任することについて(緑区) ・投票立会人を選任することについて ・開票立会人のくじを行う日時及び場所を定めることについて(知事・市長) *選挙人名簿登録者数及び在外選挙人名簿登録者数の報告(区 市 県)		
34	3月4日	月	委員会 【議案(定例)】 ・地方自治法及び市町村の合併の特例に関する法律に基づく50分の1の数について ・地方自治法及び地方教育行政の組織及び運営に関する法律に基づく選挙権を有する者の総数の40万を超える数に6分の1(80万を超える部分については8分の1)を乗じて得た数と40万に3分の1を乗じて得た数とを合算して得た数について ・地方自治法に基づく3分の1の数について ・市町村の合併の特例に関する法律に基づく6分の1の数について			
32	3月6日	水	第2次物品受領(票せん類)(県 市)	第2次物品受領(候補者物品・票せん類)(県 区)		
27	3月11日	月	期日前投票事務説明会 14:00～ あじさい会館ホール	期日前投票事務説明会 14:00～ あじさい会館ホール		
26	3月12日	火	期日前投票システム等操作研修(1日目) 10:00～ 13:00～ 15:10～ 産業会館3階大研修室A	期日前投票システム等操作研修(1日目) 10:00～ 13:00～ 15:10～ 産業会館3階大研修室A		
25	3月13日	水	期日前投票システム等操作研修(2日目) 10:00～ 13:00～ 15:10～ 産業会館3階大研修室A	期日前投票システム等操作研修(2日目) 10:00～ 13:00～ 15:10～ 産業会館3階大研修室A		

期日前(後)	月日	曜	処理事項 =国 =県 =市 =委員会 * =その他		備考
			相模原市選挙管理委員会	各区選挙管理委員会	
24	3月14日	木	期日前投票システム等操作研修(3日目) 10:00~13:00~産業会館3階大研修室A 開票等事務説明会 14:00~県庁本庁舎3階大会議場	期日前投票システム等操作研修(3日目) 10:00~13:00~産業会館3階大研修室A 開票等事務説明会 14:00~県庁本庁舎3階大会議場	開票等事務説明会 14:00~県庁本庁舎 3階大会議場
23	3月15日	金	当日投票事務説明会 14:00~市民会館ホール	当日投票事務説明会 14:00~市民会館ホール	
20	3月18日	月	当日投票システム等操作研修(1日目) 9:30~13:00~15:15~市民会館2階第2大会議室 総括主任打合せ 16:00~市役所第2別館3階第3委員会室	当日投票システム等操作研修(1日目) 9:30~13:00~15:15~市民会館2階第2大会議室 総括主任打合せ 16:00~市役所第2別館3階第3委員会室	
19	3月19日	火	当日投票システム等操作研修(2日目) 9:30~13:00~15:15~市民会館2階第2大会議室 市内4警察署との合同会議 13:30~市役所第2別館3階第3委員会室 開票速報係打合せ 14:00~市役所第2別館3階議会傍聴ロビー	当日投票システム等操作研修(2日目) 9:30~13:00~15:15~市民会館2階第2大会議室 市内4警察署との合同会議 13:30~市役所第2別館3階第3委員会室	
18	3月20日	水	(知事)選挙時登録基準日・登録日		
			当日投票システム等操作研修(3日目) 9:30~13:00~市民会館2階第2大会議室 委員会 <b>【議案(選挙時)】</b> ・地方自治法及び市町村の合併の特例に関する法律に基づく50分の1の数について ・地方自治法及び地方教育行政の組織及び運営に関する法律に基づく選挙権を有する者の総数の40万を超える数に6分の1(80万を超える部分については8分の1)を乗じて得た数と40万に3分の1を乗じて得た数とを合算して得た数について ・地方自治法に基づく3分の1の数について ・市町村の合併の特例に関する法律に基づく6分の1の数について *選挙人名簿登録者数の報告(区市県)	当日投票システム等操作研修(3日目) 9:30~13:00~市民会館2階第2大会議室 委員会 <b>【議案(選挙時)】</b> ・選挙人名簿から抹消することについて ・選挙人名簿に登録する者を定めることについて ・在外選挙人名簿から抹消することについて(南区) ・在外選挙人名簿に登録する者を定めることについて(南区) ・期日前投票所の設置場所を変更することについて(緑区) ・不在者投票を行う場所を変更することについて(緑区) ・期日前投票所の投票管理者及び同職務代理者の選任替えについて(緑区・南区) ・投票立会人を選任することについて(中央区) ・期日前投票所の投票立会人の選任替えについて(緑区・中央区) *選挙人名簿登録者数の報告(区市県)	
17	3月21日	木	(知事)選挙期日の告示日		立候補届出の受理、締切 政治団体確認申請の受理開始 諸届等の受理開始
			*立候補届出状況速報受信(県市・区) *選挙のお知らせ発行	委員会 <b>【議案(選挙時)】</b> ・投票記載所の氏名等の掲示の順序を定めるくじの施行について(知事) ・期日前投票所の投票立会人の選任替えについて(南区) *選挙人名簿の閲覧、選挙人名簿の異議の申出受理及び期限(知事) *選挙人名簿抄本及び在外選挙人名簿抄本の閲覧停止(4月12日まで) *公営施設使用の個人演説会開催申出の受付開始(知事)	
16	3月22日	金	開票会場係打合せ 14:00~市役所第2別館3階議会傍聴ロビー	開票会場係打合せ 14:00~市役所第2別館3階議会傍聴ロビー *期日前・不在者投票開始(知事)	
15	3月23日	土	(市長)選挙時登録基準日・登録日		
			委員会 <b>【議案(選挙時)】</b> ・地方自治法及び市町村の合併の特例に関する法律に基づく50分の1の数について	委員会 <b>【議案(選挙時)】</b> ・選挙人名簿から抹消することについて ・選挙人名簿に登録する者を定めることについて	

期日前(後)	月日	曜	処理事項 =国 =県 =市 =委員会 * =その他		備考
			相模原市選挙管理委員会	各区選挙管理委員会	
15	3月23日	土	<ul style="list-style-type: none"> <li>地方自治法及び地方教育行政の組織及び運営に関する法律に基づく選挙権を有する者の総数の40万を超える数に6分の1(80万を超える部分については8分の1)を乗じて得た数と40万に3分の1を乗じて得た数とを合算して得た数について</li> <li>地方自治法に基づく3分の1の数について</li> <li>市町村の合併の特例に関する法律に基づく6分の1の数について</li> <li>選挙運動費用の支出制限額を定めることについて(市長)</li> </ul>	<ul style="list-style-type: none"> <li>在外選挙人名簿から抹消することについて(南区)</li> <li>期日前投票所の投票管理者及び同職務代理者の選任替えについて(緑区)</li> <li>* 公営施設使用の個人演説会開始(知事)</li> </ul>	
14	3月24日	日	(市長)選挙期日の告示日		
			立候補届出、諸届の受理 8:30～ 市役所第2別館3階第3委員会室 政治団体確認申請の受理開始(市長) 委員会 <b>【議案(選挙時)】</b> <ul style="list-style-type: none"> <li>選挙公報の掲載順序を定めるくじの施行について(市長)</li> </ul> * 選挙立会人届出受理開始(市長)  街頭啓発 10:00～相模原ギオンスタジアム	立候補届出、諸届の受理 8:30～ 市役所第2別館3階第3委員会室 委員会 <b>【議案(選挙時)】</b> <ul style="list-style-type: none"> <li>投票記載所の氏名等の掲示の順序を定めるくじの施行について(市長)</li> </ul> * 選挙人名簿の閲覧、選挙人名簿の異議の申出受理及び期限(市長) * 公営施設使用の個人演説会開催申出の受付開始(市長) 街頭啓発(南区) 10:00～相模原ギオンスタジアム	
13	3月25日	月	投票速報班説明会 14:00～ 市役所会議室棟1階第2会議室 庶務係説明会 14:00～ 市役所第2別館3階第3委員会室 * 投票所入場整理券郵便局持込日	投票速報班説明会 14:00～ 市役所会議室棟1階第2会議室 庶務係説明会 14:00～ 市役所第2別館3階第3委員会室 * 投票所入場整理券郵便局持込日 * 期日前・不在者投票開始(市長)	
12	3月26日	火	開票事務説明会(点検、計数・集約、計数、集約、分類) 10:00～ あじさい会館ホール	開票事務説明会(点検、計数・集約、計数、集約、分類) 10:00～ あじさい会館ホール * 公営施設使用の個人演説会開始(市長)	
11	3月27日	水	審査第1・第2係説明会 中央区10:00～ 緑区13:30～ 南区15:30～ 市役所第2別館3階第3委員会室	審査第1・第2係説明会 中央区10:00～ 緑区13:30～ 南区15:30～ 市役所第2別館3階第3委員会室	
10	3月28日	木	(県議・市議)選挙時登録基準日・登録日		* 市議・市長投票用紙納品(当日分)
			委員会 <b>【議案(選挙時)】</b> <ul style="list-style-type: none"> <li>地方自治法及び市町村の合併の特例に関する法律に基づく50分の1の数について</li> <li>地方自治法及び地方教育行政の組織及び運営に関する法律に基づく選挙権を有する者の総数の40万を超える数に6分の1(80万を超える部分については8分の1)を乗じて得た数と40万に3分の1を乗じて得た数とを合算して得た数について</li> <li>地方自治法に基づく3分の1の数について</li> <li>市町村の合併の特例に関する法律に基づく6分の1の数について</li> <li>選挙運動費用の支出制限額を定めることについて(市議)</li> </ul> * 選挙人名簿登録者数の報告(区 市 県) * 選挙運動費用の支出制限額の報告(県議)(区 市 県)	委員会 <b>【議案(選挙時)】</b> <ul style="list-style-type: none"> <li>選挙人名簿から抹消することについて</li> <li>選挙人名簿に登録する者を定めることについて</li> <li>在外選挙人名簿に登録する者を定めることについて(南区)</li> <li>期日前投票所の投票管理者及び同職務代理者の選任替えについて(南区)</li> </ul> * 選挙人名簿登録者数の報告(区 市 県) * 選挙運動費用の支出制限額の報告(県議)(区 市 県)	
9	3月29日	金	(県議・市議)選挙期日の告示日		
			委員会 <b>【議案(選挙時)】</b> <ul style="list-style-type: none"> <li>選挙公報の掲載順序を定めるくじの施行について(市議)</li> </ul> * 政治団体確認申請の受理開始(市議) 8:30～17:00 市役所第2別館3階第3委員会室 * 立候補届出状況電話速報受信(市議)(区 市)	* 立候補届出・諸届の受理 8:30～17:00 (緑区)市立勤労者総合福祉センター 多目的室(県議・市議) (中央区)市立産業会館 多目的ホール(市議) 市立産業会館 2階展示室(県議) (南区)市立大野南公民館 大会議室2(市議) 市立大野南公民館 コミュニティ室(県議)	

期日前(後)	月日	曜	処理事項 = 国 = 県 = 市 = 委員会 * = その他		備考
			相模原市選挙管理委員会	各区選挙管理委員会	
9	3月29日	金	* 立候補届出状況電話速報受信(県議)(区 市 県) * 候補者の氏名等を投票管理者及び同職務代理人へ通知(県議・市議)(選挙長 市区 各管理者) * 期日前投票及び不在者投票並びに投票の記載場所における氏名等の掲示の掲載順序を定めるくじの結果受領(県議・市議)(区 市)	委員会 【議案(選挙時)】 ・ 投票立会人の選任替えについて(緑区) ・ 投票記載所の氏名等の掲示の順序を定めるくじの施行について(県議・市議) * 期日前投票の投票管理者及び同職務代理人の住所及び氏名並びに職務を行う日の告示、開票管理者への報告(県議・市議) * 投票所を設ける場所の投票管理者・選挙長・開票管理者への報告 * 投票管理者及び同職務代理人の氏名等の告示、選挙長、開票管理者への報告 * 立候補届出状況電話速報(市議)(区 市) * 立候補届出状況電話速報(県議)(区 市 県) * 期日前投票及び不在者投票並びに投票の記載場所における氏名等の掲示の掲載順序を定めるくじの結果の送信(県議・市議)(区 市) * 選挙立会人届出申請受理開始(県議・市議) * 公営施設使用の個人演説会開催申出の受付開始(県議・市議) * 選挙事務所設置異動届受理開始(県議・市議) * 選挙人名簿の閲覧、選挙人名簿の異議の申出受理及び期限(県議・市議)	
8	3月30日	土		* 期日前投票開始(市議・県議)	
7	3月31日	日	* 選挙公報受領(県)	* 公営施設使用の個人演説会開始(県議・市議) 期日前投票の中間状況及び最終結果報告(第1回)(区 市)	
6	4月1日	月	期日前投票の中間状況及び最終結果報告(第1回)(市 県) * 選挙公報受領(市)		期日前投票の中間状況及び最終結果受信(第1回)
5	4月2日	火	総括主任打合せ 14:00 ~ 市役所第2別館3階第3委員会室	総括主任打合せ 14:00 ~ 市役所第2別館3階第3委員会室 期日前投票の中間状況及び最終結果報告(第2回)(区 市) 投開票速報リハーサル(第2回)	当日用投票用紙配送(知事・県議)(県 区) 投開票速報リハーサル(第2回)
4	4月3日	水	期日前投票の中間状況及び最終結果報告(第2回)(市 県)	* 郵便等による不在者投票用紙等交付請求期限	期日前投票の中間状況及び最終結果受信(第2回)
3	4月4日	木	得票計算係説明会 14:00 ~ 市役所第2別館3階第3委員会室 * 補充立候補届出期限(市長)	得票計算係説明会 14:00 ~ 市役所第2別館3階第3委員会室 委員会 【議案(選挙時)】 ・ 開票立会人を選任することについて(知事・市長) ・ 投票管理者の選任替えについて(南区) 選挙長案件 ・ 選挙立会人を選任することについて(県議・市議) * 補充立候補届出期限(県議・市議)	補充立候補届出期限(知事) 選挙立会人届出期限(知事) 選挙立会人を定めるくじの施行(知事)
2	4月5日	金		開票立会人・選挙立会人説明会 19:00 ~ 緑区合同庁舎2-1会議室(緑区) 18:00 ~ 市役所第2別館3階第3委員会室(中央区) 18:00 ~ 南区合同庁舎会議室2(南区) * まちづくりセンターへ投票用紙送致 * 投票所物品等を投票管理者へ交付 期日前投票の中間状況及び最終結果報告(第3回)(区 市) 投開票速報通信テスト	投開票速報通信テスト
1	4月6日	土	期日前投票の中間状況及び最終結果報告(第3回)(市 県)	委員会 【議案(選挙時)】 ・ 選挙人名簿から抹消することについて ・ 在外選挙人名簿に登録する者を定めることについて(緑区) ・ 在外選挙人名簿の登録移転申請を不受理とすることについて(緑区)	期日前投票の中間状況及び最終結果受信(第3回)

期日前(後)	月日	曜	処理事項 = 国 = 県 = 市 = 委員会 * = その他		備考
			相模原市選挙管理委員会	各区選挙管理委員会	
1	4月6日	土		・投票管理者の選任替えについて(南区) 期日前投票の中間状況及び最終結果報告(最終) (区市) *期日前・不在者投票最終日 *公営施設使用の個人演説会最終日	
0	4月7日	日	投票日(選挙期日)・開票日		期日前投票の中間状況及び最終結果受信(最終) 投・開票速報受信、発表(県議・知事) (区 県)
(1)	4月8日	月	*開票結果報告書等の受領(市長)(区市) *当選人決定報告書等の受領(市議)(区市) *開票結果報告書等の受領、点検、送致(知事)(区市県) *当選人決定報告書等の受領、点検、送致(県議)(区市県) *当選人決定告示(市議)	* 県速報システム投・開票速報送信(区 県) * 投・開票速報送信(区 市) * 選挙会(県議(緑区・南区)・市議) * 投票用紙及び選挙人名簿の抄本等を投票管理者へ送付	当選人決定報告書等の受領、点検(県議)(市 県) 開票結果報告書等の受領、点検(知事)(市 県)
(2)	4月9日	火	委員会 【報告事項】 ・第19回統一地方選挙の結果について 選挙会(市長) * 当選告知、当選人決定告示(市長) 当選証書付与式(市長) 14:00～ 市役所第2別館3階第3委員会室		選挙会(知事) 当選告知、当選人決定告示(知事) 当選証書付与式(知事)
(3)	4月10日	水	当選証書付与式(市議) 10:00～ 市役所第2別館3階第3委員会室 当選証書付与式(県議) 14:00～ 市役所第2別館3階第3委員会室 * 当選に関する報告(市議)(市 知事・県選管・市長) * 当選に関する報告(市長)(市 知事・県選管)	当選証書付与式(市議) 10:00～ 市役所第2別館3階第3委員会室 当選証書付与式(県議) 14:00～ 市役所第2別館3階第3委員会室	当選人決定告示(県議)
(9)	4月16日	火		委員会 【報告事項】 ・第19回統一地方選挙の結果について	
(11)	4月18日	木	* 当選無効の異議申出書の受理(中央区市議)		
(15)	4月22日	月	* 第1回選挙運動費用収支報告書提出期限(市長) * 選挙の効力に関する異議の申出期限(市議・市長) * 当選の効力に関する異議の申出期限(市議)	* 第1回選挙運動費用収支報告書提出期限(県議・市議)	第1回選挙運動費用収支報告書提出期限(知事) 選挙の効力に関する異議の申出期限(県議・知事)
(16)	4月23日	火	* 当選の効力に関する異議の申出期限(市長) * 供託物還付通知・返還(市議)		当選の効力に関する異議の申出期限(知事)
(17)	4月24日	水	* 供託物還付通知・返還(市長)		供託物返還、没収の手續開始(知事) 当選の効力に関する異議の申出期限(県議)
(18)	4月25日	木	委員会 【議題】 ・相模原市議会議員選挙中央区選挙区に係る当選の効力に関する異議の申出について ・相模原市議会議員選挙中央区選挙区に係る当選の効力に関する異議の申出に係る審理について * 供託物還付通知・返還(県議中央区選挙区)		供託物返還、没収の手續開始(県議)
(32)	5月9日	木	委員会 【議題】 ・相模原市議会議員選挙中央区選挙区に係る当選の効力に関する異議の申出に係る審理について		
(36)	5月13日	月	委員会 【議題】 ・相模原市議会議員選挙中央区選挙区に係る当選の効力に関する異議の申出に係る審理について		

期日前 (後)	月日	曜	処理事項 =国 =県 =市 =委員会 *=その他		備 考
			相 模 原 市 選 挙 管 理 委 員 会	各 区 選 挙 管 理 委 員 会	
(38)	5月15日	水	異議の申出に係る決定書交付、決定の要旨の告示 (棄却)		
(53)	5月31日	金			県選挙管理委員会が 市選挙管理委員会の 決定を不服とする審 査申立書を受理
(71)	6月18日	火	委員会 【議題】 ・相模原市議会議員選挙中央区選挙区に係る当選の 効力に関する異議の申出の決定に対する審査の 申立てについて		
(73)	6月20日	木	委員会 【議題】 ・相模原市議会議員選挙中央区選挙区に係る当選の 効力に関する異議の申出の決定に対する審査の 申立てについて		
(81)	6月28日	金	県選挙管理委員会へ弁明書を提出		
(99)	7月16日	火			県選挙管理委員会が弁明 書に対する反論書を受理
(134)	8月21日	水	県選挙管理委員会による開披再点検 (全票点検) 9:30 ~ 職員会館2階体育室		県選挙管理委員会に よる開披再点検 (全票点検) 9:30 ~ 職員会館2階体育室
(154)	9月11日	水			県選挙管理委員会が 審査の申立てに 対する裁決書の交付 (棄却)
(163)	9月20日	金			県選挙管理委員会が 裁決の要旨を告示
(181)	10月8日	火			*県選挙管理委員会の 審査の申立ての棄却 の取消しを求めて 東京高等裁判所に提訴

## 2 候補者数及び選挙人名簿登録者数

### (1) 候補者数及び定数

区 分		候 補 者 数	定 数	競争率(倍率)
知 事		2	1	2.00
県 議	緑 区 選 挙 区	3	2	1.50
	中央区選挙区	3	3	無投票
	南区選挙区	5	3	1.67
市 長		4	1	4.00
市 議	緑 区 選 挙 区	16	11	1.45
	中央区選挙区	25	17	1.47
	南区選挙区	23	18	1.28

### (2) 年度別選挙人名簿登録者数(9月定時登録)

年度	区 分		男	女	計	前年比(%)
	緑 区	中央区				
平 成	23	緑 区	71,752	69,771	141,523	
		中央区	107,622	103,343	210,965	
		南区	110,701	110,967	221,668	
		市 計	290,075	284,081	574,156	100.53
	24	緑 区	71,890	69,944	141,834	
		中央区	107,761	103,957	211,718	
		南区	110,940	111,402	222,342	
		市 計	290,591	285,303	575,894	100.30
	25	緑 区	71,788	69,895	141,683	
		中央区	108,132	104,554	212,686	
		南区	111,169	112,109	223,278	
		市 計	291,089	286,558	577,647	100.30
	26	緑 区	71,509	69,822	141,331	
		中央区	109,160	105,765	214,925	
		南区	111,735	112,925	224,660	
		市 計	292,404	288,512	580,916	100.57
	27	緑 区	71,453	69,852	141,305	
		中央区	109,736	106,564	216,300	
		南区	111,684	113,362	225,046	
		市 計	292,873	289,778	582,651	100.30
	28	緑 区	73,261	71,376	144,637	
		中央区	113,154	110,143	223,297	
		南区	114,521	116,142	230,663	
		市 計	300,936	297,661	598,597	102.74
	29	緑 区	73,027	71,147	144,174	
		中央区	113,526	110,714	224,240	
		南区	114,629	116,439	231,068	
		市 計	301,182	298,300	599,482	100.15
30	緑 区	72,829	70,950	143,779		
	中央区	113,766	111,107	224,873		
	南区	114,990	116,976	231,966		
	市 計	301,585	299,033	600,618	100.19	

(3) 選挙別選挙人名簿登録者数(選挙時登録)

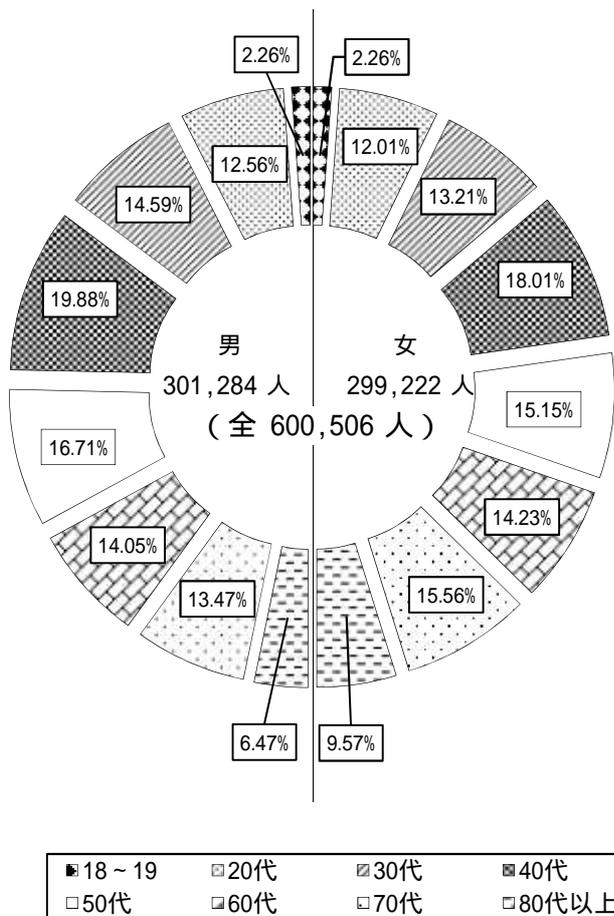
基準日	区分		男		女		計		前回比(%)	備考
	緑区	中央区	南区	市合計	緑区	中央区	南区	市合計		
平成	23.3.31	緑区	71,551	緑区	69,555	緑区	141,106	-	平成23年4月10日執行 神奈川県知事・県議会議員選挙 相模原市長・市議会議員選挙	
		中央区	107,644	中央区	103,123	中央区	210,767	-		
		南区	110,510	南区	110,628	南区	221,138	-		
		市合計	289,705	市合計	283,306	市合計	573,011	100.23		
	24.12.3	緑区	42,595	緑区	40,935	緑区	83,530	-	平成24年12月16日執行 衆議院議員総選挙	
		中央区	107,970	中央区	104,257	中央区	212,227	-		
		南区	71,692	南区	71,967	南区	143,659	-		
		14区計	222,257	14区計	217,159	14区計	439,416	-		
		緑区	29,351	緑区	29,112	緑区	58,463	-		
		南区	39,376	南区	39,564	南区	78,940	-		
		市合計	290,984	市合計	285,835	市合計	576,819	100.66		
	25.7.3	緑区	72,184	緑区	70,184	緑区	142,368	-	平成25年7月21日執行 参議院議員通常選挙	
		中央区	108,544	中央区	104,808	中央区	213,352	-		
		南区	111,711	南区	112,467	南区	224,178	-		
		市合計	292,439	市合計	287,459	市合計	579,898	100.53		
	26.12.1	緑区	42,567	緑区	41,124	緑区	83,691	-	平成26年12月14日執行 衆議院議員総選挙	
		中央区	109,460	中央区	106,087	中央区	215,547	-		
		南区	72,307	南区	73,314	南区	145,621	-		
		14区計	224,334	14区計	220,525	14区計	444,859	-		
		緑区	29,006	緑区	28,739	緑区	57,745	-		
		南区	39,480	南区	39,802	南区	79,282	-		
		市合計	292,820	市合計	289,066	市合計	581,886	100.34		
	27.4.2	緑区	71,494	緑区	69,748	緑区	141,242	-	平成27年4月12日執行 神奈川県知事・県議会議員選挙 相模原市長・市議会議員選挙	
		中央区	109,494	中央区	106,271	中央区	215,765	-		
		南区	111,546	南区	113,081	南区	224,627	-		
		市合計	292,534	市合計	289,100	市合計	581,634	99.96		
	28.6.21	緑区	73,292	緑区	71,397	緑区	144,689	-	平成28年7月10日執行 参議院議員通常選挙	
		中央区	113,125	中央区	110,022	中央区	223,147	-		
南区		114,631	南区	116,121	南区	230,752	-			
市合計		301,048	市合計	297,540	市合計	598,588	102.91			
29.10.9	緑区	44,111	緑区	42,530	緑区	86,641	-	平成29年10月22日執行 衆議院議員総選挙		
	中央区	113,579	中央区	110,719	中央区	224,298	-			
	南区	71,371	南区	72,789	南区	144,160	-			
	14区計	229,061	14区計	226,038	14区計	455,099	-			
	緑区	28,916	緑区	28,638	緑区	57,554	-			
	南区	43,261	南区	43,683	南区	86,944	-			
	市合計	301,238	市合計	298,359	市合計	599,597	100.17			
31.3.28	緑区	72,586	緑区	70,867	緑区	143,453	-	平成31年4月7日執行 神奈川県知事・県議会議員選挙 相模原市長・市議会議員選挙		
	中央区	113,682	中央区	111,286	中央区	224,968	-			
	南区	114,851	南区	116,953	南区	231,804	-			
	市合計	301,119	市合計	299,106	市合計	600,225	100.10			

(4) 年齢別選挙人名簿登録者数

平成31年3月20日 現在

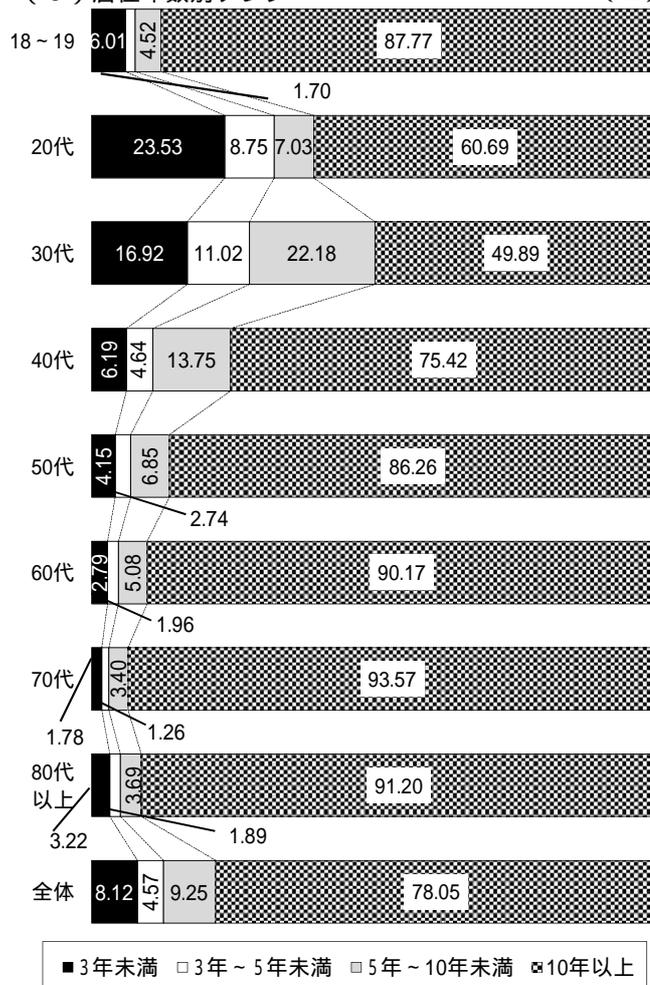
年齢	居住年数			3年未満			3年～5年未満			5年～10年未満			10年以上			合計		
	男	女	計	男	女	計	男	女	計	男	女	計	男	女	計	男	女	計
18～19歳	367	449	816	111	120	231	305	309	614	6,035	5,887	11,922	6,818	6,765	13,583			
20～24歳	3,669	3,648	7,317	936	921	1,857	678	690	1,368	13,713	12,898	26,611	18,996	18,157	37,153			
25～29歳	5,278	4,761	10,039	2,377	2,220	4,597	1,896	1,917	3,813	9,280	8,872	18,152	18,831	17,770	36,601			
30～34歳	4,516	3,868	8,384	2,589	2,397	4,986	4,058	4,016	8,074	9,356	8,287	17,643	20,519	18,568	39,087			
35～39歳	3,183	2,560	5,743	2,297	1,915	4,212	5,267	5,171	10,438	12,701	11,301	24,002	23,448	20,947	44,395			
40～44歳	2,311	1,672	3,983	1,592	1,316	2,908	4,864	4,228	9,092	19,076	17,696	36,772	27,843	24,912	52,755			
45～49歳	1,804	1,255	3,059	1,369	1,004	2,373	3,609	2,941	6,550	25,271	23,773	49,044	32,053	28,973	61,026			
50～54歳	1,358	1,014	2,372	952	585	1,537	2,233	1,654	3,887	23,499	21,728	45,227	28,042	24,981	53,023			
55～59歳	933	669	1,602	617	468	1,085	1,570	1,094	2,664	19,180	18,131	37,311	22,300	20,362	42,662			
60～64歳	731	498	1,229	531	322	853	1,162	899	2,061	17,134	16,847	33,981	19,558	18,566	38,124			
65～69歳	591	546	1,137	445	370	815	1,214	1,037	2,251	20,534	22,067	42,601	22,784	24,020	46,804			
70～74歳	430	396	826	295	311	606	929	857	1,786	19,748	23,093	42,841	21,402	24,657	46,059			
75～79歳	304	423	727	209	281	490	524	649	1,173	18,158	20,547	38,705	19,195	21,900	41,095			
80歳以上	455	1,094	1,549	245	664	909	527	1,250	1,777	18,268	25,636	43,904	19,495	28,644	48,139			
合計	25,930	22,853	48,783	14,565	12,894	27,459	28,836	26,712	55,548	231,953	236,763	468,716	301,284	299,222	600,506			

(5) 年齢別選挙人名簿登録者数グラフ



(6) 居住年数別グラフ

(%)



### 3 投票

(1) 開票区別投票に関する調

開票区	区分	性別	選挙の別	選挙当日の有権者数	投票者数	棄権者数	投票率(%)	棄権率(%)
緑区	[投票確定時刻] 市議 22:31 市長 22:31 県議 22:31 知事 22:31	男	市議	71,560	35,483	36,077	49.58	50.42
			市長		35,533	36,027	49.65	50.35
			県議	71,737	35,480	36,257	49.46	50.54
			知事		35,534	36,203	49.53	50.47
		女	市議	70,010	36,043	33,967	51.48	48.52
			市長		36,087	33,923	51.55	48.45
			県議	70,142	36,037	34,105	51.38	48.62
			知事		36,091	34,051	51.45	48.55
		計	市議	141,570	71,526	70,044	50.52	49.48
			市長		71,620	69,950	50.59	49.41
			県議	141,879	71,517	70,362	50.41	49.59
			知事		71,625	70,254	50.48	49.52
中央区	[投票確定時刻] 市議 22:27 市長 22:27 県議 知事 22:27	男	市議	112,004	52,492	59,512	46.87	53.13
			市長		52,550	59,454	46.92	53.08
			県議	112,383	無投票			
			知事		52,536	59,847	46.75	53.25
		女	市議	109,848	54,441	55,407	49.56	50.44
			市長		54,482	55,366	49.60	50.40
			県議	110,200	無投票			
			知事		54,488	55,712	49.44	50.56
		計	市議	221,852	106,933	114,919	48.20	51.80
			市長		107,032	114,820	48.24	51.76
			県議	222,583	無投票			
			知事		107,024	115,559	48.08	51.92
南区	[投票確定時刻] 市議 22:22 市長 22:22 県議 22:22 知事 22:22	男	市議	112,778	53,828	58,950	47.73	52.27
			市長		53,910	58,868	47.80	52.20
			県議	113,306	53,831	59,475	47.51	52.49
			知事		53,919	59,387	47.59	52.41
		女	市議	115,084	56,556	58,528	49.14	50.86
			市長		56,606	58,478	49.19	50.81
			県議	115,667	56,586	59,081	48.92	51.08
			知事		56,650	59,017	48.98	51.02
		計	市議	227,862	110,384	117,478	48.44	51.56
			市長		110,516	117,346	48.50	51.50
			県議	228,973	110,417	118,556	48.22	51.78
			知事		110,569	118,404	48.29	51.71
合計	[投票確定時刻] 市議 22:31 市長 22:31 県議 22:31 知事 22:31	男	市議	296,342	141,803	154,539	47.85	52.15
			市長		141,993	154,349	47.92	52.08
			県議	297,426	89,311	95,732	48.26	51.74
			知事		141,989	155,437	47.74	52.26
		女	市議	294,942	147,040	147,902	49.85	50.15
			市長		147,175	147,767	49.90	50.10
			県議	296,009	89,623	93,186	49.85	50.15
			知事		147,229	148,780	49.74	50.26
		計	市議	591,284	288,843	302,441	48.85	51.15
			市長		289,168	302,116	48.91	51.09
			県議	593,435	181,934	188,918	49.06	50.94
			知事		289,218	304,217	48.74	51.26

(県全体：選挙当日の有権者数 7,547,809人 知事投票率 40.28%)

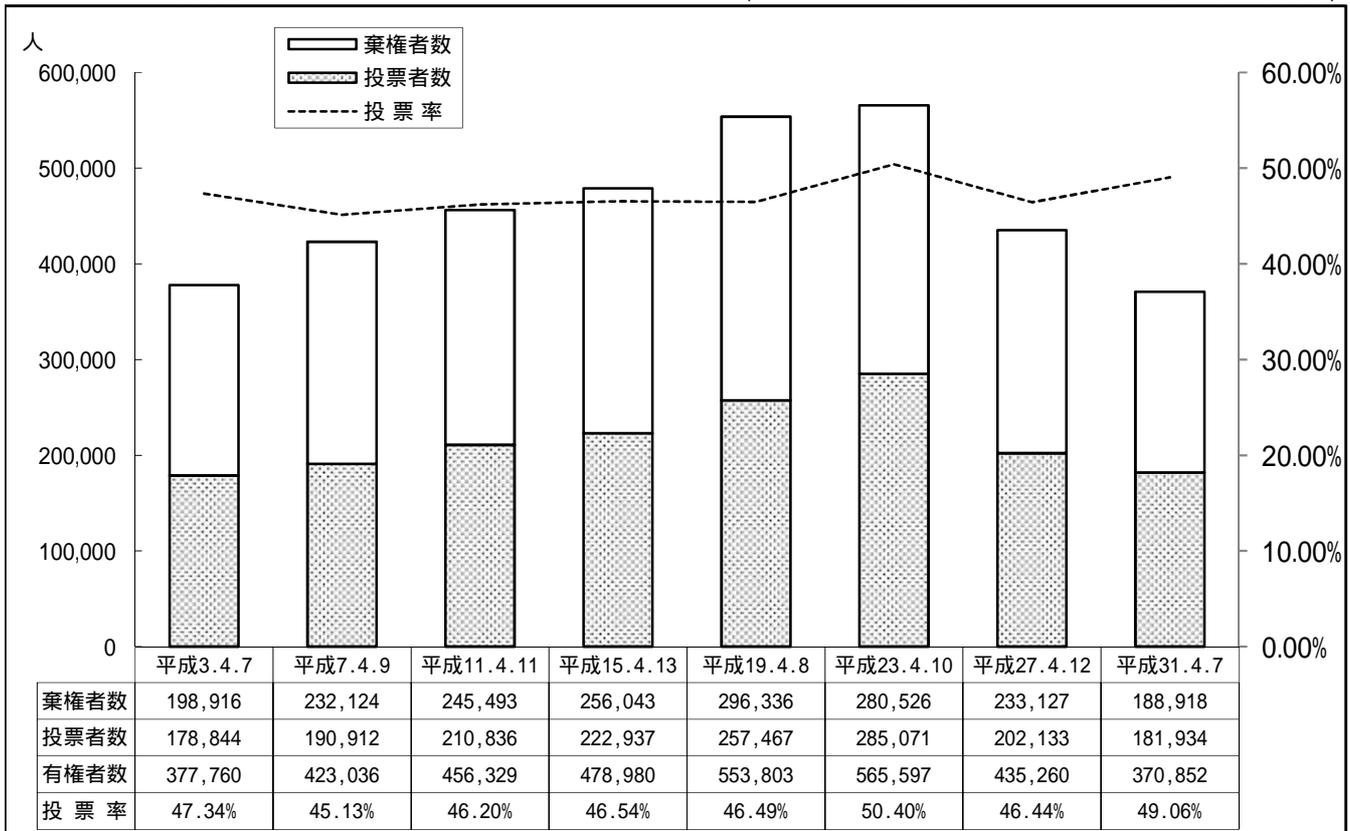
## (2) 選挙執行状況

選挙執行年月日	選挙別	選挙当日の有権者数			投票者数			投票率(%)			
		男	女	計	男	女	計	男	女	計	
平成	3.4.7	県議	194,415	183,345	377,760	88,329	90,515	178,844	45.43	49.37	47.34
		知事				88,275	90,478	178,753	45.41	49.35	47.32
	3.4.21	市議	194,201	183,281	377,482	98,710	106,388	205,098	50.83	58.05	54.33
	5.1.24	市長	208,851	194,678	403,529	50,875	49,145	100,020	24.36	25.24	24.79
	7.4.9	県議	218,265	204,771	423,036	94,958	95,954	190,912	43.51	46.86	45.13
		知事				94,858	95,850	190,708	43.46	46.81	45.08
	7.4.23	市議	218,110	204,854	422,964	91,174	95,143	186,317	41.80	46.44	44.05
	9.1.26	市長	229,087	215,744	444,831	88,465	91,618	180,083	38.62	42.47	40.48
	11.4.11	県議	233,698	222,631	456,329	105,475	105,361	210,836	45.13	47.33	46.20
		知事				105,426	105,318	210,744	45.11	47.31	46.18
	11.4.25	市議	233,582	222,613	456,195	102,358	107,007	209,365	43.82	48.07	45.89
	13.1.21	市長	240,024	229,265	469,289	68,337	66,240	134,577	28.47	28.89	28.68
	15.4.13	県議	244,408	234,572	478,980	109,624	113,313	222,937	44.85	48.31	46.54
		知事				109,574	113,277	222,851	44.83	48.29	46.53
	15.4.27	市議	242,863	233,193	476,056	98,792	104,460	203,252	40.68	44.80	42.69
	17.1.23	市長	248,482	239,262	487,744	80,699	80,362	161,061	32.48	33.59	33.02
	19.4.8	県議	281,145	272,658	553,803	127,847	129,620	257,467	45.47	47.54	46.49
		知事				127,847	129,595	257,442	45.47	47.53	46.49
	19.4.22	市議	279,696	271,534	551,230	128,222	133,061	261,283	45.84	49.00	47.40
		市長				128,174	133,021	261,195	45.83	48.99	47.38
23.4.10	市議	284,514	278,950	563,464	141,231	143,826	285,057	49.64	51.56	50.59	
	市長				141,267	143,846	285,113	49.65	51.57	50.60	
	県議	285,630	279,967	565,597	141,225	143,846	285,071	49.44	51.38	50.40	
	知事				141,248	143,861	285,109	49.45	51.38	50.41	
27.4.12 緑区県議は 無投票	市議	287,612	284,917	572,529	132,407	135,701	268,108	46.04	47.63	46.83	
	市長				132,533	135,834	268,367	46.08	47.67	46.87	
	県議	218,231	217,029	435,260	99,504	102,629	202,133	45.60	47.29	46.44	
	知事	288,856	286,092	574,948	132,569	135,856	268,425	45.89	47.49	46.69	
31.4.7 中央区県議 は無投票	市議	296,342	294,942	591,284	141,803	147,040	288,843	47.85	49.85	48.85	
	市長				141,993	147,175	289,168	47.92	49.90	48.91	
	県議	185,043	185,809	370,852	89,311	92,623	181,934	48.26	49.85	49.06	
	知事	297,426	296,009	593,435	141,989	147,229	289,218	47.74	49.74	48.74	

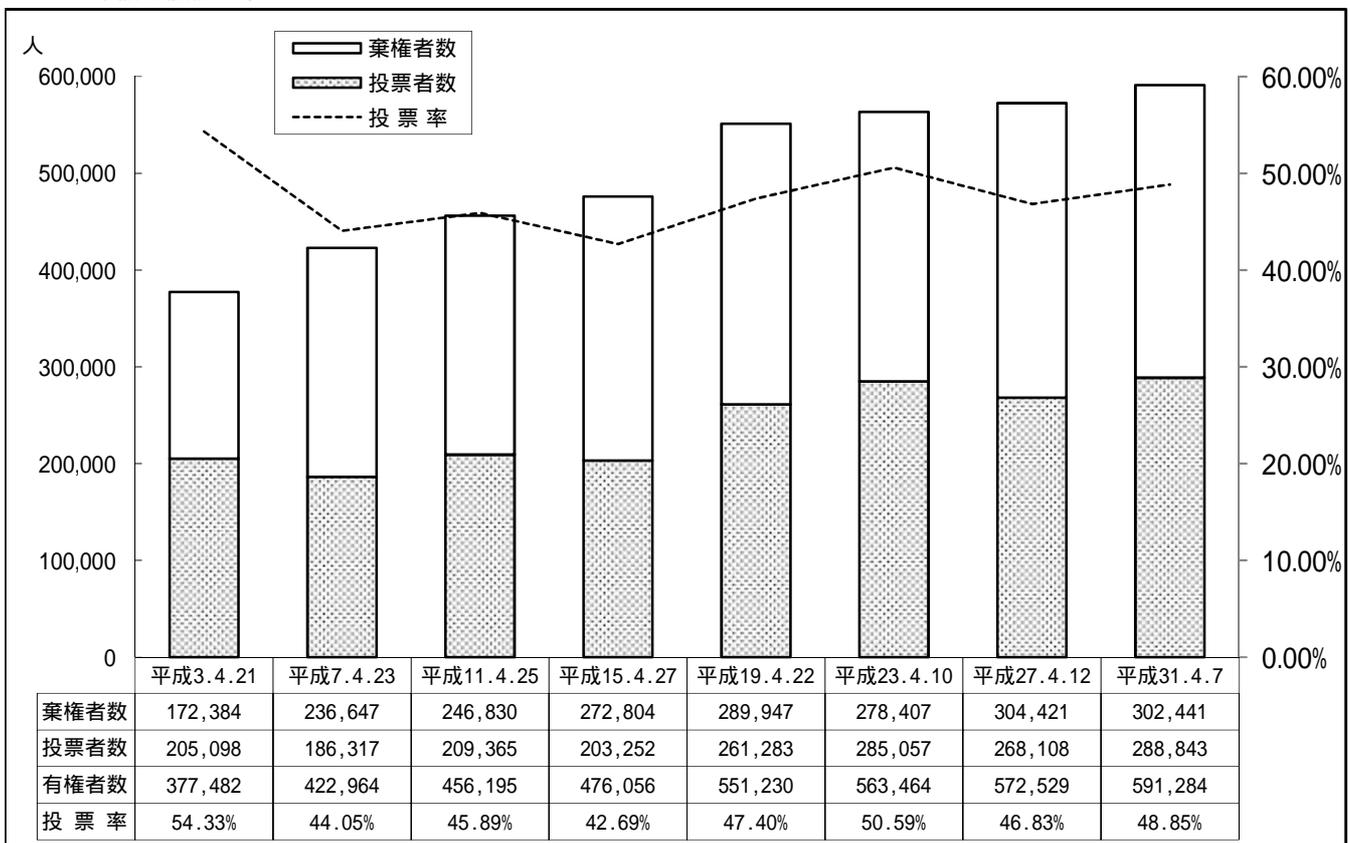
(3) 選挙別当日有権者数、投票者数、棄権者数及び投票率グラフ

ア 県議会議員選挙

(H27.4.12の緑区県議、H31.4.7の中央区県議は無投票)



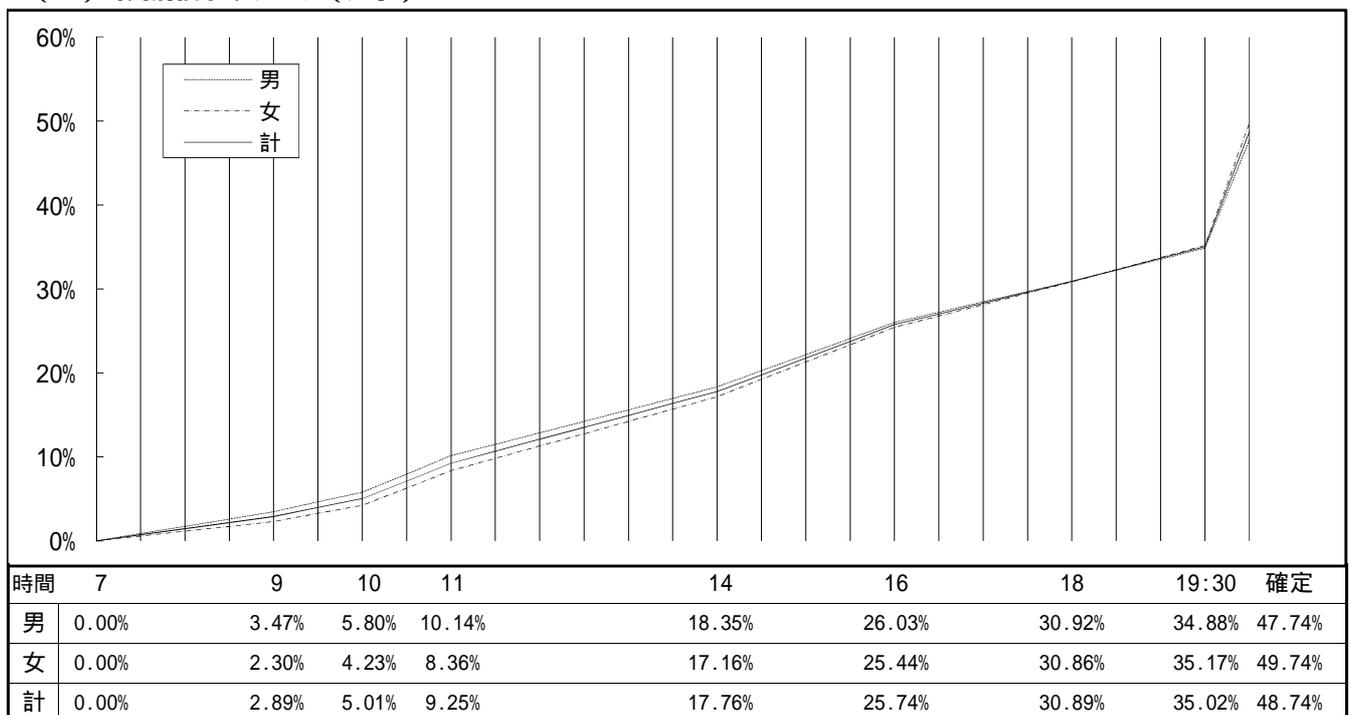
イ 市議会議員選挙



(4) 時間別投票者数及び投票率(知事)

区分	開票区	性別	9時	10時	11時	14時	16時	18時	19時30分	確定
投票者数	緑区	男	2,548	4,413	7,710	13,382	18,517	21,744	24,407	35,534
		女	1,611	3,145	6,244	12,032	17,396	20,913	23,656	36,091
		計	4,159	7,558	13,954	25,414	35,913	42,657	48,063	71,625
	中央区	男	4,007	6,699	11,430	20,736	29,034	34,311	38,860	52,536
		女	2,726	4,935	9,491	19,511	28,394	34,069	38,867	54,488
		計	6,733	11,634	20,921	40,247	57,428	68,380	77,727	107,024
	南区	男	3,762	6,131	11,021	20,467	29,867	35,914	40,464	53,919
		女	2,484	4,430	8,999	19,253	29,515	36,379	41,575	56,650
		計	6,246	10,561	20,020	39,720	59,382	72,293	82,039	110,569
計	男	10,317	17,243	30,161	54,585	77,418	91,969	103,731	141,989	
	女	6,821	12,510	24,734	50,796	75,305	91,361	104,098	147,229	
	計	17,138	29,753	54,895	105,381	152,723	183,330	207,829	289,218	
投票率(%)	緑区	男	3.55	6.15	10.75	18.65	25.81	30.31	34.02	49.53
		女	2.30	4.48	8.90	17.15	24.80	29.82	33.73	51.45
		計	2.93	5.33	9.84	17.91	25.31	30.07	33.88	50.48
	中央区	男	3.57	5.96	10.17	18.45	25.83	30.53	34.58	46.75
		女	2.47	4.48	8.61	17.71	25.77	30.92	35.27	49.44
		計	3.02	5.23	9.40	18.08	25.80	30.72	34.92	48.08
	南区	男	3.32	5.41	9.73	18.06	26.36	31.70	35.71	47.59
		女	2.15	3.83	7.78	16.65	25.52	31.45	35.94	48.98
		計	2.73	4.61	8.74	17.35	25.93	31.57	35.83	48.29
計	男	3.47	5.80	10.14	18.35	26.03	30.92	34.88	47.74	
	女	2.30	4.23	8.36	17.16	25.44	30.86	35.17	49.74	
	計	2.89	5.01	9.25	17.76	25.74	30.89	35.02	48.74	

(5) 時間別投票率グラフ(知事)



## (6) 投票区別投票に関する調

## ア 緑区

## 上段から市議会議員選挙、市長選挙、県議会議員選挙、県知事選挙

投票区	投票所 (所在地)	選挙の別	選挙当日の有権者数			投票者数			投票率(%)			順位
			男	女	計	男	女	計	男	女	計	
1	市立宮上児童館 (緑区東橋本3丁目15番9号)	市議	4,116	3,838	7,954	1,832	1,795	3,627	44.51	46.77	45.60	50
		市長				1,835	1,796	3,631	44.58	46.80	45.65	50
		県議	4,128	3,845	7,973	1,832	1,795	3,627	44.38	46.68	45.49	50
		知事				1,835	1,796	3,631	44.45	46.71	45.54	50
2	市立宮上小学校 屋内運動場 (緑区橋本4丁目11番1号)	市議	1,980	2,003	3,983	902	927	1,829	45.56	46.28	45.92	48
		市長				905	927	1,832	45.71	46.28	46.00	48
		県議	1,986	2,010	3,996	902	927	1,829	45.42	46.12	45.77	48
		知事				904	927	1,831	45.52	46.12	45.82	48
3	市立旭小学校 屋内運動場 (緑区橋本6丁目15番27号)	市議	4,833	4,620	9,453	2,200	2,220	4,420	45.52	48.05	46.76	46
		市長				2,208	2,224	4,432	45.69	48.14	46.88	46
		県議	4,854	4,640	9,494	2,201	2,218	4,419	45.34	47.80	46.55	46
		知事				2,209	2,224	4,433	45.51	47.93	46.69	46
4	緑区合同庁舎 2階会議室2-1 (緑区西橋本5丁目3番21号)	市議	3,130	3,071	6,201	1,550	1,583	3,133	49.52	51.55	50.52	37
		市長				1,554	1,589	3,143	49.65	51.74	50.69	37
		県議	3,141	3,082	6,223	1,552	1,583	3,135	49.41	51.36	50.38	37
		知事				1,556	1,590	3,146	49.54	51.59	50.55	37
5	市立橋本小学校 屋内運動場 (緑区橋本1丁目12番20号)	市議	4,640	4,490	9,130	2,099	2,051	4,150	45.24	45.68	45.45	52
		市長				2,099	2,055	4,154	45.24	45.77	45.50	51
		県議	4,658	4,498	9,156	2,096	2,051	4,147	45.00	45.60	45.29	52
		知事				2,097	2,055	4,152	45.02	45.69	45.35	53
6	市立当麻田小学校 屋内運動場 (緑区相原1丁目14番1号)	市議	2,615	2,499	5,114	1,296	1,263	2,559	49.56	50.54	50.04	40
		市長				1,299	1,268	2,567	49.67	50.74	50.20	39
		県議	2,621	2,505	5,126	1,296	1,264	2,560	49.45	50.46	49.94	40
		知事				1,300	1,269	2,569	49.60	50.66	50.12	38
7	市立相原公民館 大会議室 (緑区相原4丁目14番12号)	市議	2,844	2,754	5,598	1,409	1,463	2,872	49.54	53.12	51.30	35
		市長				1,410	1,465	2,875	49.58	53.20	51.36	35
		県議	2,852	2,756	5,608	1,408	1,463	2,871	49.37	53.08	51.19	35
		知事				1,410	1,466	2,876	49.44	53.19	51.28	35
8	二本松集会所 (緑区二本松4丁目16番4号)	市議	2,205	2,103	4,308	1,053	1,084	2,137	47.76	51.55	49.61	42
		市長				1,057	1,088	2,145	47.94	51.74	49.79	41
		県議	2,208	2,108	4,316	1,053	1,085	2,138	47.69	51.47	49.54	42
		知事				1,057	1,089	2,146	47.87	51.66	49.72	41
9	市立二本松こども センター (緑区二本松2丁目1番1号)	市議	3,555	3,484	7,039	1,641	1,705	3,346	46.16	48.94	47.54	45
		市長				1,645	1,712	3,357	46.27	49.14	47.69	45
		県議	3,569	3,489	7,058	1,641	1,705	3,346	45.98	48.87	47.41	45
		知事				1,646	1,712	3,358	46.12	49.07	47.58	45
10	上九沢集会所 (緑区上九沢4番地19)	市議	2,476	2,653	5,129	1,129	1,222	2,351	45.60	46.06	45.84	49
		市長				1,130	1,223	2,353	45.64	46.10	45.88	49
		県議	2,483	2,660	5,143	1,127	1,220	2,347	45.39	45.86	45.63	49
		知事				1,128	1,221	2,349	45.43	45.90	45.67	49
11	市立大沢公民館 大会議室 (緑区大島1776番地5)	市議	4,323	4,122	8,445	1,914	1,908	3,822	44.27	46.29	45.26	53
		市長				1,919	1,912	3,831	44.39	46.39	45.36	53
		県議	4,326	4,124	8,450	1,915	1,908	3,823	44.27	46.27	45.24	53
		知事				1,920	1,912	3,832	44.38	46.36	45.35	52
12	常盤自治会館 (緑区大島2230番地4)	市議	2,672	2,563	5,235	1,171	1,210	2,381	43.82	47.21	45.48	51
		市長				1,170	1,210	2,380	43.79	47.21	45.46	52
		県議	2,675	2,566	5,241	1,168	1,210	2,378	43.66	47.16	45.37	51
		知事				1,168	1,210	2,378	43.66	47.16	45.37	51
13	市立作の口小学校 屋内運動場 (緑区下九沢459番地1)	市議	1,322	1,226	2,548	577	553	1,130	43.65	45.11	44.35	54
		市長				578	554	1,132	43.72	45.19	44.43	54
		県議	1,323	1,226	2,549	577	553	1,130	43.61	45.11	44.33	54
		知事				578	554	1,132	43.69	45.19	44.41	54
14	市立九沢小学校 屋内運動場 (緑区大島1859番地3)	市議	2,626	2,569	5,195	1,182	1,213	2,395	45.01	47.22	46.10	47
		市長				1,185	1,215	2,400	45.13	47.29	46.20	47
		県議	2,632	2,573	5,205	1,182	1,213	2,395	44.91	47.14	46.01	47
		知事				1,185	1,215	2,400	45.02	47.22	46.11	47

投票区	投票所 (所在地)	選挙の別	選挙当日の有権者数			投票者数			投票率(%)			順位
			男	女	計	男	女	計	男	女	計	
15	谷ヶ原自治会館 (緑区谷ヶ原1丁目9番20号)	市議	914	922	1,836	462	460	922	50.55	49.89	50.22	38
		市長				462	460	922	50.55	49.89	50.22	38
		県議	917	925	1,842	463	459	922	50.49	49.62	50.05	38
		知事				463	460	923	50.49	49.73	50.11	39
16	市立城山公民館大 会議室 (緑区久保沢1丁目3番1号)	市議	2,030	2,113	4,143	1,016	1,090	2,106	50.05	51.59	50.83	36
		市長				1,016	1,091	2,107	50.05	51.63	50.86	36
		県議	2,036	2,118	4,154	1,014	1,090	2,104	49.80	51.46	50.65	36
		知事				1,015	1,091	2,106	49.85	51.51	50.70	36
17	原宿自治会館 (緑区原宿4丁目1番1号)	市議	2,614	2,562	5,176	1,309	1,284	2,593	50.08	50.12	50.10	39
		市長				1,312	1,284	2,596	50.19	50.12	50.15	40
		県議	2,619	2,565	5,184	1,309	1,283	2,592	49.98	50.02	50.00	39
		知事				1,312	1,283	2,595	50.10	50.02	50.06	40
18	町屋自治会館 (緑区町屋4丁目27番14号)	市議	2,069	2,050	4,119	967	1,004	1,971	46.74	48.98	47.85	44
		市長				968	1,006	1,974	46.79	49.07	47.92	44
		県議	2,076	2,052	4,128	967	1,004	1,971	46.58	48.93	47.75	44
		知事				968	1,006	1,974	46.63	49.03	47.82	44
19	城北センター (緑区広田15番11号)	市議	401	386	787	219	216	435	54.61	55.96	55.27	27
		市長				219	215	434	54.61	55.70	55.15	28
		県議	401	387	788	219	214	433	54.61	55.30	54.95	27
		知事				219	215	434	54.61	55.56	55.08	27
20	中沢自治会館 (緑区中沢573番地)	市議	384	363	747	214	221	435	55.73	60.88	58.23	23
		市長				214	222	436	55.73	61.16	58.37	23
		県議	384	365	749	214	221	435	55.73	60.55	58.08	23
		知事				214	222	436	55.73	60.82	58.21	23
21	小倉自治会館 (緑区小倉525番地)	市議	254	248	502	177	181	358	69.69	72.98	71.31	4
		市長				177	181	358	69.69	72.98	71.31	4
		県議	254	249	503	177	181	358	69.69	72.69	71.17	4
		知事				177	181	358	69.69	72.69	71.17	4
22	葉山島センター (緑区葉山島359番地)	市議	146	147	293	106	110	216	72.60	74.83	73.72	1
		市長				106	110	216	72.60	74.83	73.72	1
		県議	146	147	293	106	110	216	72.60	74.83	73.72	1
		知事				105	110	215	71.92	74.83	73.38	1
23	若葉台会館 (緑区若葉台4丁目1番地5)	市議	981	1,023	2,004	649	705	1,354	66.16	68.91	67.56	8
		市長				649	707	1,356	66.16	69.11	67.66	8
		県議	982	1,026	2,008	648	705	1,353	65.99	68.71	67.38	8
		知事				649	707	1,356	66.09	68.91	67.53	8
24	市立三井地域センター 閲覧室 (緑区三井394番地1)	市議	377	347	724	186	194	380	49.34	55.91	52.49	30
		市長				186	194	380	49.34	55.91	52.49	30
		県議	377	347	724	186	194	380	49.34	55.91	52.49	30
		知事				186	194	380	49.34	55.91	52.49	30
25	名手自治会館 (緑区三井929番地)	市議	74	66	140	36	37	73	48.65	56.06	52.14	33
		市長				36	37	73	48.65	56.06	52.14	33
		県議	75	67	142	36	37	73	48.00	55.22	51.41	34
		知事				36	37	73	48.00	55.22	51.41	34
26	市立小網地域センター 集会室 (緑区太井252番地1)	市議	1,312	1,368	2,680	648	685	1,333	49.39	50.07	49.74	41
		市長				649	685	1,334	49.47	50.07	49.78	42
		県議	1,315	1,371	2,686	648	686	1,334	49.28	50.04	49.66	41
		知事				649	686	1,335	49.35	50.04	49.70	42
27	津久井保健センター 2階集団指導室 (緑区中野613番地2)	市議	1,979	2,007	3,986	939	1,008	1,947	47.45	50.22	48.85	43
		市長				940	1,007	1,947	47.50	50.17	48.85	43
		県議	1,982	2,011	3,993	939	1,007	1,946	47.38	50.07	48.74	43
		知事				940	1,007	1,947	47.43	50.07	48.76	43
28	市立尾崎号堂記念館 多目的室 (緑区又野691番地)	市議	890	870	1,760	466	452	918	52.36	51.95	52.16	32
		市長				467	452	919	52.47	51.95	52.22	32
		県議	891	872	1,763	466	452	918	52.30	51.83	52.07	32
		知事				467	452	919	52.41	51.83	52.13	32

投票区	投票所 (所在地)	選挙の別	選挙当日の有権者数			投票者数			投票率 (%)			順位
			男	女	計	男	女	計	男	女	計	
29	市立津久井中央地域 センター会議室 (緑区三ヶ木414番地)	市議	1,167	1,165	2,332	663	677	1,340	56.81	58.11	57.46	24
		市長				664	677	1,341	56.90	58.11	57.50	24
		県議	1,167	1,165	2,332	662	677	1,339	56.73	58.11	57.42	24
		知事				662	677	1,339	56.73	58.11	57.42	24
30	津久井クリーンセンター 管理棟1階会議室 (緑区青山3385番地2)	市議	202	169	371	114	112	226	56.44	66.27	60.92	19
		市長				114	112	226	56.44	66.27	60.92	19
		県議	203	169	372	114	112	226	56.16	66.27	60.75	19
		知事				114	112	226	56.16	66.27	60.75	19
31	市立串川地域センター 多目的ホール (緑区青山1012番地)	市議	954	944	1,898	504	541	1,045	52.83	57.31	55.06	28
		市長				506	541	1,047	53.04	57.31	55.16	27
		県議	957	947	1,904	504	541	1,045	52.66	57.13	54.88	28
		知事				506	541	1,047	52.87	57.13	54.99	28
32	市立串川中学校 屋内運動場 (緑区長竹1469番地)	市議	1,035	1,057	2,092	547	549	1,096	52.85	51.94	52.39	31
		市長				547	549	1,096	52.85	51.94	52.39	31
		県議	1,039	1,059	2,098	549	549	1,098	52.84	51.84	52.34	31
		知事				549	549	1,098	52.84	51.84	52.34	31
33	市立串川ひがし 地域センター集会室 (緑区根小屋1619番地1)	市議	1,436	1,373	2,809	779	762	1,541	54.25	55.50	54.86	29
		市長				779	761	1,540	54.25	55.43	54.82	29
		県議	1,440	1,376	2,816	779	762	1,541	54.10	55.38	54.72	29
		知事				779	762	1,541	54.10	55.38	54.72	29
34	市立鳥屋地域センター 講堂 (緑区鳥屋1064番地)	市議	784	746	1,530	501	485	986	63.90	65.01	64.44	14
		市長				501	485	986	63.90	65.01	64.44	14
		県議	787	749	1,536	501	485	986	63.66	64.75	64.19	14
		知事				501	485	986	63.66	64.75	64.19	14
35	嵐自治会館 (緑区青野原1044番地7)	市議	412	382	794	249	241	490	60.44	63.09	61.71	18
		市長				249	241	490	60.44	63.09	61.71	18
		県議	414	382	796	248	240	488	59.90	62.83	61.31	18
		知事				249	241	490	60.14	63.09	61.56	18
36	長野会館 (緑区青野原2966番地1)	市議	314	274	588	191	163	354	60.83	59.49	60.20	21
		市長				191	163	354	60.83	59.49	60.20	21
		県議	315	274	589	191	163	354	60.63	59.49	60.10	21
		知事				191	163	354	60.63	59.49	60.10	21
37	荒丸会館 (緑区青根476番地9)	市議	38	33	71	29	22	51	76.32	66.67	71.83	3
		市長				29	22	51	76.32	66.67	71.83	3
		県議	38	33	71	29	22	51	76.32	66.67	71.83	3
		知事				29	22	51	76.32	66.67	71.83	3
38	市立青根中学校 屋内運動場 (緑区青根1926番地)	市議	206	241	447	125	136	261	60.68	56.43	58.39	22
		市長				125	136	261	60.68	56.43	58.39	22
		県議	206	241	447	125	136	261	60.68	56.43	58.39	22
		知事				125	136	261	60.68	56.43	58.39	22
39	音久和自治会館 (緑区青根2978番地1)	市議	15	25	40	12	17	29	80.00	68.00	72.50	2
		市長				12	17	29	80.00	68.00	72.50	2
		県議	15	25	40	12	17	29	80.00	68.00	72.50	2
		知事				12	17	29	80.00	68.00	72.50	2
40	市立相模湖公民館 コミュニティーホール (緑区与瀬1134番地3)	市議	888	958	1,846	560	602	1,162	63.06	62.84	62.95	16
		市長				560	602	1,162	63.06	62.84	62.95	16
		県議	887	957	1,844	560	602	1,162	63.13	62.90	63.02	16
		知事				560	602	1,162	63.13	62.90	63.02	16
41	小原集会所 (緑区小原697番地9)	市議	183	159	342	124	111	235	67.76	69.81	68.71	6
		市長				124	111	235	67.76	69.81	68.71	6
		県議	183	159	342	124	111	235	67.76	69.81	68.71	6
		知事				124	111	235	67.76	69.81	68.71	6
42	市立千木良公民館 (緑区千木良991番地1)	市議	786	741	1,527	482	481	963	61.32	64.91	63.06	15
		市長				482	481	963	61.32	64.91	63.06	15
		県議	786	742	1,528	482	481	963	61.32	64.82	63.02	15
		知事				483	481	964	61.45	64.82	63.09	15

投票区	投票所 (所在地)	選挙の別	選挙当日の有権者数			投票者数			投票率 (%)			順位
			男	女	計	男	女	計	男	女	計	
43	市立内郷小学校 屋内運動場 (緑区寸沢嵐833番地)	市議	1,721	1,620	3,341	929	928	1,857	53.98	57.28	55.58	26
		市長				930	928	1,858	54.04	57.28	55.61	26
		県議	1,726	1,620	3,346	932	928	1,860	54.00	57.28	55.59	26
		知事				932	928	1,860	54.00	57.28	55.59	26
44	シュタイナー学園吉野 校舎屋内運動場 (緑区吉野403番地1)	市議	463	472	935	291	324	615	62.85	68.64	65.78	10
		市長				291	324	615	62.85	68.64	65.78	10
		県議	463	472	935	291	324	615	62.85	68.64	65.78	10
		知事				291	324	615	62.85	68.64	65.78	10
45	市立藤野中央公民館 交流スペース (緑区小淵1992番地)	市議	766	791	1,557	499	505	1,004	65.14	63.84	64.48	13
		市長				499	505	1,004	65.14	63.84	64.48	13
		県議	769	793	1,562	500	505	1,005	65.02	63.68	64.34	13
		知事				500	505	1,005	65.02	63.68	64.34	13
46	市立沢井公民館 (緑区澤井936番地)	市議	237	239	476	160	163	323	67.51	68.20	67.86	7
		市長				160	163	323	67.51	68.20	67.86	7
		県議	237	239	476	160	163	323	67.51	68.20	67.86	7
		知事				160	163	323	67.51	68.20	67.86	7
47	篠原の里センター保育室 (緑区牧野2881番地)	市議	83	82	165	52	55	107	62.65	67.07	64.85	12
		市長				52	55	107	62.65	67.07	64.85	12
		県議	83	82	165	52	55	107	62.65	67.07	64.85	12
		知事				52	55	107	62.65	67.07	64.85	12
48	市立藤野農村環境改善 センター和室会議室 (緑区牧野4232番地)	市議	322	324	646	218	211	429	67.70	65.12	66.41	9
		市長				218	211	429	67.70	65.12	66.41	9
		県議	322	326	648	218	211	429	67.70	64.72	66.20	9
		知事				218	211	429	67.70	64.72	66.20	9
49	市立牧郷体育館 (緑区牧野7029番地)	市議	231	181	412	130	119	249	56.28	65.75	60.44	20
		市長				130	119	249	56.28	65.75	60.44	20
		県議	232	182	414	130	120	250	56.03	65.93	60.39	20
		知事				130	120	250	56.03	65.93	60.39	20
50	旧菅井小学校 多目的室 (緑区牧野11695番地)	市議	80	83	163	48	43	91	60.00	51.81	55.83	25
		市長				48	43	91	60.00	51.81	55.83	25
		県議	80	82	162	48	43	91	60.00	52.44	56.17	25
		知事				48	43	91	60.00	52.44	56.17	25
51	市立藤野小学校 屋内運動場 (緑区日連549番地)	市議	693	692	1,385	433	438	871	62.48	63.29	62.89	17
		市長				433	438	871	62.48	63.29	62.89	17
		県議	695	692	1,387	433	438	871	62.30	63.29	62.80	17
		知事				433	438	871	62.30	63.29	62.80	17
52	シュタイナー学園名倉 校舎屋内運動場 (緑区名倉2805番地1)	市議	428	466	894	295	329	624	68.93	70.60	69.80	5
		市長				295	329	624	68.93	70.60	69.80	5
		県議	428	466	894	295	329	624	68.93	70.60	69.80	5
		知事				294	329	623	68.69	70.60	69.69	5
53	市立藤野北小学校 P C ルーム (緑区佐野川1901番地)	市議	124	104	228	83	66	149	66.94	63.46	65.35	11
		市長				83	66	149	66.94	63.46	65.35	11
		県議	124	104	228	83	66	149	66.94	63.46	65.35	11
		知事				83	66	149	66.94	63.46	65.35	11
54	市立佐野川公民館 集会所 (緑区佐野川2903番地)	市議	230	222	452	116	119	235	50.43	53.60	51.99	34
		市長				116	119	235	50.43	53.60	51.99	34
		県議	230	222	452	116	119	235	50.43	53.60	51.99	33
		知事				116	119	235	50.43	53.60	51.99	33
緑区計		市議	71,560	70,010	141,570	35,483	36,043	71,526	49.58	51.48	50.52	
		市長				35,533	36,087	71,620	49.65	51.55	50.59	
		県議	71,737	70,142	141,879	35,480	36,037	71,517	49.46	51.38	50.41	
		知事				35,534	36,091	71,625	49.53	51.45	50.48	

イ 中央区 県議については無投票 上段から市議会議員選挙、市長選挙、県議会議員選挙、県知事選挙

投票区	投票所 (所在地)	選挙の別	選挙当日の有権者数			投票者数			投票率 (%)			順位
			男	女	計	男	女	計	男	女	計	
1	市立横山公民館 大会議室 (中央区横山台1丁目20番10号)	市議	3,214	3,053	6,267	1,510	1,485	2,995	46.98	48.64	47.79	20
		市長				1,513	1,488	3,001	47.08	48.74	47.89	20
		県議										
		知事	3,233	3,065	6,298	1,513	1,489	3,002	46.80	48.58	47.67	20
2	横山あじさいハイ ツ集会所 (中央区横山4丁目5番8号)	市議	2,283	2,381	4,664	1,196	1,367	2,563	52.39	57.41	54.95	3
		市長				1,196	1,368	2,564	52.39	57.45	54.97	3
		県議										
		知事	2,285	2,382	4,667	1,195	1,367	2,562	52.30	57.39	54.90	3
3	市立星が丘公民館 大会議室 (中央区星が丘3丁目1番38号)	市議	3,708	3,753	7,461	1,803	1,949	3,752	48.62	51.93	50.29	12
		市長				1,806	1,951	3,757	48.71	51.99	50.36	12
		県議										
		知事	3,720	3,762	7,482	1,806	1,951	3,757	48.55	51.86	50.21	12
4	千代田保育園 (中央区千代田4丁目5番12号)	市議	2,496	2,463	4,959	1,201	1,256	2,457	48.12	50.99	49.55	15
		市長				1,204	1,259	2,463	48.24	51.12	49.67	15
		県議										
		知事	2,503	2,472	4,975	1,203	1,258	2,461	48.06	50.89	49.47	15
5	市立並木小学校 屋内運動場 (中央区並木2丁目16番1号)	市議	1,724	1,853	3,577	923	1,015	1,938	53.54	54.78	54.18	4
		市長				923	1,015	1,938	53.54	54.78	54.18	4
		県議										
		知事	1,726	1,858	3,584	923	1,015	1,938	53.48	54.63	54.07	4
6	市立陽光台保育園ホ ール (中央区陽光台3丁目19番1号)	市議	3,600	3,655	7,255	1,884	2,021	3,905	52.33	55.29	53.82	6
		市長				1,890	2,021	3,911	52.50	55.29	53.91	6
		県議										
		知事	3,605	3,665	7,270	1,890	2,020	3,910	52.43	55.12	53.78	6
7	県営上溝団地集 会室 (中央区光が丘3丁目7番11号)	市議	1,468	1,710	3,178	786	961	1,747	53.54	56.20	54.97	2
		市長				789	959	1,748	53.75	56.08	55.00	2
		県議										
		知事	1,471	1,711	3,182	789	959	1,748	53.64	56.05	54.93	2
8	市立緑が丘中 学校 屋内運動場 (中央区緑が丘1丁目28番1号)	市議	2,387	2,329	4,716	1,246	1,298	2,544	52.20	55.73	53.94	5
		市長				1,246	1,301	2,547	52.20	55.86	54.01	5
		県議										
		知事	2,388	2,332	4,720	1,246	1,301	2,547	52.18	55.79	53.96	5
9	市立青葉児童館 (中央区並木3丁目18番16号)	市議	2,185	2,164	4,349	1,251	1,294	2,545	57.25	59.80	58.52	1
		市長				1,251	1,294	2,545	57.25	59.80	58.52	1
		県議										
		知事	2,190	2,170	4,360	1,248	1,294	2,542	56.99	59.63	58.30	1
10	市立弥栄小 学校 屋内運動場 (中央区弥栄3丁目1番10号)	市議	2,767	2,867	5,634	1,414	1,543	2,957	51.10	53.82	52.48	7
		市長				1,417	1,543	2,960	51.21	53.82	52.54	7
		県議										
		知事	2,770	2,873	5,643	1,417	1,545	2,962	51.16	53.78	52.49	7
11	市立中央公民館大 会議室 (中央区富士見2丁目13番1号)	市議	4,085	4,099	8,184	2,009	2,125	4,134	49.18	51.84	50.51	11
		市長				2,011	2,130	4,141	49.23	51.96	50.60	11
		県議										
		知事	4,095	4,111	8,206	2,008	2,129	4,137	49.04	51.79	50.41	10
12	相模原市役所本 庁舎 本館1階口ビ ー (中央区中央2丁目11番15号)	市議	5,241	4,794	10,035	2,221	2,185	4,406	42.38	45.58	43.91	36
		市長				2,231	2,189	4,420	42.57	45.66	44.05	35
		県議										
		知事	5,262	4,809	10,071	2,231	2,189	4,420	42.40	45.52	43.89	36
13	相模保育園つき いるか組保 育室 (中央区矢部2丁目7番26号)	市議	2,853	2,706	5,559	1,345	1,337	2,682	47.14	49.41	48.25	19
		市長				1,347	1,341	2,688	47.21	49.56	48.35	18
		県議										
		知事	2,864	2,719	5,583	1,347	1,339	2,686	47.03	49.25	48.11	19
14	相模栄光幼稚園ホ ール (中央区矢部3丁目11番13号)	市議	1,812	1,786	3,598	860	901	1,761	47.46	50.45	48.94	16
		市長				860	902	1,762	47.46	50.50	48.97	16
		県議										
		知事	1,824	1,788	3,612	859	902	1,761	47.09	50.45	48.75	16

投票区	投票所 (所在地)	選挙の別	選挙当日の有権者数			投票者数			投票率 (%)			順位	
			男	女	計	男	女	計	男	女	計		
15	市立清新公民館 大会議室 (中央区清新3丁目16番1号)	市議	3,524	3,120	6,644	1,573	1,560	3,133	44.64	50.00	47.16	22	
		市長				1,579	1,563	3,142	44.81	50.10	47.29	22	
		県議											
		知事	3,540	3,131	6,671	1,581	1,563	3,144	44.66	49.92	47.13	22	
16	南橋本自治会館 (中央区南橋本1丁目13番4号)	市議	2,791	2,561	5,352	1,188	1,201	2,389	42.57	46.90	44.64	32	
		市長				1,189	1,203	2,392	42.60	46.97	44.69	32	
		県議											
		知事	2,795	2,573	5,368	1,188	1,204	2,392	42.50	46.79	44.56	32	
17	市立相模原保育園しる、 みどり組保育室 (中央区相模原8丁目7番5号)	市議	4,382	4,261	8,643	1,939	1,938	3,877	44.25	45.48	44.86	31	
		市長				1,943	1,939	3,882	44.34	45.51	44.91	31	
		県議											
		知事	4,400	4,283	8,683	1,944	1,941	3,885	44.18	45.32	44.74	31	
18	市立小山中学校武道場 (中央区小山4丁目3番1号)	市議	1,946	1,988	3,934	917	1,002	1,919	47.12	50.40	48.78	17	
		市長				919	1,004	1,923	47.23	50.50	48.88	17	
		県議											
		知事	1,953	1,993	3,946	918	1,004	1,922	47.00	50.38	48.71	17	
19	市立小山公民館大会議室 (中央区向陽町8番1号)	市議	2,534	2,427	4,961	1,157	1,137	2,294	45.66	46.85	46.24	27	
		市長				1,157	1,137	2,294	45.66	46.85	46.24	28	
		県議											
		知事	2,551	2,432	4,983	1,156	1,137	2,293	45.32	46.75	46.02	28	
20	市立こばと児童館 (中央区すすきの町41番10号)	市議	4,345	4,057	8,402	1,836	1,798	3,634	42.26	44.32	43.25	37	
		市長				1,835	1,799	3,634	42.23	44.34	43.25	37	
		県議											
		知事	4,359	4,071	8,430	1,835	1,799	3,634	42.10	44.19	43.11	37	
21	市立下九沢児童館 (中央区下九沢964番地3)	市議	1,540	1,524	3,064	706	726	1,432	45.84	47.64	46.74	25	
		市長				707	727	1,434	45.91	47.70	46.80	25	
		県議											
		知事	1,541	1,525	3,066	706	727	1,433	45.81	47.67	46.74	25	
22	県営上矢部団地集会室 (中央区矢部新町1番15号)	市議	1,676	1,812	3,488	849	980	1,829	50.66	54.08	52.44	8	
		市長				849	980	1,829	50.66	54.08	52.44	8	
		県議											
		知事	1,682	1,820	3,502	849	979	1,828	50.48	53.79	52.20	8	
23	上矢部こども会館 (中央区上矢部4丁目6番12号)	市議	2,574	2,451	5,025	1,167	1,155	2,322	45.34	47.12	46.21	28	
		市長				1,169	1,155	2,324	45.42	47.12	46.25	27	
		県議											
		知事	2,577	2,457	5,034	1,168	1,155	2,323	45.32	47.01	46.15	27	
24	市立淵野辺小学校 屋内運動場 (中央区淵野辺4丁目6番22号)	市議	4,020	3,875	7,895	1,799	1,757	3,556	44.75	45.34	45.04	30	
		市長				1,799	1,756	3,555	44.75	45.32	45.03	30	
		県議											
		知事	4,038	3,895	7,933	1,800	1,757	3,557	44.58	45.11	44.84	30	
25	市立大野北小学校 屋内運動場 (中央区淵野辺2丁目34番1号)	市議	4,142	4,217	8,359	2,023	2,014	4,037	48.84	47.76	48.30	18	
		市長				2,023	2,014	4,037	48.84	47.76	48.30	19	
		県議											
		知事	4,158	4,226	8,384	2,024	2,016	4,040	48.68	47.70	48.19	18	
26	市立淵野辺東小学校 屋内運動場 (中央区東淵野辺3丁目17番1号)	市議	3,797	3,780	7,577	1,641	1,710	3,351	43.22	45.24	44.23	34	
		市長				1,641	1,710	3,351	43.22	45.24	44.23	34	
		県議											
		知事	3,815	3,798	7,613	1,640	1,710	3,350	42.99	45.02	44.00	34	
27	市立嶽之内児童館 (中央区東淵野辺4丁目26番13号)	市議	2,312	2,311	4,623	1,018	1,016	2,034	44.03	43.96	44.00	35	
		市長				1,019	1,016	2,035	44.07	43.96	44.02	36	
		県議											
		知事	2,316	2,317	4,633	1,019	1,016	2,035	44.00	43.85	43.92	35	
28	市立大野北公民館 大会議室 (中央区鹿沼台1丁目10番20号)	市議	3,214	3,197	6,411	1,572	1,675	3,247	48.91	52.39	50.65	10	
		市長				1,572	1,675	3,247	48.91	52.39	50.65	10	
		県議											
		知事	3,237	3,215	6,452	1,573	1,675	3,248	48.59	52.10	50.34	11	

投票区	投票所 (所在地)	選挙の別	選挙当日の有権者数			投票者数			投票率 (%)			順位	
			男	女	計	男	女	計	男	女	計		
29	市立共和小学校 屋内運動場 (中央区高根1丁目16番13号)	市議	2,812	2,839	5,651	1,412	1,476	2,888	50.21	51.99	51.11	9	
		市長				1,411	1,475	2,886	50.18	51.95	51.07	9	
		県議											
		知事	2,828	2,847	5,675	1,411	1,475	2,886	49.89	51.81	50.85	9	
30	市立田名北小学校 屋内運動場 (中央区田名1932番地1)	市議	4,944	4,754	9,698	2,106	2,211	4,317	42.60	46.51	44.51	33	
		市長				2,108	2,215	4,323	42.64	46.59	44.58	33	
		県議											
		知事	4,957	4,770	9,727	2,107	2,216	4,323	42.51	46.46	44.44	33	
31	市立田名公民館大会議室 (中央区田名4834番地)	市議	3,086	2,958	6,044	1,397	1,411	2,808	45.27	47.70	46.46	26	
		市長				1,397	1,411	2,808	45.27	47.70	46.46	26	
		県議											
		知事	3,096	2,967	6,063	1,397	1,411	2,808	45.12	47.56	46.31	26	
32	塩田自治会館 (中央区田名塩田4丁目1番15号)	市議	3,086	2,964	6,050	1,420	1,452	2,872	46.01	48.99	47.47	21	
		市長				1,421	1,453	2,874	46.05	49.02	47.50	21	
		県議											
		知事	3,103	2,971	6,074	1,420	1,453	2,873	45.76	48.91	47.30	21	
33	市立相模川ふれあい 科学館多目的室2 (中央区水郷田名1丁目5番1号)	市議	1,442	1,400	2,842	693	720	1,413	48.06	51.43	49.72	14	
		市長				693	720	1,413	48.06	51.43	49.72	14	
		県議											
		知事	1,447	1,405	2,852	692	721	1,413	47.82	51.32	49.54	14	
34	市立上溝公民館大会議室 (中央区上溝7丁目7番17号)	市議	3,838	3,868	7,706	1,847	2,014	3,861	48.12	52.07	50.10	13	
		市長				1,851	2,017	3,868	48.23	52.15	50.19	13	
		県議											
		知事	3,850	3,885	7,735	1,849	2,017	3,866	48.03	51.92	49.98	13	
35	市立上溝南小学校 屋内運動場 (中央区上溝782番地1)	市議	4,711	4,558	9,269	2,150	2,214	4,364	45.64	48.57	47.08	23	
		市長				2,150	2,215	4,365	45.64	48.60	47.09	23	
		県議											
		知事	4,723	4,570	9,293	2,150	2,215	4,365	45.52	48.47	46.97	23	
36	県立上溝高等学校 武道場 (中央区上溝6丁目5番1号)	市議	2,918	2,858	5,776	1,305	1,404	2,709	44.72	49.13	46.90	24	
		市長				1,306	1,405	2,711	44.76	49.16	46.94	24	
		県議											
		知事	2,927	2,873	5,800	1,306	1,405	2,711	44.62	48.90	46.74	24	
37	市立四ツ谷児童館 (中央区上溝2丁目1番9号)	市議	2,547	2,455	5,002	1,128	1,133	2,261	44.29	46.15	45.20	29	
		市長				1,128	1,132	2,260	44.29	46.11	45.18	29	
		県議											
		知事	2,554	2,459	5,013	1,128	1,134	2,262	44.17	46.12	45.12	29	
中央区計		市議	112,004	109,848	221,852	52,492	54,441	106,933	46.87	49.56	48.20		
		市長				52,550	54,482	107,032	46.92	49.60	48.24		
		県議											
		知事	112,383	110,200	222,583	52,536	54,488	107,024	46.75	49.44	48.08		

## ウ 南区

## 上段から市議会議員選挙、市長選挙、県議会議員選挙、県知事選挙

投票区	投票所 (所在地)	選挙の別	選挙当日の有権者数			投票者数			投票率(%)			順位
			男	女	計	男	女	計	男	女	計	
1	市立大野台公民館 大会議室 (南区大野台5丁目16番38号)	市議	4,186	4,274	8,460	2,078	2,194	4,272	49.64	51.33	50.50	17
		市長				2,080	2,195	4,275	49.69	51.36	50.53	18
		県議	4,202	4,281	8,483	2,077	2,193	4,270	49.43	51.23	50.34	18
		知事				2,076	2,195	4,271	49.41	51.27	50.35	18
2	市立大野台小学校 屋内運動場 (南区大野台8丁目1番15号)	市議	3,428	3,355	6,783	1,733	1,753	3,486	50.55	52.25	51.39	16
		市長				1,731	1,753	3,484	50.50	52.25	51.36	16
		県議	3,440	3,366	6,806	1,730	1,754	3,484	50.29	52.11	51.19	15
		知事				1,731	1,753	3,484	50.32	52.08	51.19	16
3	古淵保育園ホール (南区古淵3丁目1番8号)	市議	3,691	3,774	7,465	1,731	1,777	3,508	46.90	47.09	46.99	28
		市長				1,732	1,777	3,509	46.92	47.09	47.01	28
		県議	3,705	3,801	7,506	1,733	1,780	3,513	46.77	46.83	46.80	28
		知事				1,734	1,780	3,514	46.80	46.83	46.82	28
4	市立大野中公民館 大会議室 (南区古淵3丁目21番1号)	市議	2,454	2,598	5,052	1,206	1,288	2,494	49.14	49.58	49.37	20
		市長				1,206	1,290	2,496	49.14	49.65	49.41	20
		県議	2,457	2,604	5,061	1,206	1,288	2,494	49.08	49.46	49.28	20
		知事				1,206	1,290	2,496	49.08	49.54	49.32	20
5	グリーンハイツ集会所 (南区鶴野森1丁目28番25号)	市議	1,799	1,998	3,797	955	1,066	2,021	53.09	53.35	53.23	8
		市長				956	1,066	2,022	53.14	53.35	53.25	8
		県議	1,803	2,002	3,805	955	1,066	2,021	52.97	53.25	53.11	6
		知事				956	1,066	2,022	53.02	53.25	53.14	6
6	鶴野森自治会館 (南区鶴野森3丁目19番12号)	市議	1,881	1,846	3,727	900	929	1,829	47.85	50.33	49.07	21
		市長				902	931	1,833	47.95	50.43	49.18	21
		県議	1,894	1,862	3,756	898	929	1,827	47.41	49.89	48.64	21
		知事				901	932	1,833	47.57	50.05	48.80	21
7	相模ひまわり幼稚園 水 (南区東大沼2丁目7番6号)	市議	2,881	2,949	5,830	1,454	1,488	2,942	50.47	50.46	50.46	18
		市長				1,458	1,494	2,952	50.61	50.66	50.63	17
		県議	2,882	2,958	5,840	1,455	1,487	2,942	50.49	50.27	50.38	17
		知事				1,461	1,492	2,953	50.69	50.44	50.57	17
8	市立大沼公民館 大会議室 (南区東大沼3丁目17番15号)	市議	3,368	3,587	6,955	1,742	1,855	3,597	51.72	51.71	51.72	13
		市長				1,745	1,854	3,599	51.81	51.69	51.75	13
		県議	3,381	3,595	6,976	1,743	1,851	3,594	51.55	51.49	51.52	13
		知事				1,747	1,853	3,600	51.67	51.54	51.61	12
9	市立若松小学校 屋内運動場 (南区若松2丁目22番1号)	市議	1,863	1,956	3,819	1,038	1,108	2,146	55.72	56.65	56.19	2
		市長				1,039	1,108	2,147	55.77	56.65	56.22	2
		県議	1,868	1,966	3,834	1,038	1,108	2,146	55.57	56.36	55.97	2
		知事				1,040	1,108	2,148	55.67	56.36	56.03	2
10	口ビシーティ相模大野 五番街集会所 (南区相模大野4丁目5番)	市議	2,993	3,069	6,062	1,597	1,634	3,231	53.36	53.24	53.30	6
		市長				1,601	1,639	3,240	53.49	53.41	53.45	5
		県議	3,014	3,094	6,108	1,599	1,636	3,235	53.05	52.88	52.96	8
		知事				1,602	1,640	3,242	53.15	53.01	53.08	7
11	市立谷口台小学校 屋内運動場 (南区文京2丁目12番1号)	市議	3,201	3,360	6,561	1,715	1,781	3,496	53.58	53.01	53.28	7
		市長				1,719	1,781	3,500	53.70	53.01	53.35	7
		県議	3,211	3,365	6,576	1,718	1,781	3,499	53.50	52.93	53.21	5
		知事				1,722	1,782	3,504	53.63	52.96	53.28	5
12	ひよこ第3保育園 そら、やま組保育室 (南区豊町1番29号)	市議	1,883	1,943	3,826	964	1,018	1,982	51.19	52.39	51.80	12
		市長				966	1,021	1,987	51.30	52.55	51.93	11
		県議	1,889	1,953	3,842	964	1,018	1,982	51.03	52.12	51.59	11
		知事				966	1,021	1,987	51.14	52.28	51.72	11
13	市立大野南公民館 大会議室1 (南区相模大野5丁目31番1号)	市議	1,965	2,093	4,058	930	965	1,895	47.33	46.11	46.70	29
		市長				930	968	1,898	47.33	46.25	46.77	29
		県議	1,984	2,113	4,097	928	967	1,895	46.77	45.76	46.25	30
		知事				929	970	1,899	46.82	45.91	46.35	30
14	南保健福祉センター 健康増進室 (南区相模大野6丁目22番1号)	市議	2,501	2,673	5,174	1,349	1,416	2,765	53.94	52.97	53.44	4
		市長				1,355	1,417	2,772	54.18	53.01	53.58	4
		県議	2,508	2,690	5,198	1,351	1,417	2,768	53.87	52.68	53.25	4
		知事				1,356	1,419	2,775	54.07	52.75	53.39	4

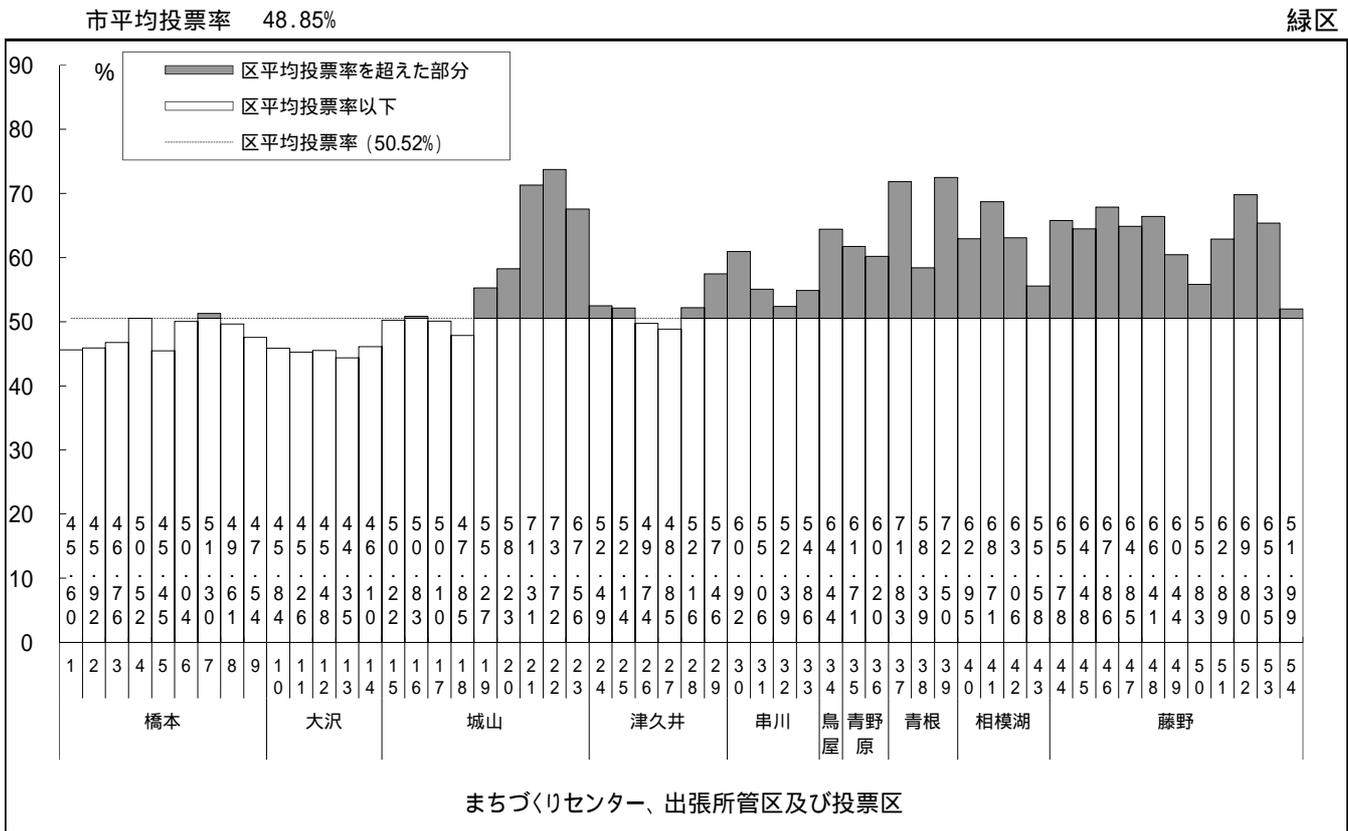
投票区	投票所 (所在地)	選挙の別	選挙当日の有権者数			投票者数			投票率 (%)			順位
			男	女	計	男	女	計	男	女	計	
15	市立鹿島台小学校 屋内運動場 (南区上鶴間本町1丁目9番1号)	市議	3,980	3,707	7,687	1,634	1,600	3,234	41.06	43.16	42.07	41
		市長				1,642	1,606	3,248	41.26	43.32	42.25	41
		県議	4,006	3,733	7,739	1,637	1,603	3,240	40.86	42.94	41.87	41
		知事				1,646	1,609	3,255	41.09	43.10	42.06	41
16	市立谷口児童館 (南区上鶴間本町4丁目46番17号)	市議	3,988	4,025	8,013	1,747	1,787	3,534	43.81	44.40	44.10	36
		市長				1,749	1,789	3,538	43.86	44.45	44.15	36
		県議	4,017	4,053	8,070	1,747	1,789	3,536	43.49	44.14	43.82	36
		知事				1,750	1,791	3,541	43.56	44.19	43.88	36
17	市立南新町児童館 (南区相模大野9丁目1番4号)	市議	4,049	4,255	8,304	1,830	1,923	3,753	45.20	45.19	45.20	33
		市長				1,834	1,928	3,762	45.30	45.31	45.30	33
		県議	4,074	4,288	8,362	1,831	1,927	3,758	44.94	44.94	44.94	33
		知事				1,836	1,932	3,768	45.07	45.06	45.06	33
18	若葉、きずき自治会館 (南区上鶴間2丁目18番1号)	市議	2,316	2,327	4,643	1,104	1,137	2,241	47.67	48.86	48.27	25
		市長				1,106	1,138	2,244	47.75	48.90	48.33	25
		県議	2,316	2,337	4,653	1,104	1,139	2,243	47.67	48.74	48.21	24
		知事				1,106	1,140	2,246	47.75	48.78	48.27	24
19	市立鶴園中和田 こどもセンター (南区上鶴間本町7丁目8番2号)	市議	3,781	3,670	7,451	1,574	1,644	3,218	41.63	44.80	43.19	39
		市長				1,579	1,646	3,225	41.76	44.85	43.28	39
		県議	3,801	3,686	7,487	1,573	1,645	3,218	41.38	44.63	42.98	40
		知事				1,577	1,647	3,224	41.49	44.68	43.06	39
20	市立上鶴間小学校 屋内運動場 (南区上鶴間4丁目7番1号)	市議	2,458	2,519	4,977	1,284	1,373	2,657	52.24	54.51	53.39	5
		市長				1,284	1,373	2,657	52.24	54.51	53.39	6
		県議	2,478	2,533	5,011	1,285	1,373	2,658	51.86	54.20	53.04	7
		知事				1,283	1,373	2,656	51.78	54.20	53.00	8
21	市立くぬぎ台小学校 屋内運動場 (南区上鶴間5丁目7番1号)	市議	1,767	1,961	3,728	935	1,011	1,946	52.91	51.56	52.20	10
		市長				938	1,011	1,949	53.08	51.56	52.28	10
		県議	1,773	1,971	3,744	935	1,012	1,947	52.74	51.34	52.00	10
		知事				939	1,012	1,951	52.96	51.34	52.11	9
22	市立東林間児童館 (南区東林間4丁目32番1号)	市議	3,316	3,507	6,823	1,553	1,742	3,295	46.83	49.67	48.29	24
		市長				1,556	1,745	3,301	46.92	49.76	48.38	24
		県議	3,336	3,520	6,856	1,553	1,745	3,298	46.55	49.57	48.10	25
		知事				1,555	1,747	3,302	46.61	49.63	48.16	25
23	市立東林公民館ホール (南区相南1丁目10番10号)	市議	2,571	2,633	5,204	1,336	1,386	2,722	51.96	52.64	52.31	9
		市長				1,340	1,386	2,726	52.12	52.64	52.38	9
		県議	2,589	2,651	5,240	1,337	1,388	2,725	51.64	52.36	52.00	9
		知事				1,341	1,389	2,730	51.80	52.40	52.10	10
24	市立東林小学校図工室 (南区相南2丁目3番1号)	市議	1,801	1,852	3,653	945	1,050	1,995	52.47	56.70	54.61	3
		市長				945	1,051	1,996	52.47	56.75	54.64	3
		県議	1,808	1,855	3,663	945	1,052	1,997	52.27	56.71	54.52	3
		知事				945	1,053	1,998	52.27	56.77	54.55	3
25	市立東林保育園 プレイルーム (南区相南1丁目13番17号)	市議	2,211	2,207	4,418	993	1,069	2,062	44.91	48.44	46.67	30
		市長				994	1,069	2,063	44.96	48.44	46.70	30
		県議	2,221	2,219	4,440	994	1,068	2,062	44.75	48.13	46.44	29
		知事				994	1,068	2,062	44.75	48.13	46.44	29
26	コンフォールさがみ 南集会所 (南区相南1丁目24番1号)	市議	3,000	2,941	5,941	1,289	1,327	2,616	42.97	45.12	44.03	37
		市長				1,289	1,324	2,613	42.97	45.02	43.98	37
		県議	3,021	2,963	5,984	1,289	1,325	2,614	42.67	44.72	43.68	37
		知事				1,290	1,326	2,616	42.70	44.75	43.72	37
27	市立麻溝公民館 大会議室 (南区下溝594番地6)	市議	3,240	3,075	6,315	1,353	1,371	2,724	41.76	44.59	43.14	40
		市長				1,354	1,371	2,725	41.79	44.59	43.15	40
		県議	3,247	3,085	6,332	1,351	1,371	2,722	41.61	44.44	42.99	39
		知事				1,353	1,371	2,724	41.67	44.44	43.02	40
28	市立麻溝小学校 屋内運動場 (南区下溝713番地)	市議	3,694	3,661	7,355	1,599	1,613	3,212	43.29	44.06	43.67	38
		市長				1,598	1,612	3,210	43.26	44.03	43.64	38
		県議	3,710	3,671	7,381	1,596	1,612	3,208	43.02	43.91	43.46	38
		知事				1,596	1,612	3,208	43.02	43.91	43.46	38

投票区	投票所 (所在地)	選挙の別	選挙当日の有権者数			投票者数			投票率 (%)			順位
			男	女	計	男	女	計	男	女	計	
29	市立新磯公民館 大 会 議 室 (南区磯部916番地3)	市議	1,786	1,775	3,561	796	802	1,598	44.57	45.18	44.88	35
		市長				800	802	1,602	44.79	45.18	44.99	35
		県議	1,802	1,785	3,587	799	803	1,602	44.34	44.99	44.66	35
		知事				801	803	1,604	44.45	44.99	44.72	35
30	市立新磯小学校 屋 内 運 動 場 (南区磯部1028番地5)	市議	3,697	3,572	7,269	1,644	1,654	3,298	44.47	46.30	45.37	32
		市長				1,646	1,656	3,302	44.52	46.36	45.43	32
		県議	3,709	3,582	7,291	1,643	1,655	3,298	44.30	46.20	45.23	32
		知事				1,645	1,657	3,302	44.35	46.26	45.29	32
31	県立麻溝台高等学校 被 服 室 (南区北里2丁目11番1号)	市議	731	762	1,493	361	350	711	49.38	45.93	47.62	27
		市長				363	351	714	49.66	46.06	47.82	27
		県議	730	766	1,496	359	350	709	49.18	45.69	47.39	27
		知事				360	351	711	49.32	45.82	47.53	27
32	市立麻溝台保育園 し ろ 組 保 育 室 (南区麻溝台6丁目25番35号)	市議	2,725	2,679	5,404	1,290	1,336	2,626	47.34	49.87	48.59	23
		市長				1,290	1,338	2,628	47.34	49.94	48.63	23
		県議	2,732	2,690	5,422	1,290	1,338	2,628	47.22	49.74	48.47	23
		知事				1,291	1,340	2,631	47.25	49.81	48.52	23
33	市立桜台小学校 屋 内 運 動 場 (南区相模台7丁目7番1号)	市議	2,242	2,338	4,580	1,079	1,191	2,270	48.13	50.94	49.56	19
		市長				1,078	1,191	2,269	48.08	50.94	49.54	19
		県議	2,246	2,349	4,595	1,077	1,193	2,270	47.95	50.79	49.40	19
		知事				1,077	1,194	2,271	47.95	50.83	49.42	19
34	相模台団地集会所 (南区相模台団地5番6号)	市議	2,521	2,680	5,201	1,262	1,418	2,680	50.06	52.91	51.53	14
		市長				1,265	1,421	2,686	50.18	53.02	51.64	14
		県議	2,533	2,691	5,224	1,262	1,418	2,680	49.82	52.69	51.30	14
		知事				1,263	1,421	2,684	49.86	52.81	51.38	14
35	みよし自治会館 (南区相模台3丁目10番27号)	市議	1,878	1,810	3,688	873	891	1,764	46.49	49.23	47.83	26
		市長				872	892	1,764	46.43	49.28	47.83	26
		県議	1,882	1,819	3,701	871	893	1,764	46.28	49.09	47.66	26
		知事				871	894	1,765	46.28	49.15	47.69	26
36	市立相模台小学校 屋 内 運 動 場 (南区南台6丁目5番1号)	市議	1,581	1,735	3,316	811	894	1,705	51.30	51.53	51.42	15
		市長				813	894	1,707	51.42	51.53	51.48	15
		県議	1,586	1,745	3,331	810	893	1,703	51.07	51.17	51.13	16
		知事				813	894	1,707	51.26	51.23	51.25	15
37	市立相模台公民館 大 会 議 室 (南区相模台1丁目13番5号)	市議	2,486	2,478	4,964	1,087	1,152	2,239	43.72	46.49	45.10	34
		市長				1,090	1,154	2,244	43.85	46.57	45.21	34
		県議	2,512	2,499	5,011	1,088	1,155	2,243	43.31	46.22	44.76	34
		知事				1,091	1,158	2,249	43.43	46.34	44.88	34
38	鶴ヶ丘団地集会所 (南区南台5丁目2番4号)	市議	4,664	4,869	9,533	2,072	2,278	4,350	44.43	46.79	45.63	31
		市長				2,075	2,280	4,355	44.49	46.83	45.68	31
		県議	4,689	4,899	9,588	2,076	2,279	4,355	44.27	46.52	45.42	31
		知事				2,080	2,280	4,360	44.36	46.54	45.47	31
39	市立相武台保育園 し ろ、みどり組保育室 (南区新磯野2丁目39番11号)	市議	1,651	1,755	3,406	787	879	1,666	47.67	50.09	48.91	22
		市長				790	880	1,670	47.85	50.14	49.03	22
		県議	1,656	1,766	3,422	785	878	1,663	47.40	49.72	48.60	22
		知事				788	879	1,667	47.58	49.77	48.71	22
40	市立相武台小学校 屋 内 運 動 場 (南区相武台団地2丁目5番1号)	市議	1,674	1,761	3,435	858	923	1,781	51.25	52.41	51.85	11
		市長				858	923	1,781	51.25	52.41	51.85	12
		県議	1,682	1,773	3,455	858	922	1,780	51.01	52.00	51.52	12
		知事				858	923	1,781	51.01	52.06	51.55	13
41	相武台まちづくりセンター ま ち づ くり 会 議 室 (南区新磯野4丁目1番3号)	市議	1,695	1,874	3,569	1,051	1,150	2,201	62.01	61.37	61.67	1
		市長				1,051	1,150	2,201	62.01	61.37	61.67	1
		県議	1,703	1,884	3,587	1,051	1,150	2,201	61.71	61.04	61.36	1
		知事				1,051	1,150	2,201	61.71	61.04	61.36	1
42	市立緑台小学校 屋 内 運 動 場 (南区新磯野3丁目10番23号)	市議	3,181	3,181	6,362	1,289	1,333	2,622	40.52	41.91	41.21	42
		市長				1,291	1,331	2,622	40.58	41.84	41.21	42
		県議	3,209	3,204	6,413	1,290	1,335	2,625	40.20	41.67	40.93	42
		知事				1,292	1,335	2,627	40.26	41.67	40.96	42

投票区	投票所 (所在地)	選挙の別	選挙当日の有権者数			投票者数			投票率 (%)			順位
			男	女	計	男	女	計	男	女	計	
南区計	市議		112,778	115,084	227,862	53,828	56,556	110,384	47.73	49.14	48.44	
	市長					53,910	56,606	110,516	47.80	49.19	48.50	
	県議		113,306	115,667	228,973	53,831	56,586	110,417	47.51	48.92	48.22	
	知事					53,919	56,650	110,569	47.59	48.98	48.29	
合計	市議		296,342	294,942	591,284	141,803	147,040	288,843	47.85	49.85	48.85	
	市長					141,993	147,175	289,168	47.92	49.90	48.91	
	県議		185,043	185,809	370,852	89,311	92,623	181,934	48.26	49.85	49.06	
	知事		297,426	296,009	593,435	141,989	147,229	289,218	47.74	49.74	48.74	

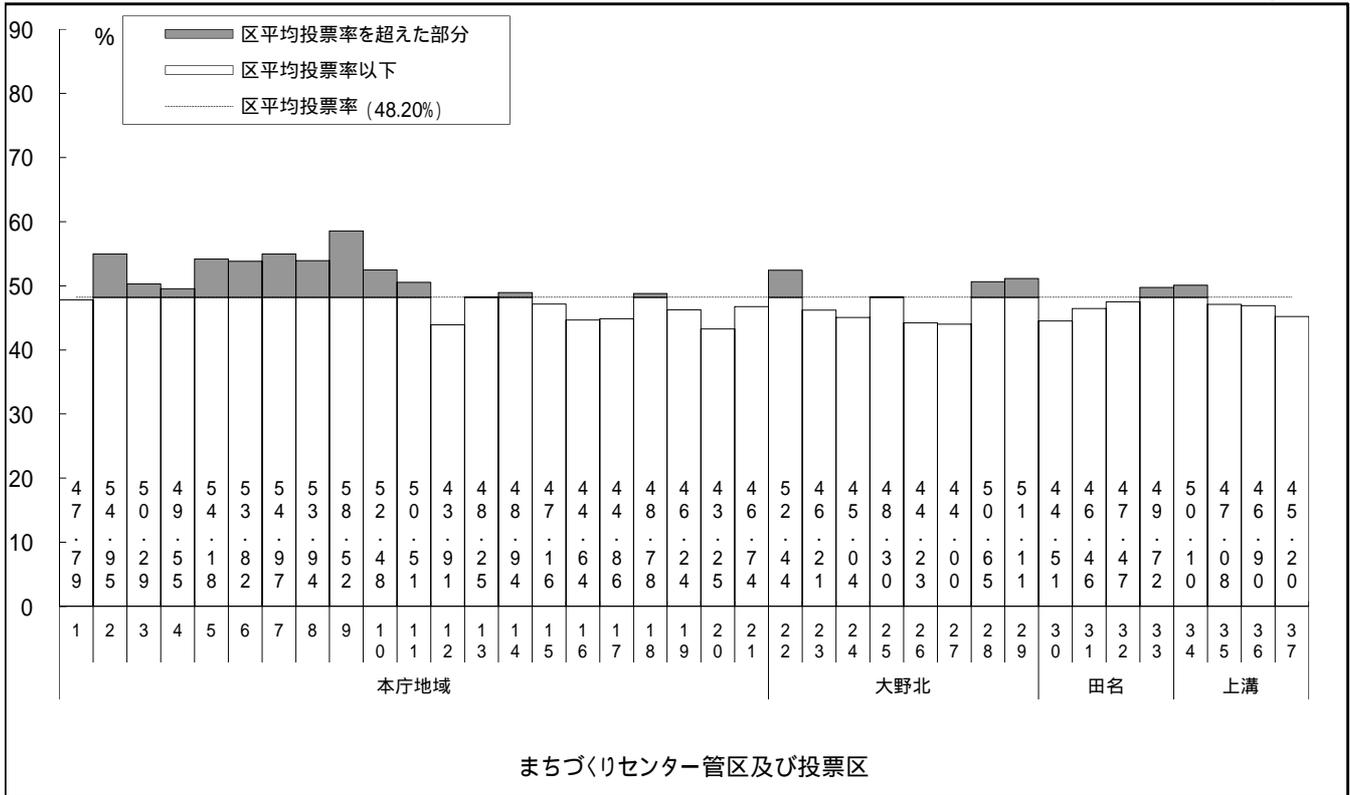
中央区県議については無投票

(7) 投票区別投票率グラフ(市議)



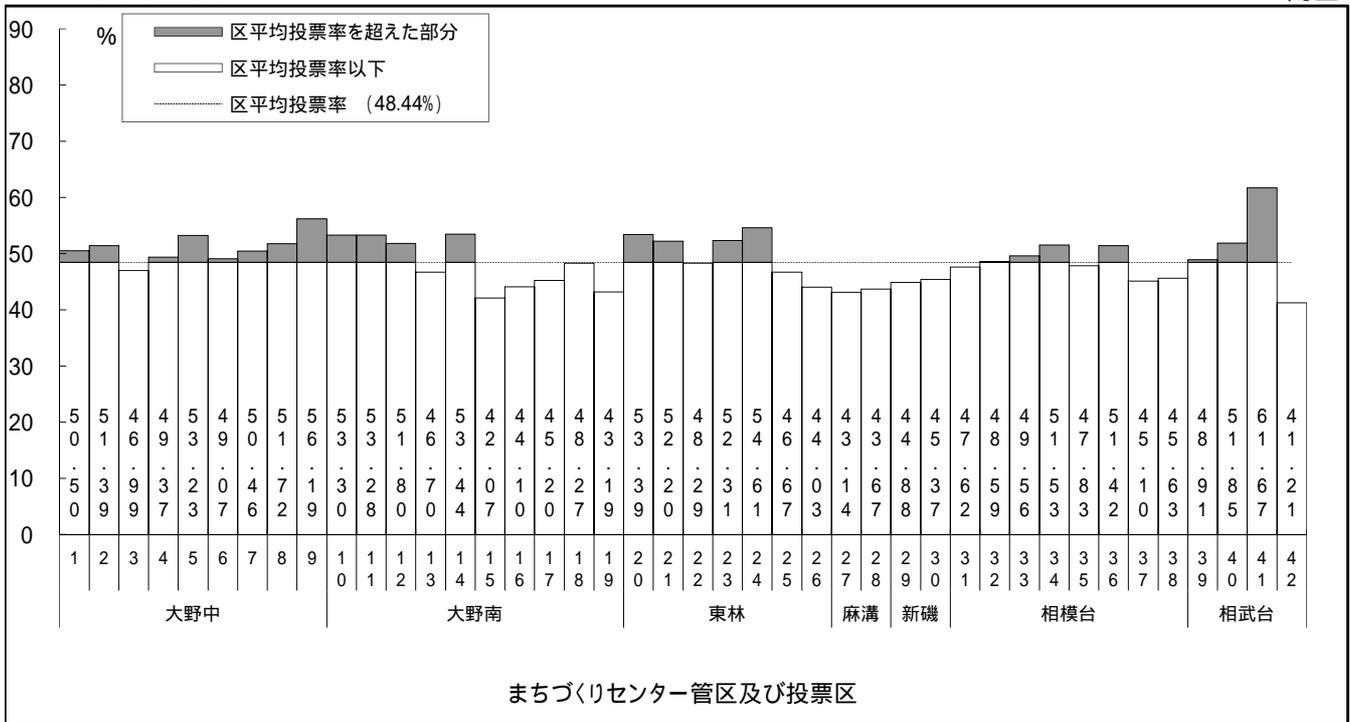
市平均投票率 48.85%

中央区



市平均投票率 48.85%

南区

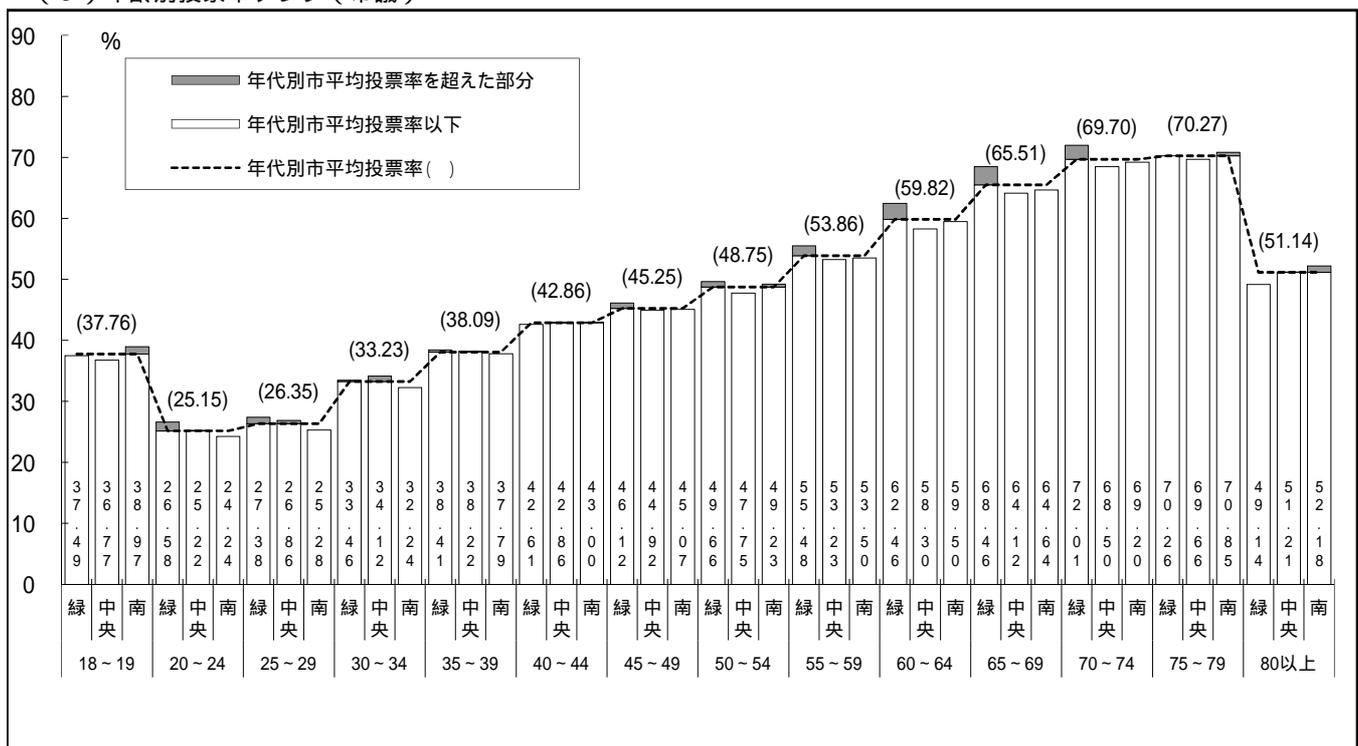


## ( 8 ) 年齢別投票状況 ( 市議 )

年 齢	開票区	選挙当日の有権者数				投 票 者 数			投 票 率 ( % )		
		男	女	計	割合 ( % )	男	女	計	男	女	計
18・19歳	緑 区	1,690	1,583	3,273	2.31	629	598	1,227	37.22	37.78	37.49
	中央区	2,505	2,472	4,977	2.24	894	936	1,830	35.69	37.86	36.77
	南 区	2,374	2,466	4,840	2.12	912	974	1,886	38.42	39.50	38.97
	計	6,569	6,521	13,090	2.21	2,435	2,508	4,943	37.07	38.46	37.76
20～24歳	緑 区	4,235	3,733	7,968	5.63	1,080	1,038	2,118	25.50	27.81	26.58
	中央区	6,883	6,643	13,526	6.10	1,740	1,671	3,411	25.28	25.15	25.22
	南 区	6,762	6,722	13,484	5.92	1,625	1,643	3,268	24.03	24.44	24.24
	計	17,880	17,098	34,978	5.92	4,445	4,352	8,797	24.86	25.45	25.15
25～29歳	緑 区	4,061	3,566	7,627	5.39	1,033	1,055	2,088	25.44	29.58	27.38
	中央区	6,841	6,418	13,259	5.98	1,678	1,884	3,562	24.53	29.35	26.86
	南 区	6,919	6,839	13,758	6.04	1,660	1,818	3,478	23.99	26.58	25.28
	計	17,821	16,823	34,644	5.86	4,371	4,757	9,128	24.53	28.28	26.35
30～34歳	緑 区	4,660	4,041	8,701	6.15	1,465	1,446	2,911	31.44	35.78	33.46
	中央区	7,549	6,785	14,334	6.46	2,446	2,445	4,891	32.40	36.04	34.12
	南 区	7,677	7,116	14,793	6.49	2,292	2,477	4,769	29.86	34.81	32.24
	計	19,886	17,942	37,828	6.40	6,203	6,368	12,571	31.19	35.49	33.23
35～39歳	緑 区	5,263	4,730	9,993	7.06	1,889	1,949	3,838	35.89	41.21	38.41
	中央区	8,651	7,768	16,419	7.40	3,068	3,207	6,275	35.46	41.28	38.22
	南 区	9,095	8,102	17,197	7.55	3,248	3,250	6,498	35.71	40.11	37.79
	計	23,009	20,600	43,609	7.38	8,205	8,406	16,611	35.66	40.81	38.09
40～44歳	緑 区	6,455	5,843	12,298	8.69	2,642	2,598	5,240	40.93	44.46	42.61
	中央区	10,492	9,248	19,740	8.90	4,266	4,195	8,461	40.66	45.36	42.86
	南 区	10,474	9,499	19,973	8.77	4,301	4,288	8,589	41.06	45.14	43.00
	計	27,421	24,590	52,011	8.80	11,209	11,081	22,290	40.88	45.06	42.86
45～49歳	緑 区	7,384	6,565	13,949	9.85	3,296	3,137	6,433	44.64	47.78	46.12
	中央区	12,396	10,893	23,289	10.50	5,285	5,176	10,461	42.63	47.52	44.92
	南 区	12,065	11,230	23,295	10.22	5,266	5,234	10,500	43.65	46.61	45.07
	計	31,845	28,688	60,533	10.24	13,847	13,547	27,394	43.48	47.22	45.25
50～54歳	緑 区	6,098	5,588	11,686	8.25	2,872	2,931	5,803	47.10	52.45	49.66
	中央区	10,853	9,479	20,332	9.16	4,959	4,749	9,708	45.69	50.10	47.75
	南 区	10,884	9,792	20,676	9.07	5,173	5,006	10,179	47.53	51.12	49.23
	計	27,835	24,859	52,694	8.91	13,004	12,686	25,690	46.72	51.03	48.75
55～59歳	緑 区	5,132	4,695	9,827	6.94	2,718	2,734	5,452	52.96	58.23	55.48
	中央区	8,572	7,784	16,356	7.37	4,357	4,350	8,707	50.83	55.88	53.23
	南 区	8,504	7,869	16,373	7.19	4,389	4,371	8,760	51.61	55.55	53.50
	計	22,208	20,348	42,556	7.20	11,464	11,455	22,919	51.62	56.30	53.86
60～64歳	緑 区	4,933	4,896	9,829	6.94	2,978	3,161	6,139	60.37	64.56	62.46
	中央区	7,325	6,635	13,960	6.29	4,102	4,036	8,138	56.00	60.83	58.30
	南 区	7,215	6,986	14,201	6.23	4,166	4,283	8,449	57.74	61.31	59.50
	計	19,473	18,517	37,990	6.43	11,246	11,480	22,726	57.75	62.00	59.82

年 齢	開票区	選挙当日の有権者数				投 票 者 数			投 票 率 (%)		
		男	女	計	割合 (%)	男	女	計	男	女	計
65～69歳	緑 区	6,236	6,658	12,894	9.11	4,212	4,615	8,827	67.54	69.32	68.46
	中央区	8,214	8,550	16,764	7.56	5,162	5,587	10,749	62.84	65.35	64.12
	南 区	8,167	8,674	16,841	7.39	5,245	5,641	10,886	64.22	65.03	64.64
	計	22,617	23,882	46,499	7.86	14,619	15,843	30,462	64.64	66.34	65.51
70～74歳	緑 区	5,971	6,417	12,388	8.75	4,342	4,578	8,920	72.72	71.34	72.01
	中央区	7,803	9,027	16,830	7.59	5,280	6,249	11,529	67.67	69.23	68.50
	南 区	7,577	9,104	16,681	7.32	5,299	6,245	11,544	69.94	68.60	69.20
	計	21,351	24,548	45,899	7.76	14,921	17,072	31,993	69.88	69.55	69.70
75～79歳	緑 区	5,056	5,094	10,150	7.17	3,708	3,423	7,131	73.34	67.20	70.26
	中央区	7,041	8,076	15,117	6.81	5,100	5,431	10,531	72.43	67.25	69.66
	南 区	6,996	8,659	15,655	6.87	5,177	5,915	11,092	74.00	68.31	70.85
	計	19,093	21,829	40,922	6.92	13,985	14,769	28,754	73.25	67.66	70.27
80歳以上	緑 区	4,386	6,601	10,987	7.76	2,619	2,780	5,399	59.71	42.11	49.14
	中央区	6,879	10,070	16,949	7.64	4,155	4,525	8,680	60.40	44.94	51.21
	南 区	8,069	12,026	20,095	8.82	5,075	5,411	10,486	62.90	44.99	52.18
	計	19,334	28,697	48,031	8.12	11,849	12,716	24,565	61.29	44.31	51.14
合 計	緑 区	71,560	70,010	141,570	100.00	35,483	36,043	71,526	49.58	51.48	50.52
	中央区	112,004	109,848	221,852	100.00	52,492	54,441	106,933	46.87	49.56	48.20
	南 区	112,778	115,084	227,862	100.00	53,828	56,556	110,384	47.73	49.14	48.44
	計	296,342	294,942	591,284	100.00	141,803	147,040	288,843	47.85	49.85	48.85

( 9 ) 年齢別投票率グラフ ( 市議 )



## ( 1 0 ) 投票総数に関する調

選挙の別	区分 開票区	投票者数	投票総数	有効投票	無効投票	不受理又は 拒否と決定 した票数	持ち帰り と思われる 票数	その他	無効投票率 (%)
市 議	緑 区	71,526	71,524	69,800	1,724	1	1	0	2.41
	中央区	106,933	106,930	103,576	3,354	0	3	0	3.14
	南 区	110,384	110,382	107,298	3,084	0	2	0	2.79
	計	288,843	288,836	280,674	8,162	1	6	0	2.83
市 長	緑 区	71,620	71,615	70,128	1,487	1	4	0	2.08
	中央区	107,032	107,027	104,828	2,199	0	5	0	2.05
	南 区	110,516	110,512	107,906	2,606	0	4	0	2.36
	計	289,168	289,154	282,862	6,292	1	13	0	2.18
県 議	緑 区	71,517	71,514	68,647	2,867	1	2	0	4.01
	中央区	無投票							
	南 区	110,417	110,413	106,006	4,407	0	4	0	3.99
	計	181,934	181,927	174,653	7,274	1	6	0	4.00
知 事	緑 区	71,625	71,618	69,448	2,170	1	6	0	3.03
	中央区	107,024	106,997	103,481	3,516	0	27	0	3.29
	南 区	110,569	110,564	107,309	3,255	0	5	0	2.94
	計	289,218	289,179	280,238	8,941	1	38	0	3.09

## ( 1 1 ) 代理投票・点字投票に関する調

選挙の別	区分 開票区	代理投票			点字投票		
		計	内訳		計	内訳	
			当日投票	期日前投票		有効	無効
市 議	緑 区	115	42	73	3	3	0
	中央区	195	88	107	5	5	0
	南 区	165	63	102	0	0	0
	計	475	193	282	8	8	0
市 長	緑 区	115	42	73	3	3	0
	中央区	197	88	109	5	5	0
	南 区	161	63	98	1	1	0
	計	473	193	280	9	9	0
県 議	緑 区	112	41	71	3	3	0
	中央区	無投票					
	南 区	163	63	100	1	0	1
	計	275	104	171	4	3	1
知 事	緑 区	114	42	72	3	3	0
	中央区	199	89	110	5	5	0
	南 区	162	63	99	1	1	0
	計	475	194	281	9	9	0

## ( 1 2 ) 期日前及び不在者投票

## ア 事由別

## (ア) 市議選挙

事由別	開票区	期日前 投票	不在者投票										
			投票用紙の請求			投票用紙の交付					投票		
			直接	郵送	合計	直接	郵送	小計	交付を 拒絶し たもの	合計	投票し たもの (A)	投票し ないもの (B)	合計 (A)+(B)
法第48条の2 第1項第1号 (職務・業務)	緑区	8,375	3	9	12	0	12	12	0	12	11	1	12
	中央区	10,405	2	24	26	2	24	26	0	26	22	4	26
	南区	9,691	1	26	27	1	26	27	0	27	19	9	28
	計	28,471	6	59	65	3	62	65	0	65	52	14	66
法第48条の2 第1項第2号 (区域外滞在)	緑区	11,156	4	4	8	1	7	8	0	8	8	0	8
	中央区	12,909	1	10	11	1	10	11	0	11	10	1	11
	南区	12,123	0	13	13	0	13	13	0	13	11	2	13
	計	36,188	5	27	32	2	30	32	0	32	29	3	32
法第48条の2 第1項第3号 (歩行困難・収容)	緑区	516	83	195	278	21	257	278	0	278	277	1	278
	中央区	812	0	393	393	3	390	393	0	393	384	9	393
	南区	736	0	447	447	0	447	447	0	447	432	15	447
	計	2,064	83	1,035	1,118	24	1,094	1,118	0	1,118	1,093	25	1,118
法第48条の2 第1項第5号 (区域外居住)	緑区	19	0	0	0	0	0	0	0	0	0	0	0
	中央区	31	0	0	0	0	0	0	0	0	0	0	0
	南区	36	0	0	0	0	0	0	0	0	0	0	0
	計	86	0	0	0	0	0	0	0	0	0	0	0
法第48条の2 第1項第6号 (天災・悪天候)	緑区	25	0	0	0	0	0	0	0	0	0	0	0
	中央区	41	0	0	0	0	0	0	0	0	0	0	0
	南区	48	0	0	0	0	0	0	0	0	0	0	0
	計	114	0	0	0	0	0	0	0	0	0	0	0
法第49条第2項 (郵便等)	緑区		0	29	29	0	29	29	0	29	29	0	29
	中央区		0	47	47	0	47	47	0	47	45	2	47
	南区		0	53	53	0	53	53	0	53	50	3	53
	計		0	129	129	0	129	129	0	129	124	5	129
法第49条第3項 (代理記載)	緑区		2	3	5	0	5	5	0	5	5	0	5
	中央区		0	3	3	0	3	3	0	3	3	0	3
	南区		0	4	4	0	4	4	0	4	4	0	4
	計		2	10	12	0	12	12	0	12	12	0	12
法第49条第4項 (特定国外)	緑区		0	0	0	0	0	0	0	0	0	0	0
	中央区		0	0	0	0	0	0	0	0	0	0	0
	南区		0	0	0	0	0	0	0	0	0	0	0
	計		0	0	0	0	0	0	0	0	0	0	0
合 計	緑区	20,091	92	240	332	22	310	332	0	332	330	2	332
	中央区	24,198	3	477	480	6	474	480	0	480	464	16	480
	南区	22,634	1	543	544	1	543	544	0	544	516	29	545
	計	66,923	96	1,260	1,356	29	1,327	1,356	0	1,356	1,310	47	1,357

船員で指定市区町村の選管から交付を受けて投票したものが1件あったため、交付数と差異があります。

## (イ) 市長選挙

事由別	開票区	期日前 投票	不在者投票										
			投票用紙の請求			投票用紙の交付					投票		
			直接	郵送	合計	直接	郵送	小計	交付を 拒絶し たもの	合計	投票し たもの (A)	投票し ないもの (B)	合計 (A)+(B)
法第48条の2 第1項第1号 (職務・業務)	緑区	8,435	2	9	11	0	11	11	0	11	10	1	11
	中央区	10,474	2	22	24	2	22	24	0	24	21	3	24
	南区	9,802	1	24	25	1	24	25	0	25	17	9	26
	合計	28,711	5	55	60	3	57	60	0	60	48	13	61
法第48条の2 第1項第2号 (区域外滞在)	緑区	11,200	3	4	7	1	6	7	0	7	7	0	7
	中央区	12,949	1	9	10	1	9	10	0	10	9	1	10
	南区	12,183	0	11	11	0	11	11	0	11	9	2	11
	合計	36,332	4	24	28	2	26	28	0	28	25	3	28
法第48条の2 第1項第3号 (歩行困難・収容)	緑区	518	83	195	278	21	257	278	0	278	277	1	278
	中央区	825	0	393	393	3	390	393	0	393	384	9	393
	南区	715	0	445	445	0	445	445	0	445	430	15	445
	合計	2,058	83	1,033	1,116	24	1,092	1,116	0	1,116	1,091	25	1,116
法第48条の2 第1項第5号 (区域外居住)	緑区	19	0	0	0	0	0	0	0	0	0	0	0
	中央区	31	0	0	0	0	0	0	0	0	0	0	0
	南区	44	0	0	0	0	0	0	0	0	0	0	0
	合計	94	0	0	0	0	0	0	0	0	0	0	0
法第48条の2 第1項第6号 (天災・悪天候)	緑区	25	0	0	0	0	0	0	0	0	0	0	0
	中央区	43	0	0	0	0	0	0	0	0	0	0	0
	南区	47	0	0	0	0	0	0	0	0	0	0	0
	合計	115	0	0	0	0	0	0	0	0	0	0	0
法第49条第2項 (郵便等)	緑区		0	28	28	0	28	28	0	28	28	0	28
	中央区		0	45	45	0	45	45	0	45	43	2	45
	南区		0	49	49	0	49	49	0	49	46	3	49
	合計		0	122	122	0	122	122	0	122	117	5	122
法第49条第3項 (代理記載)	緑区		2	3	5	0	5	5	0	5	5	0	5
	中央区		0	3	3	0	3	3	0	3	3	0	3
	南区		0	4	4	0	4	4	0	4	4	0	4
	合計		2	10	12	0	12	12	0	12	12	0	12
法第49条第4項 (特定国外)	緑区		0	0	0	0	0	0	0	0	0	0	0
	中央区		0	0	0	0	0	0	0	0	0	0	0
	南区		0	0	0	0	0	0	0	0	0	0	0
	合計		0	0	0	0	0	0	0	0	0	0	0
合計	緑区	20,197	90	239	329	22	307	329	0	329	327	2	329
	中央区	24,322	3	472	475	6	469	475	0	475	460	15	475
	南区	22,791	1	533	534	1	533	534	0	534	506	29	535
	合計	67,310	94	1,244	1,338	29	1,309	1,338	0	1,338	1,293	46	1,339

船員で指定市区町村の選管から交付を受けて投票したものが1件あったため、交付数と差異があります。

## (ウ) 県議選挙

中央区は無投票

事由別	開票区	期日前 投票	不在者投票										
			投票用紙の請求			投票用紙の交付					投票		
			直接	郵送	合計	直接	郵送	小計	交付を 拒絶し たもの	合計	投票し たもの (A)	投票し ないもの (B)	合計 (A)+(B)
法第48条の2 第1項第1号 (職務・業務)	緑区	8,374	3	12	15	0	15	15	0	15	14	1	15
	中央区												
	南区	9,689	1	26	27	1	26	27	0	27	19	9	28
	合計	18,063	4	38	42	1	41	42	0	42	33	10	43
法第48条の2 第1項第2号 (区域外滞在)	緑区	11,151	4	4	8	1	7	8	0	8	8	0	8
	中央区												
	南区	12,127	0	14	14	0	14	14	0	14	11	3	14
	合計	23,278	4	18	22	1	21	22	0	22	19	3	22
法第48条の2 第1項第3号 (歩行困難・収容)	緑区	513	83	192	275	21	254	275	0	275	274	1	275
	中央区												
	南区	720	0	439	439	0	439	439	0	439	425	14	439
	合計	1,233	83	631	714	21	693	714	0	714	699	15	714
法第48条の2 第1項第5号 (区域外居住)	緑区	24	1	5	6	0	6	6	0	6	5	1	6
	中央区												
	南区	70	0	7	7	0	7	7	0	7	7	0	7
	合計	94	1	12	13	0	13	13	0	13	12	1	13
法第48条の2 第1項第6号 (天災・悪天候)	緑区	26	0	0	0	0	0	0	0	0	0	0	0
	中央区												
	南区	48	0	0	0	0	0	0	0	0	0	0	0
	合計	74	0	0	0	0	0	0	0	0	0	0	0
法第49条第2項 (郵便等)	緑区		0	27	27	0	27	27	0	27	27	0	27
	中央区												
	南区		0	49	49	0	49	49	0	49	46	3	49
	合計		0	76	76	0	76	76	0	76	73	3	76
法第49条第3項 (代理記載)	緑区		2	3	5	0	5	5	0	5	5	0	5
	中央区												
	南区		0	4	4	0	4	4	0	4	4	0	4
	合計		2	7	9	0	9	9	0	9	9	0	9
法第49条第4項 (特定国外)	緑区		0	0	0	0	0	0	0	0	0	0	0
	中央区												
	南区		0	0	0	0	0	0	0	0	0	0	0
	合計		0	0	0	0	0	0	0	0	0	0	0
合計	緑区	20,088	93	243	336	22	314	336	0	336	333	3	336
	中央区												
	南区	22,654	1	539	540	1	539	540	0	540	512	29	541
	合計	42,742	94	782	876	23	853	876	0	876	845	32	877

船員で指定市区町村の選管から交付を受けて投票したものが1件あったため、交付数と差異があります。

## (工) 知事選挙

事由別	開票区	期日前 投票	不在者投票										
			投票用紙の請求			投票用紙の交付					投票		
			直接	郵送	合計	直接	郵送	小計	交付を 拒絶し たもの	合計	投票し たもの (A)	投票し ないもの (B)	合計 (A)+(B)
法第48条の2 第1項第1号 (職務・業務)	緑区	8,434	2	12	14	0	14	14	0	14	13	1	14
	中央区	10,421	2	22	24	2	22	24	0	24	21	3	24
	南区	9,794	1	24	25	1	24	25	0	25	16	10	26
	合計	28,649	5	58	63	3	60	63	0	63	50	14	64
法第48条の2 第1項第2号 (区域外滞在)	緑区	11,197	3	4	7	1	6	7	0	7	7	0	7
	中央区	12,996	1	9	10	1	9	10	0	10	9	1	10
	南区	12,173	0	11	11	0	11	11	0	11	9	2	11
	合計	36,366	4	24	28	2	26	28	0	28	25	3	28
法第48条の2 第1項第3号 (歩行困難・収容)	緑区	518	84	196	280	22	258	280	0	280	279	1	280
	中央区	820	0	390	390	3	387	390	0	390	381	9	390
	南区	725	0	446	446	0	446	446	0	446	432	14	446
	合計	2,063	84	1,032	1,116	25	1,091	1,116	0	1,116	1,092	24	1,116
法第48条の2 第1項第5号 (区域外居住)	緑区	25	1	5	6	0	6	6	0	6	5	1	6
	中央区	38	0	2	2	0	2	2	0	2	2	0	2
	南区	79	0	7	7	0	7	7	0	7	7	0	7
	合計	142	1	14	15	0	15	15	0	15	14	1	15
法第48条の2 第1項第6号 (天災・悪天候)	緑区	25	0	0	0	0	0	0	0	0	0	0	0
	中央区	42	0	0	0	0	0	0	0	0	0	0	0
	南区	47	0	0	0	0	0	0	0	0	0	0	0
	合計	114	0	0	0	0	0	0	0	0	0	0	0
法第49条第2項 (郵便等)	緑区		0	27	27	0	27	27	0	27	27	0	27
	中央区		0	45	45	0	45	45	0	45	43	2	45
	南区		0	49	49	0	49	49	0	49	46	3	49
	合計		0	121	121	0	121	121	0	121	116	5	121
法第49条第3項 (代理記載)	緑区		2	3	5	0	5	5	0	5	5	0	5
	中央区		0	3	3	0	3	3	0	3	3	0	3
	南区		0	4	4	0	4	4	0	4	4	0	4
	合計		2	10	12	0	12	12	0	12	12	0	12
法第49条第4項 (特定国外)	緑区		0	0	0	0	0	0	0	0	0	0	0
	中央区		0	0	0	0	0	0	0	0	0	0	0
	南区		0	0	0	0	0	0	0	0	0	0	0
	合計		0	0	0	0	0	0	0	0	0	0	0
合計	緑区	20,199	92	247	339	23	316	339	0	339	336	3	339
	中央区	24,317	3	471	474	6	468	474	0	474	459	15	474
	南区	22,818	1	541	542	1	541	542	0	542	514	29	543
	合計	67,334	96	1,259	1,355	30	1,325	1,355	0	1,355	1,309	47	1,356

船員で指定市区町村の選管から交付を受けて投票したものが1件あったため、交付数と差異があります。

イ 選挙人名簿登録証明書（船員）及び郵便等投票証明書

開票区	選挙人名簿登録 証明書（船員）	郵便等投票証明書	郵便等投票証明書の内訳	
			令第59条の3 に規定するもの	令第59条の3の2に 規定するもの （代理記載）
緑 区	0	44	39	5
中 央 区	1	59	56	3
南 区	1	82	77	5
合 計	2	185	172	13

ウ 不在者投票管理者別

区分 選挙の別	開票区	選挙人の属する市区町村の選管長に対してなしたものの	選挙人が居住する他の市区町村の選管長に対してなしたものの	指定港の選管委員は船長にしてなしたものの	病院長、老人ホームの長、国立養護施設又は保護施設に対してなしたものの	監獄の長、代用監獄の管理者にしてなしたものの	少年院の長又は婦人院の長に対してなしたものの	特定国外派遣組織の長に対してなしたものの	郵便等投票	合 計
市 議	緑 区	1	21	0	274	0	0	0	34	330
	中央区	3	30	0	382	1	0	0	48	464
	南 区	1	28	1	431	1	0	0	54	516
	計	5	79	1	1,087	2	0	0	136	1,310
市 長	緑 区	1	19	0	274	0	0	0	33	327
	中央区	3	28	0	380	3	0	0	46	460
	南 区	1	24	1	429	1	0	0	50	506
	計	5	71	1	1,083	4	0	0	129	1,293
県 議	緑 区	1	29	0	270	1	0	0	32	333
	中央区	無投票								
	南 区	1	35	1	424	1	0	0	50	512
	計	2	64	1	694	2	0	0	82	845
知 事	緑 区	1	27	0	275	1	0	0	32	336
	中央区	3	30	0	379	1	0	0	46	459
	南 区	1	30	1	431	1	0	0	50	514
	計	5	87	1	1,085	3	0	0	128	1,309

エ 不在者投票受理・不受理

選挙の別	区分	開票区	投票管理者において受理と決定しかつ拒否の決定をしなかったもの	投票管理者において不受理と決定したもの又は拒否と決定したもの			合計
				開票管理者において受理と決定したもの	開票管理者において不受理と決定したもの	計	
市 議	緑 区		329	0	1	1	330
	中央区		464	0	0	0	464
	南 区		516	0	0	0	516
	計		1,309	0	1	1	1,310
市 長	緑 区		326	0	1	1	327
	中央区		460	0	0	0	460
	南 区		506	0	0	0	506
	計		1,292	0	1	1	1,293
県 議	緑 区		332	0	1	1	333
	中央区		無投票				
	南 区		512	0	0	0	512
	計		844	0	1	1	845
知 事	緑 区		335	0	1	1	336
	中央区		459	0	0	0	459
	南 区		514	0	0	0	514
	計		1,308	0	1	1	1,309

オ 有権者数及び投票者数に対する割合

選挙の別	開票区	有権者数	投票者数	期 日 前 投 票			不 在 者 投 票			合 計		
				投票者数	有権者数に対する割合(%) /	投票者数に対する割合(%) /	投票者数	有権者数に対する割合(%) /	投票者数に対する割合(%) /	投票者数 +	有権者数に対する割合(%) /	投票者数に対する割合(%) /
市 議	緑 区	141,570	71,526	20,091	14.19	28.09	330	0.23	0.46	20,421	14.42	28.55
	中央区	221,852	106,933	24,198	10.91	22.63	464	0.21	0.43	24,662	11.12	23.06
	南 区	227,862	110,384	22,634	9.93	20.50	516	0.23	0.47	23,150	10.16	20.97
	合 計	591,284	288,843	66,923	11.32	23.17	1,310	0.22	0.45	68,233	11.54	23.62
市 長	緑 区	141,570	71,620	20,197	14.27	28.20	327	0.23	0.46	20,524	14.50	28.66
	中央区	221,852	107,032	24,322	10.96	22.72	460	0.21	0.43	24,782	11.17	23.15
	南 区	227,862	110,516	22,791	10.00	20.62	506	0.22	0.46	23,297	10.22	21.08
	合 計	591,284	289,168	67,310	11.38	23.28	1,293	0.22	0.45	68,603	11.60	23.72
県 議	緑 区	141,879	71,517	20,088	14.16	28.09	333	0.23	0.47	20,421	14.39	28.55
	中央区		無投票									
	南 区	228,973	110,417	22,654	9.89	20.52	512	0.22	0.46	23,166	10.12	20.98
	合 計	370,852	181,934	42,742	11.53	23.49	845	0.23	0.46	43,587	11.75	23.96
知 事	緑 区	141,879	71,625	20,199	14.24	28.20	336	0.24	0.47	20,535	14.47	28.67
	中央区	222,583	107,024	24,317	10.92	22.72	459	0.21	0.43	24,776	11.13	23.15
	南 区	228,973	110,569	22,818	9.97	20.64	514	0.22	0.46	23,332	10.19	21.10
	合 計	593,435	289,218	67,334	11.35	23.28	1,309	0.22	0.45	68,643	11.57	23.73

力 期日前投票日別投票者数

(ア) 市議・市長

区分 月日	緑 区								中央区					
	緑区合同庁舎		総合事務所(4)		公民館(1)		駅周辺(1)		けやき会館		公民館(3)		駅周辺(1)	
	市議	市長	市議	市長	市議	市長	市議	市長	市議	市長	市議	市長	市議	市長
3/25(月)		2								16				
3/26(火)		5								4				
3/27(水)		29								19				
3/28(木)		64								73				
3/29(金)		44								70				
3/30(土)	623	620	466	466	162	161			920	908	895	897		
3/31(日)	724	720	655	653	260	258			1,255	1,247	1,163	1,162		
4/1(月)	443	438	600	600	162	162	247	246	723	720	762	759	330	328
4/2(火)	585	579	828	828	206	205	304	304	1,058	1,046	1,115	1,112	354	354
4/3(水)	771	769	1,066	1,066	283	283	387	387	1,298	1,292	1,370	1,370	486	484
4/4(木)	822	820	1,214	1,214	309	309	528	528	1,286	1,282	1,450	1,449	639	639
4/5(金)	968	964	1,536	1,536	357	357	649	649	1,424	1,423	1,490	1,490	750	749
4/6(土)	2,019	2,014	2,388	2,388	529	529			2,620	2,619	2,810	2,810		
合 計	6,955	7,068	8,753	8,751	2,268	2,264	2,115	2,114	10,584	10,719	11,055	11,049	2,559	2,554

区分 月日	南 区						緑 区		中央区		南 区		合 計	
	南区合同庁舎		公民館(6)		駅周辺(1)		市議	市長	市議	市長	市議	市長	市議	市長
	市議	市長	市議	市長	市議	市長								
3/25(月)		9					2		16		9		27	
3/26(火)		12					5		4		12		21	
3/27(水)		58					29		19		58		106	
3/28(木)		86					64		73		86		223	
3/29(金)		58					44		70		58		172	
3/30(土)	792	783	1,122	1,121			1,251	1,247	1,815	1,805	1,914	1,904	4,980	4,956
3/31(日)	988	980	1,329	1,327			1,639	1,631	2,418	2,409	2,317	2,307	6,374	6,347
4/1(月)	534	525	811	810	246	245	1,452	1,446	1,815	1,807	1,591	1,580	4,858	4,833
4/2(火)	641	637	1,160	1,158	283	282	1,923	1,916	2,527	2,512	2,084	2,077	6,534	6,505
4/3(水)	801	796	1,549	1,549	404	403	2,507	2,505	3,154	3,146	2,754	2,748	8,415	8,399
4/4(木)	918	910	1,604	1,604	468	467	2,873	2,871	3,375	3,370	2,990	2,981	9,238	9,222
4/5(金)	906	905	1,740	1,738	633	629	3,510	3,506	3,664	3,662	3,279	3,272	10,453	10,440
4/6(土)	2,219	2,217	3,486	3,482			4,936	4,931	5,430	5,429	5,705	5,699	16,071	16,059
合 計	7,799	7,976	12,801	12,789	2,034	2,026	20,091	20,197	24,198	24,322	22,634	22,791	66,923	67,310

## (イ) 県議・知事

中央区の県議は無投票

区分 月日	緑 区								中央区					
	緑区合同庁舎		総合事務所(4)		公民館(1)		駅周辺(1)		けやき会館		公民館(3)		駅周辺(1)	
	県議	知事	県議	知事	県議	知事	県議	知事	県議	知事	県議	知事	県議	知事
3/22(金)		1								3				
3/23(土)		1								0				
3/24(日)		2								1				
3/25(月)		2								15				
3/26(火)		5								4				
3/27(水)		28								19				
3/28(木)		64								73				
3/29(金)		43								70				
3/30(土)	622	621	465	465	162	161				908		896		
3/31(日)	722	719	655	653	260	258				1,245		1,163		
4/1(月)	443	438	600	600	162	162	247	246		717		760		328
4/2(火)	585	580	828	828	206	205	304	304		1,046		1,113		354
4/3(水)	770	768	1,066	1,066	284	284	387	386		1,290		1,370		484
4/4(木)	822	820	1,214	1,215	309	309	528	526		1,282		1,448		639
4/5(金)	969	964	1,535	1,536	357	357	649	649		1,422		1,490		749
4/6(土)	2,019	2,015	2,389	2,389	529	529				2,617		2,811		
合 計	6,952	7,071	8,752	8,752	2,269	2,265	2,115	2,111		10,712		11,051		2,554

区分 月日	南 区						緑 区		中央区		南 区		合 計	
	南区合同庁舎		公民館(6)		駅周辺(1)		県議	知事	県議	知事	県議	知事	県議	知事
	県議	知事	県議	知事	県議	知事								
3/22(金)		2					1		3		2		6	
3/23(土)		1					1		0		1		2	
3/24(日)		1					2		1		1		4	
3/25(月)		7					2		15		7		24	
3/26(火)		12					5		4		12		21	
3/27(水)		58					28		19		58		105	
3/28(木)		87					64		73		87		224	
3/29(金)		58					43		70		58		171	
3/30(土)	791	784	1,126	1,124			1,249	1,247	1,804	1,917	1,908	3,166	4,959	
3/31(日)	990	982	1,331	1,329			1,637	1,630	2,408	2,321	2,311	3,958	6,349	
4/1(月)	536	527	812	812	247	246	1,452	1,446	1,805	1,595	1,585	3,047	4,836	
4/2(火)	643	637	1,156	1,155	283	282	1,923	1,917	2,513	2,082	2,074	4,005	6,504	
4/3(水)	801	795	1,548	1,548	404	403	2,507	2,504	3,144	2,753	2,746	5,260	8,394	
4/4(木)	918	910	1,607	1,607	470	468	2,873	2,870	3,369	2,995	2,985	5,868	9,224	
4/5(金)	907	906	1,739	1,739	635	632	3,510	3,506	3,661	3,281	3,277	6,791	10,444	
4/6(土)	2,224	2,222	3,486	3,484			4,937	4,933	5,428	5,710	5,706	10,647	16,067	
合 計	7,810	7,989	12,805	12,798	2,039	2,031	20,088	20,199	24,317	22,654	22,818	42,742	67,334	

キ 期日前及び不在者投票の推移

執行年月日 及び選挙の別	区分	投票者数 + +	期日前 投票所	内 容								前回は (%)	
				左 記 以 外 で 投 票 し た も の						小計	郵便等		
				他市区町 村 選 管	船 員 が 指定港等	指定施設 (病院等)	監 獄 等	少年院等	特定国外				
平成	3.4.21	市議	6,170	5,437	28	0	646	1	0		675	58	156.84
	5.1.24	市長	2,084	1,490	1	0	563	1	0		565	29	118.34
	7.4.9	県議	5,188	4,487	84	0	562	2	0		648	53	113.13
		知事	5,124	4,413	84	0	573	2	0		659	52	112.25
	7.4.23	市議	5,421	4,826	25	0	500	1	0		526	69	87.86
	9.1.26	市長	4,524	4,031	1	0	455	1	0		457	36	217.08
	11.4.11	県議	10,955	10,137	43	0	683	2	0		728	90	211.16
		知事	10,946	10,130	41	0	683	2	0		726	90	213.62
	11.4.25	市議	11,182	10,358	92	0	619	3	0		714	110	206.27
	13.1.21	市長	4,739	4,028	2	0	646	1	0		649	62	104.75
	15.4.13	県議	14,847	13,986	48	0	713	6	0		767	94	135.53
		知事	14,859	14,004	47	0	711	7	0		765	90	135.75
	15.4.27	市議	14,150	13,386	53	0	598	7	0		658	106	126.54
	17.1.23	市長	10,159	9,420	3	0	653	6	0		662	77	214.37
	19.4.8	県議	27,154	26,311	47	0	667	8	0	0	722	121	182.89
		知事	27,203	26,370	47	0	668	7	0	0	722	111	183.07
	19.4.22	市議	27,773	26,962	67	0	628	6	0	0	701	110	196.28
		市長	27,752	26,950	65	0	624	6	0	0	695	107	273.18
	23.4.10	市議	41,384	40,407	68	2	742	10	1	0	823	154	149.01
		市長	41,475	40,499	68	2	748	9	1	0	828	148	149.45
		県議	41,417	40,432	74	2	750	9	1	0	836	149	152.53
		知事	41,514	40,532	74	2	750	9	1	0	836	146	152.61
	27.4.12	市議	51,969	50,518	82	1	1,205	9	1	2	1,300	151	125.58
		市長	52,307	50,857	81	2	1,209	9	1	2	1,304	146	126.12
県議		36,074	34,973	64	1	907	9	0	2	983	118	87.10	
知事		52,362	50,904	88	2	1,210	9	1	2	1,312	146	126.13	
31.4.7	市議	68,233	66,928	79	1	1,087	2	0	0	1,169	136	131.30	
	市長	68,603	67,315	71	1	1,083	4	0	0	1,159	129	131.15	
	県議	43,587	42,744	64	1	694	2	0	0	761	82	120.83	
	知事	68,643	67,339	87	1	1,085	3	0	0	1,176	128	131.09	

期日前投票所で投票された不在者投票者数を含む。

平成15年4月27日の選挙までは、本市の不在者投票記載場所で投票された不在者投票者数。

## 4 開 票

### (1) 候補者別得票数

#### ア 神奈川県知事選挙

得票順	届出番号	氏名	性別	党派	住所	年齢	職業	得票数					新現元別	当選回数
								緑区 開票区	中央区 開票区	南区 開票区	計	県計		
1	1	黒岩 祐治	男	無所属	神奈川県横浜市西区みなとみらい5丁目3番3-2608号 5丁目32番9号	64	神奈川県知事	53,750	80,616	82,331	216,697	2,251,289	現	3
2	2	岸 牧子	女	無所属	神奈川県横須賀市野比3丁目11番23号	62	園芸業	15,698	22,865	24,978	63,541	700,091	新	落(0)

#### イ 神奈川県議会議員選挙

##### (ア) 神奈川県議会議員選挙(緑区選挙区)

氏名欄の( )内は通称使用者の戸籍名

得票順	届出番号	氏名	性別	党派	住所	年齢	職業	得票数	新現元別	当選回数
1	1	長友 よしひろ (長友 克洋)	男	国民民主党	相模原市緑区上九沢268番地	48	神奈川県議会議員	28,793	現	4
2	3	山口 みつお (山口 美津夫)	男	自由民主党	相模原市緑区三ヶ木1524番地	62	無職	27,452	新	1
3	2	溝口 だいすけ (溝口 大介)	男	無所属	相模原市緑区千木良1188番地4	44	会社員	12,402	新	落(0)

##### (イ) 神奈川県議会議員選挙(中央区選挙区) 無投票

氏名欄の( )内は通称使用者の戸籍名

得票順	届出番号	氏名	性別	党派	住所	年齢	職業	得票数	新現元別	当選回数
-	1	佐々木 正行	男	公明党	相模原市中央区相模原4丁目5番11号	55	神奈川県議会議員	無投票	現	4
-	2	てらさき 雄介 (寺崎 雄介)	男	立憲民主党	相模原市中央区上溝4丁目19番18号	47	神奈川県議会議員		現	4
-	3	河本 文雄	男	自由民主党	相模原市中央区東淵野辺5丁目21番11号	62	神奈川県議会議員		現	3

##### (ウ) 神奈川県議会議員選挙(南区選挙区)

氏名欄の( )内は通称使用者の戸籍名

得票順	届出番号	氏名	性別	党派	住所	年齢	職業	得票数	新現元別	当選回数
1	1	ほそや 政幸 (細谷 政幸)	男	自由民主党	相模原市南区古淵1丁目19番25号	61	神奈川県議会議員	45,076	現	3
2	2	京島 けいこ (京島 圭子)	女	国民民主党	相模原市南区古淵3丁目11番16号 古淵シティビル801	48	会社社長	23,250	現	2
3	3	小林 大介	男	立憲民主党	相模原市南区当麻1102番地15	43	会社社長	18,570	元	2
4	4	藤井 かつひこ (藤井 克彦)	男	日本共産党	相模原市南区旭町15番36-407号	59	神奈川県議会議員	14,080	現	落(1)
5	5	榎本 五郎	男	無所属	相模原市緑区千木良283番地2	73	会社役員	5,030	新	落(0)

ウ 相模原市長選挙

氏名欄の( )内は通称使用者の戸籍名

得票順	届出番号	氏名	性別	党派	住所	年齢	職業	得票数				新現元別	当選回数
								緑区 開票区	中央区 開票区	南区 開票区	計		
1	1	もとむら 賢太郎 (本村 賢太郎)	男	無所属	相模原市南区 鶴野森3丁目19番5号	48	団体役員	27,015	49,309	55,862	132,186	新	1
2	3	加山 としお (加山 俊夫)	男	無所属	相模原市中央区 相模原8丁目8番8号	74	相模原 市長	17,156	27,601	29,699	74,456	現	落 (3)
3	2	宮崎 雄一郎	男	無所属	相模原市中央区 青葉2丁目5番18号	52	無職	7,216	18,840	14,411	40,467	新	落 (0)
4	4	八木 大二郎	男	無所属	相模原市緑区 久保沢1丁目2番41号	55	団体役員	18,741	9,078	7,934	35,753	新	落 (0)

工 相模原市議会議員選挙

(ア) 相模原市議会議員選挙(緑区選挙区)

氏名欄の( )内は通称使用者の戸籍名

得票順	届出番号	氏名	性別	党派	住所	年齢	職業	得票数	新現元別	当選回数
1	12	大八木 さとし (大八木 聡)	男	自由民主党	相模原市緑区相原5丁目15番20号	45	無職	6,376	新	1
2	15	関根 まさごろう (関根 雅吾郎)	男	国民民主党	相模原市緑区下九沢2516番地18 ファミリー21-103	47	相模原市議会議員	6,128	現	3
3	14	秋本 じん (秋本 仁)	男	自由民主党	相模原市緑区橋本5丁目41番2号 谷コーポ103	48	自営業	6,124	元	1
4	6	くりはら 大 (栗原 大)	男	立憲民主党	相模原市緑区鳥屋51番地4	70	会社役員	5,423	現	4
5	1	なんば 秀樹 (南波 秀樹)	男	公明党	相模原市緑区下九沢1690番地29	46	相模原市議会議員	5,234	現	2
6	4	小野沢 こういち (小野沢 耕一)	男	自由民主党	相模原市緑区又野182番地	73	相模原市議会議員	5,184	現	5
7	2	中村 ただとき (中村 忠辰)	男	公明党	相模原市緑区青山924番地8	42	無職	5,183	新	1
8	3	小田 貴久	男	国民民主党	相模原市緑区西橋本1丁目19番37号	36	相模原市議会議員	5,077	現	3
9	5	のもと よしみ (野元 好美)	女	無所属	相模原市緑区日連722番地20 ラモードバレ・ハシバ203号	56	相模原市議会議員	4,793	現	4
10	9	田所 健太郎	男	日本共産党	相模原市緑区橋本5丁目10番7-303号	29	相模原市議会議員	4,559	現	2
11	10	佐藤 ひさし (佐藤 尚史)	男	無所属	相模原市緑区小淵1967番地	61	無職	4,391	新	1
12	11	小林 たかみち (小林 孝康)	男	自由民主党	相模原市緑区向原1丁目9番43号	44	無職	4,169	新	落 (0)
13	8	伊藤 ひろゆき (伊藤 寛之)	男	立憲民主党	相模原市緑区下九沢2130番地1 橋本パークホームズ609	37	会社員	3,519	新	落 (0)
14	7	こうやま たかし (幸山 隆)	男	無所属	相模原市緑区青山290番地1	47	団体職員	2,138	新	落 (0)
15	13	井上 こうすけ 井上 晃佑)	男	日本第一党	相模原市緑区橋本6丁目43番4号 第3TYマンション206号室	35	建設業従業員	867	新	落 (0)
16	16	松川 きみひろ (松川 公浩)	男	希望の党	相模原市緑区西橋本3丁目5番9号	57	学習塾代表	635	新	落 (0)

## (イ) 相模原市議会議員選挙(中央区選挙区)

氏名欄の( )内は通称使用者の戸籍名

得票順	届出番号	氏名	性別	党派	住所	年齢	職業	得票数	新現元別	当選回数
1	18	中村 まさはる (中村 昌治)	男	自由民主党	相模原市中央区田名4329番地	57	会社社長	8,756.590	現	5
2	12	えのもと揚助 (榎本 揚助)	男	無所属	相模原市中央区千代田2丁目11番10号 タイキエン201	34	会社員	8,333	新	1
3	7	にしや 克己 (西家 克己)	男	公明党	相模原市中央区向陽町5番4号	55	相模原市議会議員	6,154	現	3
4	19	いがらし ちよ (五十嵐 千代)	女	無所属	相模原市中央区矢部1丁目2番20号 MSスベリオビル201	46	相模原市議会議員	5,821	現	3
5	6	うしろだ 博美 (後田 博美)	女	公明党	相模原市中央区淵野辺本町1丁目3番54号	58	相模原市議会議員	5,783	現	2
6	20	松永 ちか子 (松永 千賀子)	女	日本共産党	相模原市中央区相模原7丁目3番4-102号	64	相模原市議会議員	5,221	現	6
7	3	岡本 こうぞう (岡本 浩三)	男	公明党	相模原市中央区横山3丁目26番17号	50	会社員	5,106	新	1
8	1	ふせ はつ子 (布施 初子)	女	自由民主党	相模原市中央区矢部1丁目25番7号	52	無職	5,034	新	1
9	9	うすい 貴彦 (臼井 貴彦)	男	立憲民主党	相模原市中央区清新7丁目12番3号 For Sweet 302	47	相模原市議会議員	4,970	現	3
10	17	小池 よしかず (小池 義和)	男	立憲民主党	相模原市中央区相生3丁目10番8号 ハイツアイランドA-101	41	会社役員	4,961	元	4
11	4	大沢 ようこ (大澤 洋子)	女	国民民主党	相模原市中央区横山3丁目2番10号	65	相模原市議会議員	4,956	現	5
12	22	小野 ひろし (小野 弘)	男	自由民主党	相模原市中央区共和4丁目1番3号	60	相模原市議会議員	4,874	現	3
13	10	森 しげゆき (森 繁之)	男	無所属	相模原市中央区上溝3841番地11	52	相模原市議会議員	4,149	現	4
14	13	みず 城太郎 (三須 城太郎)	男	無所属	相模原市中央区横山3丁目25番24号	40	会社員	4,050	新	1
15	5	渡部 としあき (渡部 俊明)	男	自由民主党	相模原市中央区上溝3105番地6	56	相模原市議会議員	3,838	現	2
16	14	はっとり 裕明 (服部 裕明)	男	自由民主党	相模原市中央区南橋本1丁目20番12-806号	62	大学教員	3,532	新	1
17	8	今宮 ゆうき (今宮 祐貴)	男	日本共産党	相模原市中央区富士見3丁目6番21-204号	34	政党職員	3,158	新	1
18	15	まつうら 千鶴子 (松浦 千鶴子)	女	無所属	相模原市中央区淵野辺本町3丁目19番22号	45	団体職員	3,158	新	落(0)
19	2	こさわ 隆宏 (小澤 隆宏)	男	無所属	相模原市中央区富士見5丁目13番11号	37	行政書士	2,796	新	落(0)
20	23	唐橋 つぐゆき (唐橋 二之)	男	無所属	相模原市中央区氷川町9番7号 ハイツ氷川A102	37	会社役員	2,156	新	落(0)
21	11	佐藤 こうじ (佐藤 晃司)	男	無所属	相模原市中央区相模原4丁目9番2-201号	63	無職	1,828	新	落(0)
22	21	田崎 あきら (田崎 明)	男	無所属	相模原市中央区南橋本1丁目20番11-1102号	49	自営業	1,693	新	落(0)
23	24	名川 やすお (名川 恭男)	男	無所属	相模原市中央区上溝508番地5	65	会社代表	1,451	新	落(0)
24	25	中村 ゆう (中村 裕)	男	無所属	相模原市中央区田名4751番地10	28	会社役員	1,044.409	新	落(0)
25	16	古澤 しんご (古澤 慎悟)	男	日本第一党	相模原市中央区中央6丁目13番8号	44	無職	753	新	落(0)

## (ウ) 相模原市議会議員選挙(南区選挙区)

氏名欄の( )内は通称使用者の戸籍名

得票順	届出番号	氏名	性別	党派	住所	年齢	職業	得票数	新現元別	当選回数
1	20	鈴木 こうち (鈴木 晃地)	男	無所属	相模原市南区松が枝町9番9-104号	29	相模原市議会議員	7,673.742	現	2
2	9	阿部 よしひろ (阿部 善博)	男	自由民主党	相模原市南区上鶴間2丁目4番15号	48	相模原市議会議員	6,831	現	5
3	11	長谷川 くみ子 (長谷川 久美子)	女	無所属	相模原市南区東林間1丁目21番5-403号	57	相模原市議会議員	6,815	現	5
4	2	にしな なつみ (仁科 なつ美)	女	立憲民主党	相模原市南区相武台1丁目24番15号 レオパレス光沙302	29	無職	6,768	新	1
5	5	須田 たけし (須田 毅)	男	自由民主党	相模原市南区若松1丁目13番9号	77	相模原市議会議員	6,107	現	5
6	15	折笠 まさはる (折笠 正治)	男	自由民主党	相模原市南区相南1丁目1番14号	41	会社社長	5,253	新	1
7	19	大崎 ひではる (大崎 秀治)	男	公明党	相模原市南区東林間2丁目6番17号	59	相模原市議会議員	5,218	現	3
8	3	鈴木 秀成	男	国民民主党	相模原市南区東林間2丁目6番18号	42	相模原市議会議員	5,210.257	現	3
9	21	おおつき 和弘 (大槻 和弘)	男	自由民主党	相模原市南区御園5丁目5番20号	63	印刷会社経営	5,086	現	3
10	7	桜井 はるな	女	立憲民主党	相模原市南区鶴野森3丁目44番19号	61	相模原市議会議員	4,985	現	3
11	16	寺田 ひろこ (寺田 弘子)	女	自由民主党	相模原市南区大野台7丁目29番37号	65	相模原市議会議員	4,870	現	4
12	13	石川 まさのぶ (石川 将誠)	男	自由民主党	相模原市南区大野台7丁目10番7号 相模原南病院内	42	相模原市議会議員	4,813.548	現	4
13	4	古内 明	男	自由民主党	相模原市南区鶴野森2丁目27番7 - 303号	55	相模原市議会議員	4,793	現	4
14	14	石川 いたる (石川 達)	男	立憲民主党	相模原市南区相模台3丁目2番20号	49	相模原市議会議員	4,773.451	現	2
15	17	加藤 あきのり (加藤 明德)	男	公明党	相模原市南区上鶴間1丁目12番27号	61	相模原市議会議員	4,577	現	6
16	10	久保田 ひろたか (久保田 浩孝)	男	公明党	相模原市南区大野台5丁目2番13号	58	相模原市議会議員	4,324	現	3
17	12	金子 ときお (金子 豊貴男)	男	社会民主党	相模原市南区東林間4丁目21番19号	69	相模原市議会議員	4,174	現	8
18	18	羽生田 がく (羽生田 学)	男	日本共産党	相模原市南区上鶴間2丁目7番46号 ディアコートKM101号	39	相模原市議会議員	3,732	現	2
19	8	山下 伸一郎	男	日本共産党	相模原市南区桜台19番6 - 42号	67	相模原市議会議員	3,627	現	落(1)
20	6	荒井 しんいち (荒井 慎一)	男	自由民主党	相模原市南区磯部966番地	59	会社員	3,483	新	落(0)
21	22	小林 みちあき (小林 倫明)	男	相模原新党	相模原市南区新磯野4丁目4番4-201号	48	会社社長	2,141	元	落(1)
22	1	中村 かずひろ (中村 和弘)	男	日本第一党	相模原市南区東大沼2丁目19番5号	52	会社役員	1,162	新	落(0)
23	23	かまた 正彦 (鎌田 正彦)	男	無所属	相模原市南区栄町5番5号	75	無職	881	新	落(0)

## (2) 党派別得票数及び得票率

## ア 神奈川県議会議員選挙

開票区 党派	緑区	中央区 (無投票)	南区	市計	候補者数				当選者数			
					緑区	中央区	南区	市計	緑区	中央区	南区	市計
自由民主党	27,452	-	45,076	72,528	1	1	1	3	1	1	1	3
	39.99%	-	42.52%	41.53%								
国民民主党	28,793	-	23,250	52,043	1	0	1	2	1	0	1	2
	41.94%	-	21.93%	29.80%								
公明党	0	-	0	0	0	1	0	1	0	1	0	1
	0.00%	-	0.00%	0.00%								
立憲民主党	0	-	18,570	18,570	0	1	1	2	0	1	1	2
	0.00%	-	17.52%	10.63%								
日本共産党	0	-	14,080	14,080	0	0	1	1	0	0	0	0
	0.00%	-	13.28%	8.06%								
無所属	12,402	-	5,030	17,432	1	0	1	2	0	0	0	0
	18.07%	-	4.75%	9.98%								
計	68,647	-	106,006	174,653	3	3	5	11	2	3	3	8

## イ 相模原市議会議員選挙

開票区 党派	緑区	中央区	南区	市計	候補者数				当選者数			
					緑区	中央区	南区	市計	緑区	中央区	南区	市計
自由民主党	21,853	26,034.590	41,236.548	89,124.138	4	5	8	17	3	5	7	15
	31.31%	25.14%	38.43%	31.75%								
立憲民主党	8,942	9,931	16,526.451	35,399.451	2	2	3	7	1	2	3	6
	12.81%	9.59%	15.40%	12.61%								
国民民主党	11,205	4,956	5,210.257	21,371.257	2	1	1	4	2	1	1	4
	16.05%	4.78%	4.86%	7.61%								
公明党	10,417	17,043	14,119	41,579	2	3	3	8	2	3	3	8
	14.92%	16.45%	13.16%	14.81%								
日本共産党	4,559	8,379	7,359	20,297	1	2	2	5	1	2	1	4
	6.53%	8.09%	6.86%	7.23%								
社会民主党	0	0	4,174	4,174	0	0	1	1	0	0	1	1
	0.00%	0.00%	3.89%	1.49%								
日本第一党	867	753	1,162	2,782	1	1	1	3	0	0	0	0
	1.24%	0.73%	1.08%	0.99%								
希望の党	635	0	0	635	1	0	0	1	0	0	0	0
	0.91%	0.00%	0.00%	0.23%								
相模原新党	0	0	2,141	2,141	0	0	1	1	0	0	0	0
	0.00%	0.00%	2.00%	0.76%								
無所属	11,322	36,479.409	15,369.742	63,171.151	3	11	3	17	2	4	2	8
	16.22%	35.22%	14.32%	22.51%								
計	69,800	103,575.999	107,297.998	280,673.997	16	25	23	64	11	17	18	46

(3) 開票状況

ア 神奈川県知事選挙

得票順	届出番号	党派	氏名	開票区	22:00	22:30	23:00	23:30	24:00	24:30	25:00	25:30	確定		
													緑区	25:31	中央区
1	1	無所属	黒岩 祐治	緑区	0	500	8,000	17,000	27,500	48,000	53,675	53,750	53,750		
				中央区	0	2,500	8,000	15,500	25,500	40,500	80,611	80,616	80,616		
				南区	0	500	3,500	15,000	31,500	53,000	82,000	82,331	82,331		
				計	0	3,500	19,500	47,500	84,500	141,500	216,286	216,697	216,697		
2	2	無所属	岸 牧子	緑区	0	500	4,000	9,000	13,000	15,500	15,676	15,698	15,698		
				中央区	0	1,500	4,000	6,500	13,000	21,000	22,865	22,865	22,865		
				南区	0	500	3,500	9,500	20,000	24,500	24,500	24,978	24,978		
				計	0	2,500	11,500	25,000	46,000	61,000	63,041	63,541	63,541		
開 票 率 (%)				緑区	0.00	1.45	16.75	36.30	56.54	88.65	96.82	96.96	100.00		
				中央区	0.00	3.90	11.21	20.55	35.97	57.46	96.68	96.68	100.00		
				南区	0.00	0.94	6.33	22.15	46.57	70.09	96.31	97.05	100.00		
				計	0.00	2.17	10.72	25.07	45.12	70.02	96.58	96.90	100.00		

イ 神奈川県議会議員選挙

(ア) 神奈川県議会議員選挙(緑区選挙区)

氏名欄の( )内は通称使用者の戸籍名

得票順	届出番号	党派	氏名	22:00	22:30	23:00	23:30	24:00	24:30	25:00	25:30	確定	
												緑区	25:50
1	1	国民民主党	長友 よしひろ (長友 克洋)	0	500	1,500	5,500	18,500	26,500	28,743	28,743	28,793	
2	3	自由民主党	山口 みつお (山口 美津夫)	0	500	1,500	5,500	18,500	26,500	27,404	27,404	27,452	
3	2	無所属	溝口 だいすけ (溝口 大介)	0	500	1,500	5,500	8,000	11,000	12,378	12,378	12,402	
開 票 率 (%)				0.00	2.19	6.29	23.07	62.92	89.48	95.81	95.81	100.00	

(イ) 神奈川県議会議員選挙(中央区選挙区)

得票順	届出番号	党派	氏名	22:00	22:30	23:00	23:30	24:00	24:30
開 票 率 (%)				無投票					

## (ウ) 神奈川県議会議員選挙(南区選挙区)

氏名欄の( )内は通称使用者の戸籍名

得票順	届出番号	党派	氏名	22:00	22:30	23:00	23:30	24:00	24:30	25:00	25:30	26:00	確定	
													南区	26:15
1	1	自由民主党	ほそや 政幸 (細谷 政幸)	0	500	3,500	6,000	12,500	25,000	44,500	44,500	45,076	45,076	
2	2	国民民主党	京島 けいこ (京島 圭子)	0	500	3,500	6,000	9,500	16,500	22,500	23,000	23,250	23,250	
3	3	立憲民主党	小林 大介	0	500	3,500	6,000	9,500	14,500	18,000	18,000	18,570	18,570	
4	4	日本共産党	藤井 かつひこ (藤井 克彦)	0	500	3,500	6,000	9,000	13,000	13,500	13,500	14,080	14,080	
5	5	無所属	榎本 五郎	0	500	1,500	2,000	3,000	4,000	4,500	5,000	5,030	5,030	
開 票 率 (%)				0.00	2.37	14.03	23.54	39.39	66.11	93.28	94.18	96.00	100.00	

## ウ 相模原市長選挙

氏名欄の( )内は通称使用者の戸籍名

得票順	届出番号	党派	氏名	開票区	22:00	22:30	23:00	23:30	24:00	24:30	25:00	25:30	確定		
													緑区	25:10	
1	1	無所属	もとむら 賢太郎 (本村 賢太郎)	緑区	0	0	1,000	5,000	10,000	16,000	26,500	27,015	27,015	27,015	
				中央区	0	1,500	14,500	24,500	44,500	45,533	49,309	49,309			
				南区	0	500	4,500	16,000	23,500	30,500	55,846	55,862	55,862		
				計	0	2,000	20,000	45,500	78,000	92,000	127,879	132,186	132,186		
2	3	無所属	加山 としお (加山 俊夫)	緑区	0	0	1,000	5,000	10,000	14,000	17,000	17,156	17,156	17,156	
				中央区	0	1,500	14,500	24,500	27,000	27,208	27,601	27,601	27,601		
				南区	0	500	4,500	14,500	19,500	24,000	29,687	29,699	29,699		
				計	0	2,000	20,000	44,000	56,500	65,000	73,895	74,456	74,456		
3	2	無所属	宮崎 雄一郎	緑区	0	0	500	1,500	2,500	3,500	7,000	7,216	7,216	7,216	
				中央区	0	1,500	2,500	6,500	15,000	18,000	18,361	18,840	18,840		
				南区	0	500	3,500	7,500	9,000	10,000	14,403	14,411	14,411		
				計	0	2,000	6,500	15,500	26,500	31,500	39,764	40,467	40,467		
4	4	無所属	八木 大二郎	緑区	0	0	1,000	4,500	8,000	13,000	18,500	18,741	18,741	18,741	
				中央区	0	1,500	2,500	6,500	8,500	8,500	8,875	9,078	9,078		
				南区	0	500	2,500	4,000	4,500	6,000	7,931	7,934	7,934		
				計	0	2,000	6,000	15,000	21,000	27,500	35,306	35,753	35,753		
開 票 率 (%)				緑区	0.00	0.00	4.88	22.34	42.58	64.92	96.34	100.00	100.00	100.00	
				中央区	0.00	5.85	31.76	57.92	88.75	92.49	93.40	97.94	100.00	100.00	
				南区	0.00	1.89	13.57	38.00	51.12	63.79	97.60	100.00	100.00	100.00	
				計	0.00	2.89	18.16	41.50	62.94	74.70	95.74	97.82	100.00	100.00	

工 相模原市議会議員選挙

区 分	開票区	22:30	23:00	23:30	24:00	24:30	25:00	25:30	26:00	26:30	確定
											緑区 25:45 中央区 27:15 南区 26:20
候補者別の 得票数合計	緑 区	0	11,600	26,000	42,000	66,200	66,200	66,200	69,800	69,800	69,800
	中央区	4,800	18,800	50,200	84,400	95,400	103,402	103,402	103,402	103,402	103,575.999
	南 区	0	9,200	22,200	36,400	83,800	103,600	107,113	107,113	107,297.998	107,297.998
	計	4,800	39,600	98,400	162,800	245,400	273,202	276,715	280,315	280,499.998	280,673.997
開票率(%)	緑 区	0.00	16.21	36.35	58.71	92.55	92.55	92.55	100.00	100.00	100.00
	中央区	4.68	17.58	46.94	78.92	89.21	96.69	96.69	96.69	96.69	100.00
	南 区	0.00	8.33	20.11	32.97	75.91	93.85	97.03	97.03	100.00	100.00
	計	1.66	13.70	34.06	56.36	84.95	94.58	95.80	97.64	98.77	100.00

22:00現在は全区とも開票率0%のため省略

中央区の27:00現在は26:30現在の数値と変動がないため省略

(4) 無効投票に関する調

区分 選挙の別	開票区	所定の用紙を用いないもの	候補者でない者又は候補者となることのできない者の氏名を記載したもの	2人以上の候補者の氏名を記載したもの	被選挙権のない候補者の氏名を記載したもの	候補者の氏名のほか他事を記載したもの	候補者の氏名を自書しないもの	候補者の何人を書いたかを記載したかを確認し難いもの	白紙投票	単に雑事を記載したもの	単に記号符号を記載したもの	合計
知 事	緑 区	0	75	3	0	9	0	18	1,444	371	250	2,170
	中央区	0	134	16	0	25	0	22	2,478	417	424	3,516
	南 区	0	90	1	0	0	0	17	2,241	592	314	3,255
	計	0	299	20	0	34	0	57	6,163	1,380	988	8,941
県 議	緑 区	0	150	1	0	19	0	38	1,981	344	334	2,867
	中央区	無投票	-	-	-	-	-	-	-	-	-	-
	南 区	0	140	0	0	8	0	29	3,171	493	566	4,407
	計	0	290	1	0	27	0	67	5,152	837	900	7,274
市 長	緑 区	0	74	2	0	4	0	26	1,059	192	130	1,487
	中央区	0	110	0	0	6	0	17	1,630	226	210	2,199
	南 区	0	100	1	0	13	0	12	1,936	253	291	2,606
	計	0	284	3	0	23	0	55	4,625	671	631	6,292
市 議	緑 区	0	133	1	0	2	0	32	1,197	186	173	1,724
	中央区	0	169	4	0	12	0	51	2,541	276	301	3,354
	南 区	0	164	0	0	8	0	93	2,267	301	251	3,084
	計	0	466	5	0	22	0	176	6,005	763	725	8,162

## 5 投・開票に使用した施設に関する調

(1) 投票所の名称及び所在地

3 - (6) 投票区別投票に関する調 (P18 ~ P28のとおり)

(2) 投票所を変更した投票区

行政区	投票区名	投票所の建物の名称	所在地	
緑区	第4投票区	新	緑区合同庁舎2階会議室 2 - 1	相模原市緑区西橋本5丁目3番21号
		旧	市立橋本こどもセンター	相模原市緑区橋本2丁目1番37号
	第7投票区	新	市立相原公民館大会議室	相模原市緑区相原4丁目14番12号
		旧	市立相原小学校屋内運動場	相模原市緑区相原4丁目13番14号
	第11投票区	新	市立大沢公民館大会議室	相模原市緑区大島1776番地5
		旧	市立大沢小学校屋内運動場	相模原市緑区大島1566番地
	第14投票区	新	市立九沢小学校屋内運動場	相模原市緑区大島1859番地3
		旧	市立九沢小学校1階ワークスペース	
南区	第27投票区	新	市立麻溝公民館大会議室	相模原市南区下溝594番地6
		旧	市立麻溝公民館大会議室	相模原市南区当麻1324番地2

旧は、平成29年10月22日執行 第48回衆議院議員総選挙の投票所です。

(3) 期日前投票所及び不在者投票記載所の名称並びに所在地

行政区	建物の名称	所在地	設置期間	投票時間
緑区	緑区合同庁舎 4階集団指導室	相模原市緑区西橋本5丁目3番21号	3月22日から 4月6日まで	午前8時30分から 午後8時まで
	市立大沢公民館 コミュニティ室	相模原市緑区大島1776番地5	3月30日から 4月6日まで	午前9時から 午後5時まで
	城山総合事務所 第2別館2階B・C会議室	相模原市緑区久保沢1丁目3番1号		
	津久井総合事務所 本館3階第1会議室	相模原市緑区中野633番地		
	相模湖総合事務所 1階会議室	相模原市緑区与瀬896番地		
	藤野総合事務所 3階301・302会議室	相模原市緑区小淵2000番地		
	市立橋本公民館大会議室	相模原市緑区橋本6丁目2番1号 (イオン橋本店6階 シティ・プラザはしもと内)	4月1日から 4月5日まで	午後1時から 午後9時まで
中央区	けやき会館2階 職員研修所大研修室	相模原市中央区富士見6丁目6番23号	3月22日から 4月6日まで	午前8時30分から 午後8時まで
	市立大野北公民館 大会議室	相模原市中央区鹿沼台1丁目10番20号	3月30日から 4月6日まで	午前9時から 午後5時まで
	市立田名公民館 大会議室	相模原市中央区田名4834番地		
	市立上溝公民館 第1・第2コミュニティ室	相模原市中央区上溝7丁目7番17号		
	相模原市民ギャラリー 第3展示室	相模原市中央区相模原1丁目1番3号 (セレオ相模原4階)	4月1日から 4月5日まで	午後1時から 午後9時まで

行政区	建物の名称	所在地	設置期間	投票時間
南区	南区合同庁舎 3階講堂	相模原市南区相模大野5丁目31番1号	3月22日から 4月6日まで	午前8時30分から 午後8時まで
	市立大野中公民館 大会議室	相模原市南区古淵3丁目21番1号	3月30日から 4月6日まで	午前9時から 午後5時まで
	市立麻溝公民館 大会議室	相模原市南区下溝594番地6		
	市立新磯公民館 2階大会議室	相模原市南区磯部916番地3		
	市立相模台公民館 2階大会議室	相模原市南区相模台1丁目13番5号		
	相武台まちづくりセンター まちづくり会議室	相模原市南区新磯野4丁目1番3号		
	市立東林公民館 ホール	相模原市南区相南1丁目10番10号		
	市民・大学交流センター (ユニコムプラザさがみはら) セミナールーム2	相模原市南区相模大野3丁目3番2号 (ポーノ相模大野サウスモール3階)	4月1日から 4月5日まで	午後1時から 午後9時まで

(4) 投票所に使用した施設の内訳

	行政区	投票所数	内 容						借上料を 要した 投票所数
			市区役所 ・総合事務 所・公民館	学 校	保 育 園 ・ 幼 稚 園	児 童 館・ こ ど も セ ン ター・ 児 童 ク ラ ブ	団地及び自 治会集会所	そ の 他	
当 日	緑 区	54	9	12	0	2	15	16	27
	中央区	37	9	11	5	6	5	1	15
	南 区	42	9	14	6	4	8	1	7
	計	133	27	37	11	12	28	18	49
期日前	緑 区	7	7	0	0	0	0	0	1
	中央区	5	3	0	0	0	0	2	0
	南 区	8	7	0	0	0	0	1	6
	計	20	17	0	0	0	0	3	7

(5) 投票所におけるバリアフリー対策

	行政区	段差のある投票所 (常設スロープのある施設を除く)					入口と同一階にない投票所				
		簡易スロ ープ設置	人的介助	そ の 他	措置なし	計	昇 降 機 あ	人的介助	そ の 他	措置なし	計
当 日	緑 区	14	11	0	0	25	4	0	0	0	4
	中央区	21	0	0	0	21	1	0	0	0	1
	南 区	23	0	0	0	23	2	0	0	0	2
	計	58	11	0	0	69	7	0	0	0	7
期日前	緑 区	0	0	0	0	0	5	0	0	0	5
	中央区	0	0	0	0	0	4	0	0	0	4
	南 区	0	0	0	0	0	3	0	0	0	3
	計	0	0	0	0	0	12	0	0	0	12

( 6 ) 不在者投票指定投票区

行政区	投票区名	建物の名称	所在地
緑区	第4投票区	緑区合同庁舎2階会議室2-1	相模原市緑区西橋本5丁目3番21号
中央区	第12投票区	相模原市役所本庁舎本館1階ロビー	相模原市中央区中央2丁目11番15号
南区	第13投票区	市立大野南公民館大会議室1	相模原市南区相模大野5丁目31番1号

( 7 ) 開票所に使用した施設

開票区名	開票の日時	場 所
相模原市緑区開票区	平成31年4月7日(日)午後9時15分	相模原市緑区下九沢2368番地1 市立北総合体育館体育室
相模原市中央区開票区	平成31年4月7日(日)午後9時00分	相模原市南区麻溝台2284番地1 市立総合体育館中体育室
相模原市南区開票区	平成31年4月7日(日)午後9時00分	相模原市南区麻溝台2284番地1 市立総合体育館大体育室

## 6 立会人、投・開票管理者及び事務従事者に関する調

### (1) 投票立会人

「交代せずに勤めた立会人」とは、一日を通して勤めた者をいう

区分	開票区	投票所数	交代制を採用した投票所数	立会人の人数		
				交代せずに勤めた立会人	交代の対象となった立会人	合計
当日投票立会人	緑区	54	5	101	14	115
	中央区	37	18	50	48	98
	南区	42	25	52	64	116
期日前投票立会人	緑区	7	2	74	8	82
	中央区	5	3	85	10	95
	南区	8	3	125	26	151

### (2) 外部立会人

区分	行政区	指定施設数	選任依頼のあった件数	選任した件数	外部立会人名簿登載人数	備考
不在者投票指定施設の外部立会人	緑区	31	1	1	72	明推協委員を名簿登載
	中央区	36	4	4	13	
	南区	45	2	2	7	

### (3) 開票立会人

区分	緑区		中央区		南区	
	立会人の人数	届出件数	立会人の人数	届出件数	立会人の人数	届出件数
市長	4	4	4	4	4	4
市議	10	15	10	17	9	9
知事	3	1	3	1	3	1
県議	3	1	-	-	3	2

### (4) 選挙立会人

区分	立会人の人数	届出件数
市長	4	4
県議・市議	中央区県議 立会人3人 届出1件 (市議及び中央区以外の県議は開票と選挙会を合同で行ったため、開票立会人に含まれる)	

### (5) 選挙管理委員会委員及び職員

#### ア 市選挙管理委員会

選挙管理委員会委員	4	選挙管理委員会事務局職員	10
-----------	---	--------------	----

		期間	人数	延人数
応援職員	事務局補助事務(投票日前日事務)	4/6	2	2
	事務局補助事務(投票日当日事務)	4/7	1	1
	引き続き住所を有する者の確認業務	3/22~4/7	2~9	48
応援職員計				51
非常勤職員	事務局補助事務	4/2~5/31	1~2	32
	非常勤職員計			32

イ 緑区選挙管理委員会

選挙管理委員会委員	4	選挙管理委員会事務局職員	13
-----------	---	--------------	----

		期 間	人 数	延人数		
応援職員	期日前・不在者 投票事務	緑区合同庁舎	3/22～4/6	3～7	61	
		城山総合事務所	3/30～4/6	3～6	33	
		津久井総合事務所	3/30～4/6	3～6	34	
		相模湖総合事務所	3/30～4/6	3～5	32	
		藤野総合事務所	3/30～4/6	3～5	32	
		公民館1か所	3/30～4/6	3～6	33	
		駅周辺施設	4/1～4/5	4～6	22	
	その他	ポスター掲示場設置確認	3/15	20	20	
		立候補受付事務	3/28、3/29	21	42	
		街頭啓発	3/31	2	2	
		投票用紙配送事務	4/5	1	1	
		投票所物品配送事務	3/28	1	1	
			4/4	8	8	
			4/8	6	6	
		投票用紙計数事務	4/3、4/4	2	4	
		事務局補助事務 (期日前投票会場等への事務連絡)	事務局補助事務	4/1～4/5	1	5
			事務局補助事務(投票日前々日事務)	4/5	6	6
			事務局補助事務(投票日前日事務)	4/6(8:30～業務終了まで)	4	4
				4/6(8:30～17:15)	4	4
				4/6(17:00～業務終了まで)	6	6
			事務局補助事務(投票日当日事務)	4/7(5:00～業務終了まで)	5	5
	4/7(5:00～14:00)			4	4	
	4/7(14:00～業務終了まで)	5		5		
	選挙人名簿抄本作成事務	4/6	4	4		
	応援職員計				374	
	非常勤職員	事務局内	投開票物品整理事務	3/4～4/26	3～4	138
			選挙人名簿照会処理事務	3/11～4/5	1～2	31
選管本部不在者投票処理事務			3/11～4/7	2～3	49	
期日前・不在者 投票事務		緑区合同庁舎	3/22～4/6	2～11	86	
		城山総合事務所	3/30～4/6	5～9	55	
		津久井総合事務所	3/30～4/6	5～9	55	
		相模湖総合事務所	3/30～4/6	5～8	54	
		藤野総合事務所	3/30～4/6	5～8	54	
		公民館1か所	3/30～4/6	5～9	55	
		駅周辺施設	4/1～4/5	8～10	42	
非常勤職員計				619		

ウ 中央区選挙管理委員会

選挙管理委員会委員	4	選挙管理委員会事務局職員	11
-----------	---	--------------	----

		期 間	人 数	延人数	
応援職員	投票事務 不在者 期日前	けやき会館	3/22～4/6	3～8	83
		公民館3か所	3/30～4/6	6～8	157
		駅周辺施設	4/1～4/5	6	30
	その他	ポスター掲示場設置確認	3/20	10	10
		立候補受付事務	3/28～3/29	27	54
		街頭啓発	3/30	5	5
		投票用紙配送事務	4/5	1	1
		投票所物品配送事務	3/28	1	1
			4/4	4	4
			4/5	4	4
		投票用紙計数事務	4/3、4/4	6	12
		事務局補助事務 (期日前投票会場等への事務連絡)	4/1～4/5	1	5
		事務局補助事務(投票日前日事務)	4/6(8:30～業務終了まで)	3	3
			4/6(8:30～17:15)	8	8
			4/6(17:00～業務終了まで)	8	8
		事務局補助事務(投票日当日事務)	4/7(5:00～業務終了まで)	3	3
			4/7(5:00～14:00)	6	6
			4/7(14:00～業務終了まで)	8	8
		選挙人名簿抄本作成事務	4/6	7	7
応援職員計				409	
非常勤職員	事務局内	投開票物品整理事務	2/25～4/26	2～6	180
		選挙人名簿照会処理事務	3/6～4/5	1	15
		選管本部不在者投票処理事務	3/11～4/7	2～5	54
		事務局補助事務	3/1～5/15	1	18
	投票事務 不在者 期日前	けやき会館	3/22～4/6	2～11	94
		公民館3か所	3/30～4/6	6～8	157
		駅周辺施設	4/1～4/5	5～6	26
非常勤職員計				544	

工 南区選挙管理委員会

選挙管理委員会委員	4	選挙管理委員会事務局職員	12
-----------	---	--------------	----

		期 間	人 数	延人数	
応 援 職 員	投票事務 不在者 期日前	南合同庁舎	3/22～4/6	3～7	72
		公民館等6か所	3/30～4/6	4～6	240
		駅周辺施設	4/1～4/5	6	30
	その他	ポスター掲示場設置確認	3/15	12	12
		立候補受付事務	3/28、3/29	25	50
		街頭啓発	3/30、3/31	4	8
		投票用紙配送事務	4/5	1	1
		投票所物品配送事務	3/28	1	1
			4/4	4	4
			4/5	5	5
		投票用紙計数事務	4/3、4/4	3	6
		事務局補助事務 (期日前投票会場等への事務連絡)	4/1～4/5	1	5
		事務局補助事務(投票日前日事務)	4/6(8:30～業務終了まで)	1	1
			4/6(8:30～17:15)	7	7
			4/6(17:00～業務終了まで)	7	7
		事務局補助事務(投票日当日事務)	4/7(5:00～業務終了まで)	1	1
			4/7(5:00～14:00)	8	8
			4/7(14:00～業務終了まで)	7	7
		選挙人名簿抄本作成事務	4/6	5	5
応援職員計				470	
非 常 勤 職 員	事務局内	投開票物品整理事務	3/4～4/19	3～6	149
		選挙人名簿照会処理事務	3/12～4/5	1～2	35
		選管本部不在者投票処理事務	3/11～4/7	1～4	82
	投票事務 不在者 期日前	南合同庁舎	3/22～4/6	2～8	73
		公民館等6か所	3/30～4/6	4～7	250
		駅周辺施設	4/1～4/5	7～8	36
	非常勤職員計				625

(6) 投票管理者及び投票事務従事者

区分 開票区	投票管理者			計	投票所事務従事者					計	投票速報		計	合計
	投票 管理者	職務 代理者	臨時に 職務を 管掌し たもの		選管 の書記	職務 代理者	庶務 主任	一般投 票事務 従事者	臨時投 票事務 従事者		常勤 職員	非常勤 職員		
緑区	54	0	0	54	0	54	54	204	115	427	7	6	13	
中央区	37	0	0	37	0	37	37	134	163	371	7	7	14	
南区	42	0	0	42	0	42	42	173	171	428	9	5	14	
計	133	0	0	133	0	133	133	511	449	1,226	23	18	41	1,400
						777		1226						
						(前回選挙 134)								
														(前回選挙 1,388)

(前回選挙は平成27年4月統一地方選挙)

(7) 期日前投票管理者及び期日前投票事務従事者

区分 開票区	期日前投票管理者			計	期日前投票所事務従事者				計	合計			
	期日前 投票 管理者	職務 代理者	臨時に 職務を 管掌し たもの		選管 の書記	職務 代理者	一般投 票事務 従事者	臨時投 票事務 従事者					
緑区	61	0	0	61	0	61	124	401	586				
中央区	45	0	0	45	0	45	180	277	502				
南区	69	0	0	69	0	69	204	359	632				
計	175	0	0	175	0	175	508	1037	1,720	1,895			
											175		1,720
											(前回選挙 160)		
											(前回選挙 1,366)		

(前回選挙は平成27年4月統一地方選挙)

( 8 ) 開票管理者（選挙長）及び開票事務従事者

区分 選挙	開票区	開票管理者（選挙長）				開票所事務従事者					開票所準備	開票速報
		開票管理者	職務代理者	臨時に職務を管掌したもの	計	選管の書記	総括主任	従事者	その他（非常勤職員）	計		
市長	緑区	市議に含む				1	1	90	12	104	30	10
	中央区					2	1	179	0	182	30	
	南区					5	1	118	10	134	35	
	計					8	3	387	22	420	95	
					(3)	(3)	(313)	(44)	(363)	(95)		
市議	緑区	1	0	0	1	1	1	98	0	100	市長に含む	
	中央区	1	0	0	1	2	1	126	0	129		
	南区	1	0	0	1	5	1	118	0	124		
	計	3	0	0	3	8	3	342	0	353		
		(3)	(0)	(0)	(3)	(4)	(3)	(311)	(5)	(323)		
知事	緑区	県議に含む				1	1	90	12	104	市長に含む	
	中央区	1	0	0	1	2	1	107	0	110		
	南区	県議に含む				5	1	113	13	132		
	計	1	0	0	1	8	3	310	25	346		
		(1)	(0)	(0)	(1)	(3)	(3)	(300)	(41)	(347)		
県議	緑区	1	0	0	1	1	1	76	12	90	市長に含む	
	中央区	無投票								0		
	南区	1	0	0	1	5	1	99	14	119		
	計	2	0	0	2	6	2	175	26	209		
		(2)	(0)	(0)	(2)	(2)	(2)	(178)	(26)	(208)		
合計	緑区	2	0	0	2	4	4	354	36	398	30	10
	中央区	2	0	0	2	6	3	412	0	421	30	
	南区	2	0	0	2	20	4	448	37	509	35	
	計	6	0	0	6	30	11	1,214	73	1,328	95	
		(6)	(0)	(0)	(6)	(12)	(11)	(1,102)	(116)	(1,241)	(95)	(11)

( )内は前回選挙の人数（前回選挙は平成27年4月統一地方選挙）

( 9 ) 市長選挙選挙長

選挙長	職務代理者	臨時に職務を管掌した者	計
1	0	0	1

## 7 選挙公営

(1) ポスター掲示場設置に関する調

ア 登録者数及び面積別設置数 (算定基礎:平成30年12月3日現在登録者数)

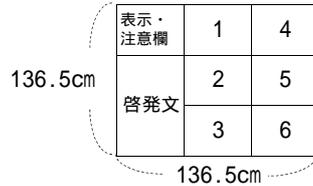
選挙人名簿登録者数		1,000人未満				1,000人以上5,000人未満			5,000人以上10,000人未満		10,000人以上	合計
		2k㎡未満	2k㎡以上 4k㎡未満	4k㎡以上 8k㎡未満	8k㎡以上	4k㎡未満	4k㎡以上 8k㎡未満	8k㎡以上	4k㎡未満	4k㎡以上	4k㎡未満	
投票所数	緑区	2	5	11	4	11	7	2	12	0	0	54
	中央区	0	0	0	0	12	0	0	24	0	1	37
	南区	0	0	0	0	17	0	0	24	1	0	42
	合計	2	5	11	4	40	7	2	60	1	1	133
設置数	緑区	7	29	67	22	77	54	18	96	0	0	370
	中央区	0	0	0	0	84	0	0	192	0	9	285
	南区	0	0	0	0	119	0	0	192	9	0	320
	合計	7	29	67	22	280	54	18	480	9	9	975

イ 掲示板仕様

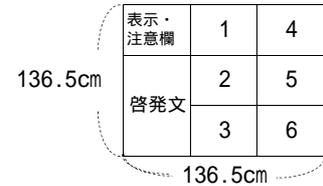
	市長	市議	知事	県議
緑区	3段8区画 136.5cm × 136.5cm	3段26区画 136.5cm × 409.5cm	3段8区画 136.5cm × 136.5cm	3段8区画 136.5cm × 136.5cm
中央区	3段8区画 136.5cm × 136.5cm	3段32区画 136.5cm × 500.5cm	3段8区画 136.5cm × 136.5cm	3段11区画 136.5cm × 182.0cm
南区	3段8区画 136.5cm × 136.5cm	3段38区画 136.5cm × 591.5cm	3段8区画 136.5cm × 136.5cm	3段11区画 136.5cm × 182.0cm

ポスター掲示場の仕様例

知事 (3段8区画)



市長 (3段8区画)



ウ 設置場所内訳

開票区	公園	道路	学校	その他官公地	自治会広場	団地敷地内	民地	合計
緑区	49	124	30	61	14	9	83	370
中央区	99	38	57	30	14	17	30	285
南区	93	42	70	44	7	22	42	320
合計	241	204	157	135	35	48	155	975

エ 投票区別設置数

(ア) 緑区開票区

投票区	面積 k㎡	設置数	投票区	面積 k㎡	設置数	投票区	面積 k㎡	設置数	投票区	面積 k㎡	設置数
1	0.85	8	16	1.36	7	31	6.80	8	46	5.45	7
2	0.35	7	17	0.79	8	32	5.60	8	47	8.44	6
3	0.93	8	18	0.60	7	33	6.50	8	48	6.27	7
4	0.94	8	19	3.71	6	34	40.70	9	49	4.25	6
5	1.56	8	20	1.81	5	35	5.40	7	50	7.75	5
6	0.64	8	21	6.57	7	36	5.60	7	51	4.90	7
7	0.78	8	22	3.23	6	37	4.70	2	52	4.66	7
8	0.50	7	23	0.51	7	38	8.13	7	53	9.05	7
9	1.32	8	24	2.10	6	39	26.20	2	54	3.05	5
10	1.96	8	25	1.50	2	40	5.80	8			
11	2.37	8	26	1.60	7	41	4.50	5			
12	1.93	8	27	3.70	7	42	7.10	7			
13	0.54	7	28	1.10	7	43	14.20	9			
14	0.82	8	29	2.10	7	44	4.91	7			
15	1.32	7	30	2.30	6	45	4.05	8	合計	253.80	370

## (イ) 中央区開票区

投票区	面積 k m <sup>2</sup>	設置数	投票区	面積 k m <sup>2</sup>	設置数	投票区	面積 k m <sup>2</sup>	設置数	投票区	面積 k m <sup>2</sup>	設置数
1	0.71	8	11	0.90	8	21	0.67	7	31	2.05	8
2	0.56	7	12	0.81	9	22	1.30	7	32	3.32	8
3	0.62	8	13	0.45	8	23	0.45	8	33	0.91	7
4	0.44	7	14	0.30	7	24	0.87	8	34	1.46	8
5	0.40	7	15	1.13	8	25	0.83	8	35	2.24	8
6	0.71	8	16	1.01	8	26	0.77	8	36	0.78	8
7	0.27	7	17	0.40	8	27	0.37	7	37	0.72	8
8	0.69	7	18	0.58	7	28	1.28	8			
9	0.59	7	19	1.91	8	29	0.58	8			
10	1.13	8	20	1.27	8	30	3.39	8	合計	36.87	285

## (ウ) 南区開票区

投票区	面積 k m <sup>2</sup>	設置数	投票区	面積 k m <sup>2</sup>	設置数	投票区	面積 k m <sup>2</sup>	設置数	投票区	面積 k m <sup>2</sup>	設置数
1	1.41	8	12	0.25	7	23	0.42	8	34	0.52	8
2	1.93	8	13	0.37	7	24	0.53	7	35	0.24	7
3	0.85	8	14	0.27	8	25	0.27	7	36	0.49	7
4	0.76	8	15	0.64	8	26	0.43	8	37	0.94	8
5	0.36	7	16	0.78	8	27	1.58	8	38	0.62	8
6	0.46	7	17	0.52	8	28	4.79	9	39	0.84	7
7	1.08	8	18	0.57	7	29	2.72	7	40	0.30	7
8	0.65	8	19	0.83	8	30	3.33	8	41	0.20	7
9	0.53	7	20	0.51	8	31	2.67	7	42	0.53	8
10	0.51	8	21	0.28	7	32	1.31	8			
11	0.78	8	22	0.54	8	33	0.59	7	合計	38.20	320

## (2) 個人演説会等に関する調

## ア 会場の数

	法第161条第1項第1号 の学校及び公民館の数		法第161条第1項 第2号の公会堂の数	法第161条第1項第3号 の市選挙管理委員会 が指定した施設の数	合 計
	学 校	公 民 館			
緑 区	73	11	4	15	103
中 央 区	72	10	0	23	105
南 区	78	10	2	23	113
計	223	31	6	61	321

## イ 会場使用度数

区 分	法第161条第1項第1号の学校及び公民館				法第161条第1項第2号の公会堂		法第161条第1項第3号の市選挙管理委員会 が指定した施設		合 計		
	学 校		公 民 館		公費負担	候補者負担	公費負担	候補者負担	公費負担	候補者負担	
	公費負担	候補者負担	公費負担	候補者負担							
緑 区	市長	0	0	0	0	1	0	1	0	2	0
	市議	0	0	0	0	0	0	0	0	0	0
	知事	0	0	0	0	0	0	0	0	0	0
	県議	0	0	0	0	0	0	0	0	0	0
中央区	市長	0	0	0	0	0	0	3	3	3	3
	市議	2	0	2	0	0	0	5	0	9	0
	知事	0	0	0	0	0	0	0	0	0	0
	県議	0	0	0	0	0	0	0	0	0	0
南区	市長	0	0	0	0	0	0	1	0	1	0
	市議	1	0	2	0	0	0	5	0	8	0
	知事	0	0	0	0	0	0	0	0	0	0
	県議	0	0	0	0	0	0	0	0	0	0

## (3) 選挙公報に関する調

## ア 世帯数及び受領部数

選挙別	住民基本台帳法上の世帯数 (12月1日現在)	公報受領(印刷)部数	公報受領(印刷)日
市長		323,500部	3月25日(月)
市議	緑区	73,500部	3月30日(土)
	中央区	121,400部	
	南区	128,600部	
知事	計 323,432世帯	323,500部	3月31日(日)
県議	緑区	73,500部	
	中央区	121,400部	
	南区	128,600部	

## イ 新聞折込(7紙:朝日、神奈川、産経、東京、日本経済、毎日、読売【50音順】)

選挙別	折込日	折込部数	仕様	
市長	4月3日(水)	187,700部	タブロイド版2ページ	
市議		緑区	42,300部	ブランケット版4ページ
		中央区	65,250部	
		南区	80,700部	
知事			187,700部	ブランケット版2ページ
県議		緑区	42,300部	タブロイド版2ページ
		中央区	(無投票)	(無投票のため発行せず)
		南区	80,700部	タブロイド版2ページ

## ウ 新聞定期未購読世帯補完措置

補完方法	補完場所数(箇所)				補完部数(部)				
	緑区	中央区	南区	計	緑区	中央区	南区	計	
施設での補完	区役所	1	1	1	3	3,000	3,000	3,000	9,000
	まちづくりセンター・出張所・連絡所	13	5	10	28	4,000	1,500	2,700	8,200
	公民館	9	10	10	29	1,100	1,000	1,100	3,200
	その他	12	3	9	24	1,300	300	1,400	3,000
	小計	35	19	30	84	9,400	5,800	8,200	23,400
	新聞販売店	12	12	22	46	1,126	1,449	1,983	4,558
	駅・金融機関	12	5	5	22	1,000	250	300	1,550
	その他の施設	73	62	58	193	2,871	331	691	3,893
	合計	132	98	115	345	14,397	7,830	11,174	33,401
新聞定期未購読世帯郵送	-	-	-	-	609	1,168	848	2,625	

## 8 選挙運動費用、供託金等に関する調

(1) 選挙運動費用の支出制限額及び供託金

### ア 相模原市長選挙

選挙執行年月日	選挙運動費用の支出制限額	供託金
平成19年4月22日	18,600,000円	1,000,000円
平成23年4月10日	18,512,200円	2,400,000円
平成27年4月12日	18,574,600円	2,400,000円
平成31年4月7日	18,701,300円	2,400,000円

### イ 相模原市議会議員選挙

選挙執行年月日	選挙運動費用の支出制限額	供託金
平成19年4月22日	相模原選挙区：6,600,000円	300,000円
	津久井選挙区：6,600,000円	
	相模湖選挙区：6,144,400円	
	藤野選挙区：6,487,100円	
	城山選挙区：6,600,000円	
平成23年4月10日	緑区選挙区：5,452,100円	500,000円
	中央区選挙区：5,444,700円	
	南区選挙区：5,434,200円	
平成27年4月12日	緑区選挙区：5,613,200円	500,000円
	中央区選挙区：5,591,200円	
	南区選挙区：5,559,500円	
平成31年4月7日	緑区選挙区：5,643,200円	500,000円
	中央区選挙区：5,671,800円	
	南区選挙区：5,618,900円	

### ウ 神奈川県知事・県議会議員選挙

選挙執行年月日	知 事		県 議	
	選挙運動費用の支出制限額	供託金	選挙運動費用の支出制限額	供託金
平成19年4月8日	60,500,000円	3,000,000円	9,072,700円	600,000円
平成23年4月10日	60,500,000円	3,000,000円	緑区選挙区：9,755,300円	600,000円
			中央区選挙区：9,731,300円	
			南区選挙区：10,018,200円	
平成27年4月12日	60,500,000円	3,000,000円	緑区選挙区：9,761,600円	600,000円
			中央区選挙区：9,869,500円	
			南区選挙区：10,114,700円	
平成31年4月7日	60,500,000円	3,000,000円	緑区選挙区：9,853,300円	600,000円
			中央区選挙区：10,124,200円	
			南区選挙区：10,313,300円	

## (2) 法定得票数

区 分	選 挙 の 別	有効投票総数	定 数	法定得票数	
当選人資格(票)	市 長	282,862.000	1人	70,715.500	
	市 議	緑区選挙区	69,800.000	11人	1,586.363
		中央区選挙区	103,576.000	17人	1,523.176
		南区選挙区	107,298.000	18人	1,490.250
	知 事	2,951,380.000	1人	737,845.000	
	県 議	緑区選挙区	68,647.000	2人	8,580.875
		中央区選挙区		3人	
南区選挙区		106,006.000	3人	8,833.833	

法定得票数 = 有効投票総数を定数で除して得た数の1/4以上

## (3) 供託物没収点

区 分	選 挙 の 別	有効投票総数	定 数	供託物没収点	
供託金没収(票)	市 長	282,862.000	1人	28,286.200	
	市 議	緑区選挙区	69,800.000	11人	634.545
		中央区選挙区	103,576.000	17人	609.270
		南区選挙区	107,298.000	18人	596.100
	知 事	2,951,380.000	1人	295,138.000	
	県 議	緑区選挙区	68,647.000	2人	3,432.350
		中央区選挙区		3人	
南区選挙区		106,006.000	3人	3,533.533	

供託物没収点 = 有効投票総数を定数で除して得た数の1/10未満

(4) 市長選挙及び市議会議員選挙に係る公費負担に関する調

ア 相模原市長選挙

公費負担の対象		公費負担の限度額		届出 (申請)	請求	
		各日・1枚の額	計 算 例			
選挙運動用 自動車の契約 (各選挙共通)	その他の 契約	一般運送契約 (ハイヤー業者等)	64,500円	64,500円 × 14日 = 903,000円	0	0
		自動車借入れ契約 (レンタル)	15,800円	15,800円 × 14日 = 221,200円	4	4
		燃料供給の契約	7,560円	7,560円 × 14日 = 105,840円	4	4
		運転手雇用の契約	12,500円	12,500円 × 14日 = 175,000円	4	4
選挙運動用ビラ作成の契約		6.80円	6.80円 × 70,000枚 = 476,000円	4	4	
ポスター作成の契約		602円	602円 × 975枚 = 586,950円	4	4	

イ 相模原市議会議員選挙

公費負担の対象		公費負担の限度額		届出 (申請)	請求	
		各日・1枚の額	計 算 例			
選挙運動用 自動車の契約 (各選挙共通)	その他の 契約	一般運送契約 (ハイヤー業者等)	64,500円	64,500円 × 9日 = 580,500円	0	0
		自動車借入れ契約 (レンタル)	15,800円	15,800円 × 9日 = 142,200円	56	56
		燃料供給の契約	7,560円	7,560円 × 9日 = 68,040円	49	49
		運転手雇用の契約	12,500円	12,500円 × 9日 = 112,500円	48	47
選挙運動用ビラ作成の契約		7.51円	7.51円 × 8,000枚 = 60,080円	63	63	
ポスター作成の 契約	緑区選挙区	1,365円	1,365円 × 370枚 = 505,050円	16	16	
	中央区選挙区	1,615円	1,615円 × 285枚 = 460,275円	25	25	
	南区選挙区	1,496円	1,496円 × 320枚 = 478,720円	23	23	

(5) 市長選挙及び市議会議員選挙に係る候補者別公費負担に関する調(届出順)

ア 相模原市長選挙

氏名欄の( )内は通称使用者の戸籍名

届出 番号	候補者氏名	選挙運動用自動車					選挙運動用ビラ		選挙運動用ポスター		合 計
		一般運送 契約 (ハイヤー)	一般運送契約以外の契約				作成費用	1枚 単価	作成費用	1枚 単価	
			自動車借入	燃 料	運 転 手	小 計					
1	もとむら 賢太郎 (本村 賢太郎)	-	140,000円	43,104円	175,000円	358,104円	476,000円	6.80円	567,450円	582円	1,401,554円
2	宮崎 雄一郎	-	221,200円	28,923円	175,000円	425,123円	476,000円	6.80円	570,375円	585円	1,471,498円
3	加山 としお (加山 俊夫)	-	221,200円	13,005円	175,000円	409,205円	476,000円	6.80円	586,950円	602円	1,472,155円
4	八木 大二郎	-	221,200円	26,115円	175,000円	422,315円	420,000円	6.00円	585,000円	600円	1,427,315円

イ 相模原市議会議員選挙

(ア) 緑区選挙区

氏名欄の( )内は通称使用者の戸籍名

届出番号	候補者氏名	選挙運動用自動車				選挙運動用ビラ		選挙運動用ポスター		合計	
		一般運送契約 (ハヤ-)	一般運送契約以外の契約			作成費用	1枚単価	作成費用	1枚単価		
			自動車借入	燃料	運転手						小計
1	なんば 秀樹 (南波 秀樹)	-	53,460円	-	-	53,460円	60,080円	7.51円	505,050円	1,365円	618,590円
2	中村 ただとき (中村 忠辰)	-	53,460円	-	-	53,460円	60,080円	7.51円	493,950円	1,335円	607,490円
3	小田 貴久	-	113,400円	7,200円	112,500円	233,100円	60,080円	7.51円	466,200円	1,260円	759,380円
4	小野沢 こういち (小野沢 耕一)	-	97,740円	24,497円	112,500円	234,737円	22,530円	7.51円	503,200円	1,360円	760,467円
5	のもと よしみ (野元 好美)	-	29,160円	12,960円	112,500円	154,620円	56,000円	7.00円	505,050円	1,365円	715,670円
6	くりはら 大 (栗原 大)	-	123,120円	24,369円	112,500円	259,989円	56,000円	7.00円	481,000円	1,300円	796,989円
7	こうやま たかし (幸山 隆)	-	48,600円	28,059円	112,500円	189,159円	60,080円	7.51円	505,050円	1,365円	754,289円
8	伊藤 ひろゆき (伊藤 寛之)	-	142,200円	22,176円	112,500円	276,876円	60,080円	7.51円	505,050円	1,365円	842,006円
9	田所 健太郎	-	142,200円	16,807円	112,500円	271,507円	60,080円	7.51円	481,000円	1,300円	812,587円
10	佐藤 ひさし (佐藤 尚史)	-	142,200円	28,840円	112,500円	283,540円	60,080円	7.51円	505,050円	1,365円	848,670円
11	小林 たかみち (小林 孝康)	-	-	16,556円	112,500円	129,056円	60,080円	7.51円	466,200円	1,260円	655,336円
12	大八木 さとし (大八木 聡)	-	142,200円	12,403円	112,500円	267,103円	60,080円	7.51円	505,050円	1,365円	832,233円
13	井上 こうすけ (井上 晃佑)	-	142,200円	13,650円	108,000円	263,850円	60,080円	7.51円	479,520円	1,296円	803,450円
14	秋本 じん (秋本 仁)	-	142,200円	14,550円	112,500円	269,250円	56,000円	7.00円	481,000円	1,300円	806,250円
15	関根 まさごろう (関根 雅吾郎)	-	-	-	-	0円	56,000円	7.00円	90,280円	244円	146,280円
16	松川 きみひろ (松川 公浩)	-	-	-	-	0円	60,000円	7.50円	503,200円	1,360円	563,200円

## (イ) 中央区選挙区

氏名欄の( )内は通称使用者の戸籍名

届出番号	候補者氏名	選挙運動用自動車				選挙運動用ビラ		選挙運動用ポスター		合計	
		一般運送契約 (ハヤ-	一般運送契約以外の契約				作成費用	1枚単価	作成費用		1枚単価
			自動車借入	燃料	運転手	小計					
1	ふせ はつ子 (布施 初子)	-	142,200円	10,977円	112,500円	265,677円	60,080円	7.51円	444,600円	1,560円	770,357円
2	こさわ 隆宏 (小澤 隆宏)	-	142,200円	13,547円	112,500円	268,247円	60,000円	7.50円	460,275円	1,615円	788,522円
3	岡本 こうぞう (岡本 浩三)	-	142,200円	-	-	142,200円	60,080円	7.51円	460,275円	1,615円	662,555円
4	大沢 ようこ (大澤 洋子)	-	-	19,020円	112,500円	131,520円	60,000円	7.50円	456,000円	1,600円	647,520円
5	渡部 としあき (渡部 俊明)	-	142,200円	15,003円	112,500円	269,703円	60,080円	7.51円	444,600円	1,560円	774,383円
6	うしろだ 博美 (後田 博美)	-	142,200円	-	-	142,200円	60,080円	7.51円	460,275円	1,615円	662,555円
7	にしゃ 克己 (西家 克己)	-	142,200円	-	-	142,200円	60,080円	7.51円	460,275円	1,615円	662,555円
8	今宮 ゆうき (今宮 祐貴)	-	142,200円	7,500円	112,500円	262,200円	60,080円	7.51円	427,500円	1,500円	749,780円
9	うすい 貴彦 (臼井 貴彦)	-	142,200円	18,265円	112,500円	272,965円	60,080円	7.51円	460,275円	1,615円	793,320円
10	森 しげゆき (森 繁之)	-	140,940円	15,349円	112,500円	268,789円	60,080円	7.51円	456,000円	1,600円	784,869円
11	佐藤 こうじ (佐藤 晃司)	-	-	-	-	0円	-	0円	444,600円	1,560円	444,600円
12	えのもと 揚助 (榎本 揚助)	-	142,200円	19,725円	112,500円	274,425円	60,080円	7.51円	444,600円	1,560円	779,105円
13	みず 城太郎 (三須 城太郎)	-	142,200円	19,123円	112,500円	273,823円	60,080円	7.51円	267,900円	940円	601,803円
14	はっとり 裕明 (服部 裕明)	-	142,200円	16,275円	-	158,475円	60,000円	7.50円	456,000円	1,600円	674,475円
15	まつうら 千鶴子 (松浦 千鶴子)	-	142,200円	21,434円	112,500円	276,134円	60,000円	7.50円	458,850円	1,610円	794,984円
16	古澤 しんご (古澤 慎悟)	-	142,200円	12,024円	-	154,224円	40,000円	5.00円	141,645円	497円	335,869円
17	小池 よしかず (小池 義和)	-	136,080円	22,328円	112,500円	270,908円	60,080円	7.51円	456,000円	1,600円	786,988円
18	中村 まさはる (中村 昌治)	-	142,200円	9,604円	112,500円	264,304円	60,080円	7.51円	444,600円	1,560円	768,984円
19	いがらし ちよ (五十嵐 千代)	-	142,200円	17,399円	112,500円	272,099円	59,200円	7.40円	454,860円	1,596円	786,159円
20	松永 ちか子 (松永 千賀子)	-	142,200円	8,625円	112,500円	263,325円	60,080円	7.51円	427,500円	1,500円	750,905円
21	田崎 あきら (田崎 明)	-	-	-	-	0円	60,080円	7.51円	460,275円	1,615円	520,355円
22	小野 ひろし (小野 弘)	-	142,200円	13,139円	112,500円	267,839円	60,000円	7.50円	456,000円	1,600円	783,839円
23	唐橋 つぐゆき (唐橋 二之)	-	78,300円	11,355円	112,500円	202,155円	60,080円	7.51円	444,600円	1,560円	706,835円
24	名川 やすお (名川 恭男)	-	88,200円	13,103円	112,500円	213,803円	56,000円	7.00円	342,000円	1,200円	611,803円
25	中村 ゆう (中村 裕)	-	142,200円	-	112,500円	254,700円	60,000円	7.50円	460,275円	1,615円	774,975円

## (ウ) 南区選挙区

氏名欄の( )内は通称使用者の戸籍名

届出番号	候補者氏名	選挙運動用自動車				選挙運動用ビラ		選挙運動用ポスター		合計	
		一般運送契約 (ハヤ-)	一般運送契約以外の契約			作成費用	1枚単価	作成費用	1枚単価		
			自動車借入	燃料	運転手						小計
1	中村 かずひろ (中村 和弘)	-	142,200円	11,424円	112,500円	266,124円	60,000円	7.50円	466,560円	1,458円	792,684円
2	にしな なつみ (仁科 なつ美)	-	-	23,170円	112,500円	135,670円	59,200円	7.40円	259,200円	810円	454,070円
3	鈴木 秀成	-	142,200円	15,964円	112,500円	270,664円	56,000円	7.00円	448,000円	1,400円	774,664円
4	古内 明	-	142,200円	18,923円	112,500円	273,623円	60,000円	7.50円	476,800円	1,490円	810,423円
5	須田 たけし (須田 毅)	-	142,200円	14,163円	112,500円	268,863円	60,080円	7.51円	478,720円	1,496円	807,663円
6	荒井 しんいち (荒井 慎一)	-	142,200円	25,598円	112,500円	280,298円	60,080円	7.51円	462,400円	1,445円	802,778円
7	桜井 はるな	-	129,600円	16,483円	112,500円	258,583円	60,080円	7.51円	467,200円	1,460円	785,863円
8	山下 伸一郎	-	142,200円	3,780円	112,500円	258,480円	60,080円	7.51円	448,000円	1,400円	766,560円
9	阿部 よしひろ (阿部 善博)	-	129,600円	22,485円	112,500円	264,585円	60,080円	7.51円	462,400円	1,445円	787,065円
10	久保田 ひろたか (久保田 浩孝)	-	53,460円	-	-	53,460円	60,080円	7.51円	460,800円	1,440円	574,340円
11	長谷川 くみ子 (長谷川 久美子)	-	142,200円	25,124円	112,500円	279,824円	60,080円	7.51円	464,000円	1,450円	803,904円
12	金子 ときお (金子 豊貴男)	-	142,200円	29,755円	112,500円	284,455円	60,000円	7.50円	476,800円	1,490円	821,255円
13	石川 まさのぶ (石川 将誠)	-	142,200円	10,650円	-	152,850円	60,000円	7.50円	476,800円	1,490円	689,650円
14	石川 いたる (石川 達)	-	124,632円	-	112,500円	237,132円	56,000円	7.00円	457,600円	1,430円	750,732円
15	折笠 まさはる (折笠 正治)	-	142,200円	24,815円	112,500円	279,515円	60,080円	7.51円	476,800円	1,490円	816,395円
16	寺田 ひろこ (寺田 弘子)	-	142,200円	12,687円	-	154,887円	60,080円	7.51円	478,720円	1,496円	693,687円
17	加藤 あきのり (加藤 明德)	-	53,460円	-	-	53,460円	60,080円	7.51円	460,800円	1,440円	574,340円
18	羽生田 がく (羽生田 学)	-	123,120円	11,967円	112,500円	247,587円	60,080円	7.51円	448,000円	1,400円	755,667円
19	大崎 ひではる (大崎 秀治)	-	142,200円	-	-	142,200円	60,080円	7.51円	460,800円	1,440円	663,080円
20	鈴木 こうち (鈴木 晃地)	-	142,200円	13,681円	112,500円	268,381円	60,080円	7.51円	478,720円	1,496円	807,181円
21	おおつき 和弘 (大槻 和弘)	-	142,200円	15,456円	112,500円	270,156円	56,000円	7.00円	272,000円	850円	598,156円
22	小林 みちあき (小林 倫明)	-	142,200円	8,781円	112,500円	263,481円	60,080円	7.51円	478,720円	1,496円	802,281円
23	かまた 正彦 (鎌田 正彦)	-	-	-	-	0円	60,080円	7.51円	462,400円	1,445円	522,480円

## 9 市長・市議会議員選挙に係る政党、その他の政治団体の政治活動に関する調

(1) 確認書を交付した政党、その他の政治団体

### ア 相模原市長選挙

確認番号	団体名	設立届出年月日	事務所の所在地	代表者氏名	所属・支援候補者		確認申請年月日	確認書交付年月日
					所属党派	氏名		
1	相模原から日本を変える！会	平成30年 5月30日	相模原市南区 西大沼2-52-13	水野 典之	無所属	もとむら 賢太郎	平成31年 3月24日	平成31年 3月24日
2	テイクオフ相模原 新しい風に乗って	平成30年 10月16日	相模原市中央区 中央2-8-9	唐橋 一孝	無所属	宮崎 雄一郎	平成31年 3月24日	平成31年 3月24日
3	相模原を伸ばす会	平成19年 3月14日	相模原市中央区 相模原2-2-20 山田ビル6階	山田 昇一	無所属	加山 としお	平成31年 3月24日	平成31年 3月24日
4	新しい相模原をつくる会	平成30年 9月25日	相模原市中央区 中央3-10-13-202	松岡 康彦	無所属	八木 大二郎	平成31年 3月24日	平成31年 3月24日

### イ 相模原市議会議員選挙

確認番号	団体名	設立届出年月日	事務所の所在地	代表者氏名	所属・支援候補者		確認申請年月日	確認書交付年月日
					所属党派	氏名		
1	日本第一党	平成28年 8月29日	東京都渋谷区 東2-1-4 須藤第二ビル3階	桜井 誠	日本第一党	井上こうすけ、古澤しんご 中村かずひろ	平成31年 3月29日	平成31年 3月29日
2	国民民主党	平成8年 9月20日	横浜市中区 相生町4-69 関内和孝ビル2F	石上 俊雄	国民民主党	関根まさごろう、小田貴久 大沢ようこ、鈴木秀成	平成31年 3月29日	平成31年 3月29日
3	日本共産党	昭和51年 2月23日	横浜市神奈川区 西神奈川1-18-12	田母神 悟	日本共産党	田所健太郎、松永ちか子 今宮ゆうき、羽生田がく 山下伸一郎	平成31年 3月29日	平成31年 3月29日
4	公明党	平成6年 12月5日	横浜市中区 山下町74-1 大和地所ビル11階	上田 勇	公明党	なんば秀樹、中村ただとき にしゃ克己、うしろだ博美 岡本こうぞう、加藤あきのり 大崎ひではる、久保田ひろたか	平成31年 3月29日	平成31年 3月29日
5	立憲民主党	平成29年 10月3日	横浜市中区 相生町4-69 関内和孝ビル4階	枝野 幸男	立憲民主党	伊藤ひろゆき、くりはら大 うすい貴彦、小池よしかず 桜井はるな、石川いたる にしななつみ	平成31年 3月31日	平成31年 3月31日

## (2) 政治活動の状況

## ア 相模原市長選挙

確認 番号	団 体 名	政治活動用ポスター		ピ ラ (種類)	機 関 紙 誌				政 演 談 会
		証紙交付 年 月 日	証紙交付 枚 数		機関紙誌名	編集人氏名	発行人氏名	新聞紙・ 雑誌の別	
1	相模原から日本を 変える！会	平成31年 3月24日	1,000	1号 2号	相模原から日本を 変える！	小林琢典	水野典之	雑誌	-
2	テイクオフ相模原 新しい風に乗って	平成31年 3月24日	1,000	1号	-	-	-	-	-
3	相模原を伸ばす会	平成31年 4月2日	1,000	1号	-	-	-	-	-
4	新しい相模原を つくる会	平成31年 3月24日	1,000	-	-	-	-	-	-

## イ 相模原市議会議員選挙

確認 番号	団 体 名	政治活動用ポスター		ピ ラ (種類)	機 関 紙 誌				政 演 談 会
		証紙交付 年 月 日	証紙交付 枚 数		機関紙誌名	編集人氏名	発行人氏名	新聞紙・ 雑誌の別	
1	日本第一党	平成31年 3月29日	300	1号 2号	-	-	-	-	5
2	国民民主党	平成31年 3月29日	350	1号 2号	国民民主	飯塚桂子	仙波春生	新聞紙	-
3	日本共産党	平成31年 3月29日	400	-	しんぶん赤旗	高橋 敬	高橋 敬	新聞紙	-
					前衛	菅原克尚	菅原克尚	雑誌	
4	公明党	平成31年 3月29日	550	1号	公明新聞	吉本正史	吉本正史	新聞紙	-
					公明グラフ	高橋次郎	吉本正史	雑誌	
5	立憲民主党	平成31年 3月31日	500	-	-	-	-	-	-

## 10 啓発事業実施状況に関する調

事業の種類	事業の概要
1 街頭啓発	<p>明るい選挙推進協議会委員と市職員による啓発物品の配布            啓発物品 ポケットティッシュ、野菜の種            3月24日(土)～4月5日(金)</p> <p>【緑区】JR橋本駅ペDESTリアンデッキ、いなげやina21下九沢店、            スーパーアルプス相模原インター店、ダイエー津久井店、マルエツ三ケ木店、            JR相模湖駅前、JR藤野駅前</p> <p>【中央区】三和富士見店前、JR相模原駅前ペDESTリアンデッキ、JR淵野辺駅北・南口前、            ヨークマート田名店前、カインズ相模原塩田店前、JR上溝駅前、ダイエー上溝店前</p> <p>【南区】JR古淵駅前、イオン相模原店～イトーヨーカドー古淵店自由通路、            小田急相模大野駅北口ペDESTリアンデッキ、スーパー三和麻溝店、            スーパーフレサ磯部店前、サウザンロード相模台、小田急相模原駅前            小田急相武台前駅前、小田急東林間駅前</p>
2 街頭啓発の配布物品	ポケットティッシュ(10,000個)、野菜の種(10,000個)
3 高校生投票事務補助	<p>市内高校生が投票事務補助として参加 上溝高校の生徒            投票所開設準備:4月6日(土)2人            投票所における業務:4月7日(日)6人</p>
4 庁内放送	<p>市役所本庁舎、緑区合同庁舎、南区合同庁舎、あじさい会館、ウェルネスさがみはら、            職員会館、まちづくりセンター(城山・津久井・相模湖・藤野)において放送            3月22日(金)～4月5日(金)</p>
5 ひばり放送	<p>市内全域に防災行政用同報無線(ひばり放送)で放送            4月6日(土)、4月7日(日)</p>
6 店内放送	<p>市内大型店舗51店舗において放送            3月21日(木)～4月7日(日)</p>
7 ラジオ放送	<p>エフエムさがみにおいてスポット広告を放送(99本)            3月21日(木)～4月7日(日)</p>
8 モニター啓発・電光掲示板	<p>モニター啓発:市役所本庁舎及び緑・南区合同庁舎にてモニターによる啓発放映            電光掲示板:相模大野駅北口ペDESTリアンデッキ 相模大野パブリックインフォメーション            3月21日(木)～4月7日(日)</p>
9 横断幕・懸垂幕	<p>市役所本庁舎、緑区合同庁舎、南区合同庁舎、まちづくりセンター(城山・津久井・相模湖・藤野)            3月21日(木)～4月7日(日)</p>
10 啓発ポスター	<p>市内高校生をモデルとした啓発ポスターを作成 公共施設等153箇所、市内大型店舗51箇所に掲示            3月21日(木)～4月7日(日)</p>
11 交通広告	<p>駅前貼りポスター 市内の各駅にポスターを掲出            【JR】相模湖駅、橋本駅、相模原駅、矢部駅、淵野辺駅、古淵駅、町田駅、上溝駅、原当麻駅            【小田急】相武台前駅、小田急相模原駅、相模大野駅、東林間駅</p> <p>バス広告            市内の神奈川中央交通路線バスによる広告            車内ポスター、デジタルサイネージ及び車外広告看板            3月21日(木)～4月7日(日)</p>
12 投票所入場整理券	<p>封書で発送し、個々の入場整理券に投票所案内図を表示            期日前投票に関する案内等の情報を記載した、選挙のお知らせチラシを同封</p>
13 広報さがみはら	12月15日号、1月1日号、2月1日号、3月1日号、4月1日号、5月1日号掲載
14 選挙のお知らせ	<p>選挙啓発紙 3月21日(木)発行            点字版(13部)、音声版(CD版81部)作成</p>
15 候補者のお知らせ	<p>選挙公報の点訳及び音声版            点字版(13部)、音声版(CD版81部)作成</p>

16 新聞広告	神奈川新聞 相模原・県央版最下段に半5段（縦17cm×横19cm）で掲載 4月3日（水）朝刊 タウンニュース 3区版最下段に半2段（12.3cm×6.3cm）で掲載 4月4日（木）
17 ホームページ	市のホームページに選挙の啓発ページ及びFAQ（よくある質問と答え）を掲載
18 SNS	啓発キャラクター「アップくん」がフェイスブック及びツイッターで情報を発信
19 図書 貸出票裏面	貸出票裏面に選挙啓発文を掲載 市内3箇所の図書館（市立、相模大野、橋本）で合計24,000枚配布 平成30年12月26日（水）～平成31年1月15日（火）
20 アプリ活用	市の広聴広報課が運用するアプリ「マイ広報さがみはら」と「質問解決FAQ」の活用

## 1.1 投票日当日の気象概況

天 気	気 温			風 速 m	
	最 高	最 低	平 均	最 大	平 均
晴れ	21.1	9.7	15.5	11.7	2.2

相模原市消防本部測定値

○啓発ポスター



参考

次ページより啓発記録写真、選挙公報、選挙のお知らせを掲載

なお、選挙公報について県議会議員選挙相模原市中央区選挙区は無投票のため、発行せず

## ◎啓発記録写真

### ○公営ポスター掲示場(中央区)



### ○市 SNS 啓発記事

**アップくん**  
4月6日 · 🌐

「好調！期日前投票」  
→ 4月3日(水)までの市全体の期日前投票者数は、知事選挙で31,599人でした。  
前回統一(平成27年)より約1万人、1.46倍増えています。  
会場や時間によってお待たせする場合がありますので、時間に余裕をもってお越しください。

25  
リーチした人数

1  
エンゲージメント数

[投稿を宣伝](#)

👍 1

👍 いいね!    💬 コメント    ➦ シェアする

### フェイスブック

**アップくん**  
@upkun\_senkyo

今日は統一地方選挙の投票日！  
市内133か所の投票所で午前7時から始まっているよ🌟  
平成最後の選挙、午後8時までだから、みんなで投票いこうね👫👫👫

午後0:54 · 2019年4月7日 · [Twitter for Android](#)

|| ツイートアクティビティを表示

1件のリツイート    2件のいいね

💬    ↻    ❤️    📤

### ツイッター

○投票所入場整理券(緑区)

相模原市議会議員選挙・相模原市長選挙  
 神奈川県議会議員選挙・神奈川県知事選挙  
 投票日 平成31年4月7日(日) 午前7時~午後8時  
**投票所入場整理券**

選挙人氏名 相模 太郎  
 住所 緑区西橋本 5-3-21

見本

処理欄

区	頁	行	CD	名簿対照	交付数チェック

市議 市長 県議 知事

- 投票の際は、この投票所入場整理券をお持ちください。
- 期日前投票をご利用の際は、裏面の宣誓書(兼請求書)に記入してください。
- 紛失した場合は投票所で係員にお申し出ください。

緑区第1投票所 市立宮上児童館  
 所在地 相模原市緑区東橋本3丁目15番9号

投票所案内略図

○投票所入場整理券郵送用封筒(緑区)

**投票所入場整理券在中**  
 開封して内容をご確認ください

料金後納郵便

選挙

相模原市議会議員選挙・相模原市長選挙  
 神奈川県議会議員選挙・神奈川県知事選挙

\*転出した人は投票できません。ただし、転出先が県内の場合は、県選挙のみ投票できる場合があります。詳しくは同封のお知らせをご覧ください。

相模原市緑区選挙管理委員会  
 〒252-5177 相模原市緑区西橋本5丁目3番21号  
 緑区合同庁舎5階  
 電話 042(775)8820(直通)  
 F A X 042(700)7002  
 ホームページ <http://www.city.sagamihara.kanagawa.jp>

**あなたの一票を大切にしましょう!!**

●投票日当日に投票に行けない人は、**「期日前投票」**をご利用ください。

\*詳しくは、同封の「お知らせ」をご覧ください。  
 \*期日前投票期間の終盤は、混雑が予想されます。

相模原市選挙啓発キャラクター アップくん

○相模原市明るい選挙推進協議会委員による啓発活動



(緑区 たからやフレサ津久井店)



(中央区 ヨークマート田名店)



(南区 相模原ギオンスタジアム)

○啓発用配布物品



(ポケットティッシュ・野菜の種)

# 神奈川県知事選挙選挙公報

神奈川県選挙管理委員会

## 「誰一人とりのこさない」「誰のこどももこころさせない」



### 岸牧子

無所属  
よこすかみらい市民連合推薦  
日本共産党推せん

ご一緒に県政を変えましょう

今、安倍政権は、憲法9条を変えようとしています。私は、戦争する国にだけはしたくないと、「9条の会」や「市民連合」に関わってきました。

県は、憲法に基づき、県民のいのちを守る立場から国と対峙し、盾になることができます。また、暮らしと戦争は地続きです。税金を軍事費に使えば、社会保障費は削られます。むしろ医療費・教育費の無償化を進めるべきです。国政があまりにもひびくからこそ、右にならなくて、自治体の一番の仕事、住民の福祉と教育を充実させ、神奈川県をReBornする時です。

政治は特別な人のものではありません。私たちが主権者です。多くの人が行動を起こせば、願う政治を変えることができます。

「みんなで未来を決めていく」  
神奈川県にReBorn!

プロフィール

1956年、神奈川県湯河原町生まれ。武蔵野美術大学卒業。桐相町立仙石原中学校で教師経験。富山県越後の山小屋で4年間働く。結婚し、横浜質に移住。文化を通しての地域の子育て運動にかかわる。「横浜質市民9条の会」を結成。2013年には横浜質市長選に立候補。現在、庭のメンテナンスと架の仕事を従事し、家族は夫と子ども3人と犬と猫と小鳥。

みなさん、ご存知ですか?

神奈川県は…

**県民に冷たい現知事**

中学校給食実施率 ▶ **全県47位** 一人あたりの老人福祉費 ▶ **全県45位**  
市町村への給食施設補助を実施せず

一人あたりの教育費 ▶ **全県47位** 中小企業対策としての高工費 ▶ **全県46位**  
少人数学級への単独自の予算なし (全県42の都道府県では独自予算) 大企業には優遇610億円 (総額) 白昼自動車に104億円、武田薬品75億円

子どもの医療費助成 就学前まで 東京→15歳年度末まで 静岡→18歳年度末まで  
現知事 (小児医療費助成) 補助対象年齢の引き上げは考えていない

消費増税は消費税増税を容認  
消費増税の引き上げは必要不可欠

沖繩に次ぐ米軍基地集積 現知事は消費増税を容認  
渉外知事会の会長が米軍基地を容認

かながわReBorn 検索

**ReBorn I 子どもたちのために**

- 小児医療費助成制度の対象を18歳まで拡大、医療費の無料化へ
- 待機児童解消をめざし、保育所整備3か年計画作成・推進
- すべての中学校で完全給食実現
- 35人以下学級の実現に向け、県独自の予算措置
- 新生児に「赤ちゃんボックス」をプレゼント

**ReBorn II 未来に希望の持てる神奈川県**

- 消費増税10%への増税には反対
- 公営条例の制定と中小企業支援で、最低賃金1500円実現を強力サポート
- カジノ反対、全国最低水準の中小企業向け予算を拡充し支援・育成
- 被災してからは遅い。予算を増やし防災対策のスピードを大幅アップ
- 時代遅れの原発・石炭火力NO、自然エネルギー利用の地域発電を支援

**ReBorn III 誰もが尊重される神奈川県**

- 国民健康保険の家族数加算 (均等割) や後期高齢者医療の特例軽減廃止による負担増に対する県独自の負担軽減実施
- 待機児童解消めざし、特別養護老人ホーム増設
- ジェンダー平等の実現、障がい者、LGBTはじめ、誰もが尊重され自分らしく生きられるよう全力支援

**ReBorn IV 誰の子どもこころさせない**

- 県民の命を守る立場から、安倍政権による9条改憲NO
- 世界と連携し、核兵器廃絶と憲法に基づく平和の実現
- 米軍基地の撤去、空母の母港化拒否を国に求め、平和都市への転換を

### いのち輝くマグネット神奈川県



「いのち輝く神奈川県」の具体化の鍵は「笑い」と「コミュニティ再生」。未病改善で健康長寿のために誰も孤立させない、充実したコミュニティが必要です。

### 黒岩流の県政

◆ **こだわる「いのち」・「マグネット」**

- 県立がんセンター重症緩和治療停止の危機を克服
- 「セレクト神奈川100」で企業誘致目標100社達成

◆ **圧倒的な発信力・スピード感**

- 「未病(ME-BYO)」が政府の「健康・医療戦略」に
- 国に先駆け「私立高校授業料の実質無償化」

◆ **ダントツの先進性**

- 県発案「地域限定保育士試験」で国の制度変更
- SDGs最先進自治体として都道府県で唯一認定

◆ **徹底した県民目録**

- 「対話の広場」で県民1万人と直接対話
- 「なでしこブランド」「女性の活躍応援」で女性支援

◆ **戦うリーダー**

- 「名ばかり特区」発着で特区の規制緩和を一挙実現
- 東京2020大会の費用負担問題で全面的勝利

### 黒岩 祐治 3期目の新たな挑戦

**未病改善・ヘルスケア政策**

- ヘルスケアアキュフロンティア政策のさらなる展開
- 認知症・糖尿病の未病改善の全県展開
- 120万人登録の「マイME-BYOカルデア」のさらなる質的向上
- 健康団地を企画、市町村と連携した地域コミュニティ活性化
- 4月開校のヘルスイノベーションスクールの充実
- 笑いを通じた心身の未病改善政策の推進
- 茨城パルム-BIOTOPIA来場者年間70万人

**産業活性化政策**

- 3つの特区の活用を進める成長戦略のさらなる推進
- 新たな観光の核・インバウンドのさらなる充実
- 海外との戦略的互恵関係の形成
- 企業誘致200社 (県内再投資を含む)
- マガカルのさらなる展開
- 企業経営者の未病CHECKシートなどで中小企業支援

**医療・福祉・子ども・共生政策**

- 県立病院を核にした県民のための医療保健ネットワークの構築
- 「ともに生きる社会かながわ憲章」の認知率50%へ
- 津久井やまゆり園事件を乗り越え福祉先進県No.1へ
- 貧困、虐待など支援を必要とする子どもを守る体制作り
- 将棋児童救済ゼロへ
- ベットのいのちも輝く神奈川 犬猫殺処分ゼロの継続

**安全・安心政策**

- ラグビーWC、東京2020大会の円滑な実施に向けて
- SNS等を活用したDV、いじめ対策などの一層の推進
- ビッグレスキューの進化、シェイクアウト訓練参加者200万人の拡大

**未来創造政策**

- SDGs最先進自治体として全国をリード
- 「かながわプラごみゼロ宣言」の具体的な展開
- スマートモビリティ社会など未来社会創造を牽引
- キャッシュレス都市かながわのさらなる推進
- CDO (最高データ責任者) でビッグデータ活用神奈川モデルを



### 黒岩 祐治

**未病改善で健康長寿**

**黒岩 祐治**

詳しくはホームページに記載されている政策集をご参照ください

# 神奈川県知事選挙

投票日

4月7日(日)

投票時間

午前7時から

午後8時まで

投票は18歳からできます。

投票日に、投票所に行けない方は、期日前投票又は不在者投票をご利用ください。

# 神奈川県議会議員選挙選挙公報

神奈川県選挙管理委員会

## 神奈川県議会議員(現職3期)

## 確かな実績と実行力

# 責任世代



## 次世代に繋げていく政治を—

平素よりのご指導ご支援に心から感謝申し上げます。相模原市の皆様から地域の代表として神奈川県議会へ送り出されたことからの3期12年間の「相模原市・神奈川県」の発展と「県政改革の実現」に挑戦し続けてまいりました。近年では、神奈川県議会の真ん中で働き、これまで取り組み続けた施策の成果や、地域課題の解決が目に見えて現れるようになりました。同時に、時代を見据えた新しい提案も数多く取り組んでいます。しかしながら、これらは未だ道半ばであり、やるべき課題は山積しています。

多くの先人たちに築いていただいた社会を、次の世代へ繋げる「責任世代」として、目先のことでなく、「未来から見て今」やるべきことに、全力で挑みます。

# 長友

ながとも

# よしひろ

48歳

SUSTAINABLE DEVELOPMENT GOALS 持続可能な社会... 神奈川・相模原を!!

**略歴** 昭和45年(1970年)12月、現在の相模原市緑区橋本で生まれ、大沢で育つ。現在48歳(父方祖父は津久井出身)。長友学園橋本幼稚園・大沢幼稚園一市立大沢小一市立大沢中一県立相模原西高→法政大学卒。大学入学と同時に衆議院議員(当時)藤井裕久先生事務所入所。以後、約9年間の秘書時代を通じ現場の政治を学ぶ。公設秘書を最後に退職し、平成11年28歳で相模原市議会議員に当選。2期務めた後、当時の津久井4町・相模原市選挙区で神奈川県議会議員に当選。(緑区選出)

## 緑区生まれの若い力が未来をつくる

## あなたの声を必ず県政に届けます!



私、溝口だいすけは元相模湖町長 溝口正夫の長男として生まれ、幼い頃より父の姿を見て育ち、父より政治を学び、このたび県政を目指します。

## 溝口だいすけはやります!!

## 民間企業出身だからできること

### 女性が活躍できる社会の構築を目指して

保育所施設整備・地域コミュニティを活用した小学校学童保育環境整備を促進します。高齢者が住み慣れた地域で生活が出来るよう「地域包括ケアシステム」の構築を推進します。

### 豊かな水資源を活用し地場産業の育成へ

緑区の宝である「水」を有害鳥獣の被害から守りながら、水資源の活用で得られた利益を県産材や農業支援対策等に活用し、地場産業の育成・活性化に努めます。

### 活力あるまちづくりを目指して

産業振興のために「産官学」の連携を強化します。物流拠点の利点を活かし、企業誘致を推進し、雇用拡大と定住人口の増加を目指します。人が溢れ、地域を周遊する観光ルートの創出に邁進します。

**プロフィール**  
1974(昭和49年)6月11日生まれ 現在44歳 無所属  
<出身校> 相模原市立千木良小学校・相模原市立北相中学校  
神奈川県立橋本高校 普通科  
拓殖大学政経学部経済学科 95期(1997年卒)  
(野口ゼミ 代表政治論)  
<家族> 父、母、妻、娘と同居

# 溝口だいすけ

無所属 44歳

## 県政に緑風を

## 市政から県政に挑戦



### 生活基盤の整備

▶生活道路の整備に努めます。▶安全で安心な通学路の整備に努めます。  
▶雪害、土砂災害に強いまちづくりに努めます。

### 地域の活性化と地域素材の活用

▶商工観光に対する支援・育成に努めます。  
▶観光資源の創出に努めます。▶観光トイレの充実を努めます。  
▶森林整備を進め、発生する間伐材の利活用を努めます。

### リニア中央新幹線の開通に向けて橋本を中心とした観光ルートの創出

▶橋本駅周辺の開発計画を推進します。  
▶旧市と津久井四町の情報交換の手段とふれあい施設の建設を提案します。  
▶橋本駅前商店街の整備と七夕祭り等への県からの補助の充実を提案します。  
▶大島自然の村の開発とキャンプ場にバンガローの建設、中州にレジャー施設を提案します。

### 安心できる農作物の生産と基盤整備

▶有害鳥獣対策の県独自の強化策を立案します。  
▶農道、水路整備を推進し、農業基盤の充実を努めます。

### 自然と水源保全

▶水源となる森林の整備・保全に努めます。  
▶下水道の整備と生活排水対策の促進を図り、水質の向上・保全に努めます。  
▶相模湖、津久井湖の湖岸崩落対策を進めます。

### お年寄り・子ども達が安全・安心に住めるまちづくりを

▶災害時の避難対策として避難ルート・場所の確保に全力で取り組みます。

### 交通手段の見直し

▶安全な道路づくりの推進と通学路の確保に取り組みます。  
▶お年寄りもいつでも乗れるコミュニティバスの増発を進めます。

### 教育方針と給食費の無料化

▶自然を活用し、ふるさとを愛する愛郷心を育む教育指導の提言をします。  
▶小・中・高等学校まで無料の給食制度の導入を提言します。

### 障がい者施設の見直し

▶津久井やまゆり園をはじめ障がい者と住民がふれあえる「安全・安心」な身近に感じる施設づくりを進めます。

**プロフィール**  
1956(昭和31年)9月 旧津久井町三ヶ木生まれ  
地元 ばらの花幼稚園、津久井中央小学校、中野中学校卒業、工学院大学高等学校卒業  
平成26年9月 相模原市役所退職(参事兼津久井地域経済課長等を歴任)  
平成27年4月 相模原市議会議員初当選  
**主な役職** 自由民主党相模原市緑区連合支部政務調査会長/市カヌー協会会長/相模原市自衛官募集相談員/自衛隊相模原座間地区家族会会長/基地対策特別委員長/神奈川県行政書士相模原支部会長  
**家族** 妻、長男夫婦、孫3人の7人家族で三ヶ木在住

# 自民党 公認

# 山口みさお

# 神奈川県議会議員選挙

投票日

4月7日(日)

投票時間

午前7時から

午後8時まで

投票は18歳からできます。

投票日に、投票所に行けない方は、期日前投票又は不在者投票をご利用ください。

# 神奈川県議会議員選挙選挙公報

神奈川県選挙管理委員会

**立憲民主党** **心あらたに。県政改革再挑戦。**

相模原から



立憲民主党

## 小林大介

失敗や挫折をしても、何度でもやり直せる、元気であたたかい地域社会を実現します!

- 1 「行財政改革・健全化」の推進と「地域経済成長」のための積極的政策
- 2 「多様性ある働き方」「労働分野の失業なき移動」の推進
- 3 少子高齢社会における「持続可能な社会保障制度」の確立
- 4 「治安対策」「警察力強化」と「広域地震災害対策」の推進
- 5 神奈川を「インバウンド最先進県」「サブカルチャー発信拠点」に

**小林大介 プロフィール**

- 厚木市上依知生まれ。43歳。相模原市南区当麻在住。
- 日大三高(町田)、日大農獣医学部(藤沢)卒。
- 大学卒業後、綾瀬市の介護老人保健施設で介護福祉士、ケアマネジャー(介護支援専門員)として12年間奉職。
- 平成23年神奈川県議会議員選挙にて17,395票の支援をいただき当選。平成27年の選挙では15,095票の支援をいただくも落選。
- 現在、県央地区で最大規模の軽貨物運送業を営み、ドライバー、事務員含め約90名の仲間と共に地域経済の物流を支える仕事に従事。

www.kobayashidaisuke.com

## あかるい未来

人が幸せに生活できるよう、永遠に自由・民主・人権人の住める地球環境を守るために、先ず

### 県政を変える!!

- 『県民サービスの予算がない、予算の28%を超える金額が議員・知事・職員等の給与』を解消するために議員等の報酬返上を容認・イノベーション・AI・IoT等を活用し、削減できた人件費を県民サービスに振り向ける。
  - 『災害の恐れのある地域、未知の活断層があるかも?』を解消するために活断層発見の技術コンペを実施し、大災害を未然に防ぐ。
  - 『安定した収入がない、子育てにお金がかかる等』を解消するために 社会保障を見直し、生活費が4人家族で毎月33万円、3人家族で毎月26万円になるよう生活補助金を支給する。
  - 『米軍基地等の全面返還により、米軍がいなくなったら誰が日本を守る?』を解消するために、はやぶさプロジェクトの参加企業をメンバーとする無人の自衛装備の開発・導入を、国との共同事業として実施する。
  - 『AIやIoT等の先端技術がわからない、学ぶのにお金が必要』を解消するために無料の学びの場所を提供する。
  - 『農地を貸す人と借りる人双方に法的規制がある。』を解消するために特区を利用し、シェアリングエコノミーを活用し、現在の市民朝市の様な場所を多く作る。
- 詳細は <http://www.goro-enomoto.jp> をご覧ください。



## 榎本五郎

**介護** 介護をする側、される側の環境改善

**医療** 医療ケア児の支援体制向上

**こども** 安心して子どもを育てる環境づくり

**あなたに、近い。市内の女性候補者**

**京島けいこ**

【プロフィール】1971年3月生 相模原市南区在住。甲府商業高校卒業 病院勤務→保険会社勤務を経てオフィス京島設立 2015年県議会議員初当選(21558票・第2位)《好きな食べ物》肉料理、甘いもの 《ストレス発散法》たくさん笑うこと 《座右の銘》ため息の数だけ幸せが選ばれるいつも笑っているよ。《趣味》人と話すこと

京島けいこさんを応援しています。

衆議院議員 後藤祐一 前衆議院議員 もとむら賢太郎



## 京島けいこ

## 住民の立場つらぬき 政治を動かす

県立高校のボロボロ校舎、老朽化し空室が急増した県営住宅、消えかかっているのに「予算がない」と塗り替えない横断歩道、豪雨対策「待たなし」なのに遅れている河川改修……。一部前進を実現しましたが、県民生活最優先の県政へ、引き続きはたらかせて下さい。

- 県民生活最優先の県政へ**
- 国民健康保険税の引き下げ
  - 安心できる医療へ差額ベッド料の不当な徴収を許さない
  - 介護・障がい者福祉・保育の従事者の給与引き上げ
  - 県立特別支援学校の増設、スクールバスの充実
  - 県立高校施設改善
  - 図書購入費など教育予算の充実
  - 豪雨対策の強化
  - 河川の改修やしゅんせつ促進
  - 米軍機爆音被害の根絶、オスプレイ配備撤回
  - 相模総合補給廠への米陸軍ミサイル部隊新司令部の撤去

県議会議員 藤井かつこ

略歴/1960年、名古屋生まれ。都立駒場高校、早稲田大学法学部卒業。三井金属鉱業(株)勤務、神奈川県公立学校事務職員。相模原市議5期20年。2015年、県議に初当選。現在、厚木区議会原告。家族は妻。南区旭町に在住。

藤井かつこ 検索

**安倍政治ストップ**

消費税10%への増税中止を 憲法9条「改憲」ノー



## 藤井かつこ

日本共産党

# 神奈川県議会議員選挙選挙公報

神奈川県選挙管理委員会

## さらに挑戦 さらに行動



自民党公認

# ほそや政幸

自民党南区連合支部長  
まさゆき  
61才

### 安心

相模原南警察署の早期移転・建て替えの実現  
・河川整備を推進し、自然災害への対策強化  
・安全・安心まちづくりの推進  
・防犯カメラ設置補助率・補助額を拡大  
・多様化する犯罪から県民を守るための取り組み

### みなさまがたの「夢」を

かたちに  
まちづくり

### 未来を担う子供たち

・青少年健全育成の推進  
・児童虐待の総合的対策  
・いじめ、不登校の対応  
・幼児教育の無償化  
・待機児童対策の推進  
・私学助成の拡充

◇ 小田急多摩線のJR相模原駅経由  
相模原上溝駅に至る延伸の推進  
◇ スーパー・メガライン構想  
への取り組みと地域の活性化  
◇ リニア中央新幹線開通、相模原・  
橋本周辺地区再開発及び相模原・  
複線化の推進

### プロフィール

1959年 相模原市古淵生まれ。1980年 日大法学部卒業  
1996年 (有)アサヒ 代表取締役 就任  
2000年 自民党かながわ政治大学校 専門課程卒業  
2003年 相模原市議会議員 当選  
2011年 神奈川県議会議員 当選  
2014年 自民党神奈川県連政務調査会 副会長  
2016年 健康・社会問題特別対策委員会 副委員長  
2018年 文教常任委員会 委員長、予算委員会 副委員長  
2018年 自民党神奈川県議団政務調査会 副会長  
2018年 自民党神奈川県支部連合会組織本部 副本部長

■ 趣味/合気道 4段、旅行

## 投票日

# 4月7日(日)

## 投票時間

# 午前7時から 午後8時まで

## 投票は18歳からできます。

投票日に、投票所に行けない方は、期日前投票又は不在者投票をご利用ください。

平成31年4月7日執行

# 相模原市長選挙 選挙公報

相模原市選挙管理委員会



無所属  
**八木大二郎** 55歳



テイクオフ相模原 新しい風に乗って推薦  
みやさき ゆういちろう  
**宮崎雄一郎**



**もとむら 賢太郎** (48歳)  
けんたろう

## 相模原の未来を切り拓き「輝く都市」へ

— 首長経験・地方自治改革16年の実践生かす —

**花粉ゼロの森づくりを強力に推進。**  
無花粉スギ・ヒノキへの植替えを積極的に奨励し、花粉ゼロの相模原へ。

**率先垂範で財政立て直し・市長退職金ゼロ。**  
まず、身を切る改革。4年で約2200万円もの市長退職金ゼロへ。市民目線で徹底改革推進。

**交通インフラ整備で相模原をもっと便利に。**  
市内くまなくミニバス交通網整備。横浜線は指定席ライナー導入促進。小田急多摩線は4年間で延伸合意めざして協議を加速。

**子育て・高齢者暮らしで安心相模原。**  
高齢者のバス運賃を割引、公共施設使用料を減免。子育て支援で給食費と児童クラブ費の無料化を推進。病児保育の拡充。

**スポーツ施設の整備加速で健康寿命延伸。**  
野球ソフトボールサッカーグラウンドゴルフゲートボール、武道など施設整備を加速。

**「日本行きたい」素敵なお図書館を整備。**  
相模原の「知と創造の殿堂」となる、魅力ある図書館を整備。サロン化で世代間交流を推進。

**相模原アリーナ建設で市民に夢と感動を。**  
プロスポーツやコンサート、市民主役のイベントの開催拠点を建設。大型の防災拠点併設。

**食農教育と農業生産力強化を推進。**  
食育と農業の大切さを普及推進し、農業生産力の向上を支援。鳥獣害対策を強化。

【プロフィール】 昭和38年生まれ。55歳。県立城山高校卒業。明治大学大学院修了。42歳で城山町長。合併後に相模原市議1期。神奈川県議2期。防災警察常任委員長等歴任。自民党県連副幹事長。政務調査会副会長歴任。消防団、上清高校PTA会長等で活動。

**推薦します** JA相模原市 JA神奈川つくい 茅ヶ崎市 佐藤 光  
自民党県議会議員有志の会 (42名)

## さがみはらを世界標準へ

**3つの挑戦** 自らが先頭に立って挑戦 (トップセールス、市長報酬50%カット)  
停滞から、未来を切り開く挑戦 (人口増、企業誘致増、税収増)  
市民主体の市政づくりへの挑戦 (情報公開、タウンミーティング定例化)

**未来のさがみはらをつくる改革**

**まずは経営カイゼン 行・財政改革**  
◆財政危機！ムダ撲滅！  
◆大規模事業やハコもの見直し！  
◆津久井区の新設！

**子どもは「宝」みんなで育てます 子育て・教育改革**  
◆政令市下位の学力からの脱却  
～日本一の秋田や海外に学ぶ～  
◆小学校6年生までの放課後見守り教室と中学校完全おいしい給食！

**地域で沢山稼いでほしい 地域と世界をつなぐ産業**  
◆地域密着産業の活性化！  
◆JAXA×世界との研究拠点を開発！

**子どもの医療と健康寿命を保障する 地域医療**  
◆救急車でたらいまわしにされない病院体制を！

**みんなの足を確保 どこへでも行ける 交通システム**  
◆自動運転、空を使うドローン、空飛ぶ車、ヘリコプター、ビジネスジェット機が主流になる未来を見越したまちづくり！

**誰もが終生活力をもって住み続けられる 福祉・介護**  
◆国が提唱している「生涯活躍のまち」を実現します！  
◆人権、心のバリアフリー、多様性を大切にします！

**危機管理のプロフェッショナルとして 防災・危機管理**  
◆米軍、自衛隊と協働した広域防災拠点のまちへ！  
～トップ自ら、居や軍と話し～

**次世代へつなげる (オランダに学ぶ) 環境保全**  
◆クリーンエネルギーと循環経済を！

1986年(昭和41年)7月2日生。相模原市出身。県立相模原高校卒業。明治大学政経学部政治学科卒。雄弁部。高校時代に「竜馬がゆく」を読み政治を志す。学生時代に巨人、日本ハムのプロテスト合格。1990年日本航空入社。B747-400、B777 国際線機長。野球部監督。稲盛財団フェローとして米国ワシントンに派遣。自治会長、消防団、交通安全指導員その他、独立防災隊協議会相談役、日本ティーボール協会理事。2015年市議会議員初当選。基地対策特別委員会、環境経済委員会、建設委員会、民生委員会、水源対策委員会に所属。

## つくる。幸せ色あふれる 相模原

日本一のSDGs都市 相模原へ。

SDGsとは「国連が定めた持続可能な社会を実現するための17の目標」のことです。

- 2037 多様な生き方が受け入れられ、誰一人取り残されずに幸せな相模原。
- 2036 暮らしやすい、交通網が誇れる幸せな相模原。
- 2035 災害に強い、安心して暮らすことができる相模原。
- 2034 産業が元気、働く人が幸せな相模原。
- 2033 医療・活躍の場が元気で幸せな相模原。
- 2032 子育て世代が元気で、子どもたちが幸せな相模原。
- 2031 行政改革・市民協働が実現し、市民が決める、幸せ色あふれる相模原。

**未来の幸せは市民が決める**

◆大規模開発は一度立ち止まって見直します。  
◆市民に開かれた市政にします。

【プロフィール】 1970年4月17日生まれ。相模台幼稚園、桜台小、相模台小、麻溝台高、青山学院大卒業。東鉄工業を経て、衆議院議員藤井裕久秘書。県議会議員2期、衆議院議員3期。

掲載しきれなかった政策や市民との約束・政策集はWEBで見られます。もとむら賢太郎

# 持続発展 魅力あるまちを目指して!!

加山としおの基本政策

持続可能な都市として高く評価!!

相模原市は  
SDGsランキング

首都圏NO.1  
全国6位

※2021年～2023年の3年間の調査結果を基に算出された順位です。相模原市は、SDGsの達成に向けた取り組みが評価され、高い順位を維持しています。

## 教育・子育て

- 特別支援教育の推進・医療的ケアの実地
- 小中一貫教育・キャリア教育の推進
- 夜間中学の設置に向けた検討
- 教職員の働き方改革
- 高校就学への給付型奨学金の支給
- 学校施設の改修、空調設備の完備
- 保育所・児童クラブの受け入れ枠拡大、人材確保と質の向上
- 児童養護施設入所児童等の自立支援
- ひとり親家庭等の支援と子どもの居場所づくり

## 福祉・医療

- 障がい・障がい者の理解促進
- 障がい者差別の解消に関する条例の制定
- 地域包括ケアの推進
- 福祉人材の確保・定着・育成
- 看護師確保対策 ●前立腺がん検査の実地
- 総合診療医の育成 ●医療と介護の連携
- 救急医療体制の充実

加山としお 昭和20年2月18日生まれ/向陽小学校卒業/旭中学校卒業  
プロフィール 県立相原高等学校卒業/東京経済大学経済学部卒業

## 環境・暮らし

- 一般廃棄物最終処理場の延命化と新規整備
- 住宅用スマートエネルギーの導入奨励
- パークマネジメントプランの推進 ●水源の森林づくり、市有林の整備
- 大規模災害時における救助実施市への指定 ●津久井消防署の整備
- 緊急時情報伝達手段の多様・多重化 ●防犯カメラの設置促進
- 空家対策の推進 ●新たな火葬場の整備 ●動物愛護センターの整備
- 平和思想の普及啓発 ●男女共同参画、女性活躍、人権施策の推進

## 経済・まちづくり

- 企業の立地促進 ●産業用ロボットの導入促進、人材育成
- 農業の6次産業化の推進 ●観光エリアの形成促進
- 鳥獣被害防止対策の推進 ●幹線快速バスシステム(BRT)の導入
- 広域交流拠点の整備(スーパー・メガリージョンの一翼を担います)
- 圏央道インターチェンジ周辺のまちづくり ●湘野辺駅南口周辺の公共施設再整備

## スポーツ・レクリエーション

- スタジアムアリーナの整備 ●武道館の整備
- オリンピック・パラリンピック関連事業の実施
- アイススケート場の再整備

### 推薦団体

- 連合神奈川
- 相模原地域連合
- 日本商工連盟 相模原地区
- 相模原市農業協同組合
- 医療五団体



無所属  
かやま  
加山としお

# 相模原市長選挙 選挙公報

平成31年4月7日執行

相模原市選挙管理委員会


投票日

4月7日(日)

投票時間

午前7時から

午後8時まで



あなたの一票を  
大切にしましょう。

相模原市議会議員選挙 選挙公報

相模原市選挙管理委員会

緑区を相模原で一番よく「まち」にしたの! 幸せとくらしを守る安心社会をめざす!
皆さんの声を聴いて市政に反映し、ひとりひとりにしっかり伝えることを「基本」として、6つのチャレンジを重点に取り組みます

こうやまたかし (幸山園) プロフィール
1979年4月 相模原市緑区に生まれ、緑区育ち47年(現在、緑区青山在住)
代表長男(高3)、次男(中1)、三男(小5)の5人家族
大島幼稚園、市立相模原小学校、相模原中学校(転校)、中央中学校 卒業
県立上流高校 卒業(高校では生徒会長を務め)
日本電産(NC)レザ機器エンジニアリング入社
現在、連合特別員 相模原地域連合事務局長、相模原労働組合協議会 事務局長
【略歴】 相模原市PTA会長、相模原市PTA協議会会長、相模原市PTA協議会 常任幹事

- 1 地域活性・まちづくり 「自然」と「都市」が融合する暮らし、安全・安心のまちづくりを進めます!
2 公共交通・道路安全 安全性向上による、ゆとりある地域で生活しやすい交通環境を進めます!
3 雇用・労働 すべての「働く」を守り、「働きがい」を向上させます!
4 環境・防災・防犯 緑区が誇る、豊かな自然と地域の安全・安心を守ります!
5 福祉・医療 安心して子育てでき、誰もが元気で生き生きと暮らせる環境を整えます!
6 教育 ひとりひとりの個性を生かし、心豊かに成長して「教育」をめざします!



無所属
こうやまたかし 47歳

このまちが好き!! 走ります!! 働きます!!
可能性は無限大

みなさんとともに一佐藤ひさし 3つの約束

- 約束1 育てる コミュニティの再生
約束2 結ぶ 公共交通の確保
約束3 守る 災害対策の推進
鳥獣被害対策の推進
道路・交通網の整備



佐藤ひさし 無所属

橋本生まれ、橋本育ち。
このまちが好きだから、このまちのために汗をかく。
3期目に挑戦!!
前衆議院議員 もとむら賀太郎 元秘書
小田貴久 36歳 プロフィール
1982年 相模原市緑区誕生(4月9日)
1989年 慶応義塾大学経済学部卒業
1995年 相模原市立相模原中学校卒業
1998年 相模原市立相模原高等学校卒業
2001年 相模原市立総合福祉センター(福祉長を継続)
2007年 中央大学法学部政治学科卒業
2007年 大和証券株式会社入社
2009年 相模原市議会議員(4期連続)
2011年 相模原市議会議員(5期連続)
2015年 相模原市議会議員(二期連続) (5.7.20)

若い力で未来の相模原を切り拓く!!
小田貴久の掲げる5つの政策

- 1 災害に強いまちをつくる
2 教育の充実を図る
3 こどもたちの郷土愛を育む
4 市民の健康づくりを促進する
5 より身近な市政を実現する



おだ たかひさ
小田貴久

若者が出て行くまちから、若者が来るまちへ!!
相模原市は、政令指定都市移行10年目を迎えました。巨費を投じて数々の大プロジェクトが計画されている地域と、過疎化がすすむ地域があります。

- 栗原大プロフィール
\*一九四八年 緑区島原に生まれる。
\*一九六八年 旧県立相模原技術高等学校 自動車整備科 卒業
\*一九七〇年 自動車学校卒業。現任に至る。
\*一九七一年 自動車学校卒業。現任に至る。
\*一九七七年 自衛隊、消防団副長、商工企業監、農業委員
\*一九九〇年 旧県立相模原技術高等学校 自動車整備科 卒業
\*一九九七年 自衛隊、消防団副長、商工企業監、農業委員
\*二〇〇〇年 相模原市議会議員(二期) 相模原市議会議員(三期)
\*二〇〇七年 相模原市議会議員(四期) 相模原市議会議員(五期)
\*二〇一五年 相模原市議会議員(六期)
\*二〇一七年 相模原市議会議員(七期)
\*二〇一九年 相模原市議会議員(八期)
\*二〇二一年 相模原市議会議員(九期)



立憲民主党公認
くりはら たかひさ

プロフィール
役職経歴
相模原市議会議員(二期連続)
相模原市議会議員(三期連続)
相模原市議会議員(四期連続)
相模原市議会議員(五期連続)
相模原市議会議員(六期連続)
相模原市議会議員(七期連続)
相模原市議会議員(八期連続)
相模原市議会議員(九期連続)
相模原市議会議員(十期連続)

緑区未来へ始動!

- みんなが笑顔で心豊かに暮らせるまちに
市役所勤務経験を生かし、みんなの声を市政に届けます!
3つの重点項目
1 安心して子どもを育てる
2 安心して暮らせるまち
3 安心して働くまち



小野浩一 自民党

大切にしたいわたしたちの暮らし。そして子どもと地球の未来

- 持続可能な循環型社会へ
大切にしたいたいわたしたちの暮らし。そして子どもと地球の未来
赤ちゃんと高齢者までいきいきと暮らせるまちに
徹底した情報公開と市民参加
役に立つ市役所へ



無所属
のもとよしみ

みんなが笑顔で心豊かに暮らせるまちに
市役所勤務経験を生かし、みんなの声を市政に届けます!

緑区生まれ緑区育ち
ふるさとへ感謝!
安心・安全・健康・暮らし
安心して子どもを育てる
安心して暮らせるまち
安心して働くまち



自民党公認45歳
大八木さとし

若い力で、政治を動かす。29歳

所得制限なくして、子育ての子ども医療費無料に
バス等の導入促進
高齢者のバス代補助の実施
家賃補助を実施し、若い世代の土砂崩れ、大雪など災害対策の強化
鳥獣被害対策のさらなる推進
消費税10%ストップ!!
9条改憲ノー!!



日本共産党
田所健太郎





相模原市議会議員選挙 選挙公報

相模原市選挙管理委員会

大型開発より福祉・教育の充実を

市民の声を届け、願いの実現に全力を尽くしてまいりました。格差と貧困を広げる政治のゆがみを正して、一人ひとりのくらし、人生を豊かに、輝かせることができてこそ、人生を豊かに、輝かせることができてこそ、人生を豊かに、輝かせることができてこそ...



松永ちか子 まつうちがこ 日本共産党

相模原の未来へ 市民とスクラム!

- 1 子育て支援
2 高齢者への支援
3 産業・雇用
4 地域活性化・交通対策
5 危機管理・防災の推進
6 スポーツ振興



みす城太郎 (四十歳)

消費税10%ストップ! 9条改憲ノー!!

佐藤こうじは弱者代表・年金生活者の仲間です。

- 5つの政策
1 市政改革・行政改革
2 高齢者対策
3 教育改革
4 安全・安心なまちづくり対策
5 魅力あるまちづくり対策



無所属 佐藤こうじ

持続可能都市「さがみはら」を目指して

中央区民が望む安全安心のまちづくりを!

- 1 小田急多摩線の田名・栗川方面への延伸計画の策定
2 幼児園、保育園の充実
3 他市並みの投資的経済政策による安全安心のまちづくり



自民党公認 中村まさはる

あきらめない! 今こそ 市政に全員参加!!

- 15の提案
1 ムダな大規模事業はやめて、原点に立ち返ろう!
2 市議会議員の報酬を30%カットしよう!



たかさき 無所属 田崎あきら

相模原市のさらなる発展を担う!!

- 1 広域交流拠点のまちづくり
2 豊かな学びを得られる教育都市
3 子育て応援都市
4 心豊かに暮らせる福祉都市
5 災害に強い安心・安全都市
6 コミュニティのある中央区



小野ひろし 自民党公認

目指すまちの姿

都心に近いけど 住みやすい、水と緑豊かな 水と緑豊かな 水と緑豊かな 水と緑豊かな...



唐橋たかし 無所属

相模原の今を愛していく若 いエネルギー!!

計画行政を進めて行く上で、人口減少と経済の停滞は財源不足を生みだし、少子化と高齢化は深刻な課題を提起しています...



立憲民主党公認 47歳 内閣府 内閣府 内閣府 内閣府...

1982年2月28日生まれ、2004年コロンビア大学、2005年セントラル自動車株式会社、2010年株式会社アール・エフ・エル、2016年株式会社344-1取締役就任...

昭和46年7月29日、相模総合更生病院にて生まれ、父、母共に教育者の家庭に育つ。相模原保育園、清南小学校、明大中野八王子中学校、高校を経て、慶應義塾大学文学部哲学科哲学科卒業...

相模原市議会議員選挙 選挙公報

相模原市選挙管理委員会

安全・安心・持続可能な「さがみはら」を目指して!

- ① 子どもたち生き生き! 不登校児童生徒対策の推進...
② みんないつまでも元氣! 健康寿命延伸の確立と共に...
③ みんな安心! 地震・災害に強く、治安のよい安心して暮らせるまち...
④ 目指します。困った時こそ頼れる市政! 障がい者・高齢者の雇用推進...
⑤ 持続可能な自主自立へ! 地球環境を守る食品ロス対策の推進...
⑥ みんな便利に! 公共交通を充実し、気軽に外出できる便利なまちへ...
⑦ 持続可能な自主自立へ! 地球環境を守る食品ロス対策の推進...
⑧ みんな便利に! 公共交通を充実し、気軽に外出できる便利なまちへ...



市議会議員候補 中央区 大沢ようこ

大沢ようこプロフィール

地元相模原市で生まれ育ちました!! 私立清心幼稚園卒園 / 市立向陽小学校卒業 (鼓笛隊一期生) 私立玉川学園中・高専部 / 玉川大学文学部芸術学科 (ビジュアル専攻) 卒業...

全世代型の最強サポーター

一人を大切に! 次代を拓く行動派! 「一人を大切に! 次代を拓く行動派!」を掲げ、全世代型世代間交流の推進、子育て支援、高齢者との交流、防災・交通安全の抑制、防犯・交通安全の抑制...

相模原市中央区のあなたに知ってほしい成績にほならない高校生向けの給付奨学金を、実現しよう!!

相模原市中央区のあなたに知ってほしい成績にほならない高校生向けの給付奨学金を、実現しよう!!



「一人を大切に! 次代を拓く行動派!」を掲げ、全世代型世代間交流の推進、子育て支援、高齢者との交流、防災・交通安全の抑制、防犯・交通安全の抑制...

相模原市中央区のあなたに知ってほしい成績にほならない高校生向けの給付奨学金を、実現しよう!!

相模原市中央区のあなたに知ってほしい成績にほならない高校生向けの給付奨学金を、実現しよう!!

無所属 いがらしちよ 安心して暮らせる街... 相模原のチャンス... 2期 8年の実績 (一助)...

無所属 いがらしちよ 安心して暮らせる街... 相模原のチャンス... 2期 8年の実績 (一助)...

相模原市中央区にお住いのあなたへ 生まれを育ちも相模原! あなたのための防災士 私にできることは、飛行機に乗って飛行機を、親子が...

相模原市公明党の身近な実績 防災・減災対策 子どもの教育支援 住みよしまつくり...

無所属 岡本おかもと 50歳 公明党 相模原市中央区にお住いのあなたへ 生まれを育ちも相模原!...

名川やすおがすぐに取組み行動する6項目 みんなの広場、一時避難場所の確保・総合体育館の建設...

今こそ行動力! 名川やすお 中央区・無所属 自民党推薦

身近な課題に力を発揮します! 昭和28年川崎市生まれ / 昭和47年 川崎市公立高校卒業...

名川やすお 中央区・無所属 自民党推薦

小さな子どもから高齢者まで、どの世代も安心して暮らせる相模原市の実現を目指します! 子育てに一直線!

相模原生まれ、相模原育ち! 安心して暮らせるまちづくり 安心・安全なまちづくり...

若い力! 変える力! 議員自らの身を切る改革 議員自らの身を切る改革...

こさわひろ 無所属 (37歳) たかひろ 相模原生まれ、相模原育ち!...

子どもに夢を 市民に安心を 元教員 まつうら千鶴子のやくそく

子どもに夢を 市民に安心を 元教員 まつうら千鶴子のやくそく

子どもに夢を 市民に安心を 元教員 まつうら千鶴子のやくそく

提案・即実行 渡部としあきの 4つの政策 守る福祉から元気を...

守る福祉から元気を 子育て・教育環境の充実を目指して 地域の安全と経済の発展を目指して...

渡部としあきプロフィール 誕生日: 1963年3月8日 (O型) 山形県東田川郡川崎町生まれ...

# 相模原市議会議員選挙 選挙公報

相模原市選挙管理委員会



## うしろだ ひろみ 博美

公明党

相模原市中央区の皆さまへ  
結果を出すために、粘り強く働き続けます。

### うしろだの主な実績

●市議会議員の仕事とは。  
市民のくらしを守るためにやるべき仕事は終わりのないものです。議員は誰に評価されなくとも地道な行動を積み重ね、「いかに問題を解決するか」を日々考え、粘り強く取り組んでいきます。

うしろだ博美は、皆さまに結果をお返すために、粘り強く働き続けています。

### 医療対策

●がん検診・エック法の相模原市ホームページへの掲載を実現  
●市民ポムヘムへの掲載を実現

### 住みよいまちづくり

●子育て支援の推進、ファミリーの暮らしやすさの向上  
●子育て支援の推進、ファミリーの暮らしやすさの向上

### 子ども・教育支援

●幼稚園・保育園の増設  
●小・中・高の教育の充実  
●小・中・高の教育の充実

### 防災・減災対策

●防災訓練の充実  
●防災訓練の充実

「まかせて安心! やります! つしるだ!!」  
**市議会唯一の女性防災士。**

公明党  
KOMEITO


## 投票日

# 4月7日(日)

## 投票時間

# 午前7時から午後8時まで

- ◎ 入場整理券を忘れずにお持ちください。
- ◎ 入場整理券が届かないとき、あるいは紛失したときは、投票所の係員に申し出てください。



## あなたの一票を大切にしましょう。

平成31年4月7日執行

南区選挙区 (定数18人)

# 相模原市議会議員選挙 選挙公報

相模原市選挙管理委員会

## 市政に皆様のお声を届けます。

### まずはお声をお聞かせください!

**議員定数・報酬の削減と行財政改革**

- ◆議員みずから身を削らなければ何も始まりません。
- ◆皆様から預りた貴重な税金をしっかりチェック。
- ◆民間にできる事は民間に。

**教育・文化に厚い支援を!!**

- ◆子供は国の宝です。情操教育に厚い支援を。
- ◆民間・外国人の校長を。
- ◆教育・文化におもいきった予算配分を。

**若者、シルバー世代の雇用安定!!**

- ◆若者に正規雇用を!
- ◆経験豊富なシルバー世代を活かせる職場環境を。
- ◆企業誘致による雇用拡大。

**地方分権の確立**

- ◆政令市として自立、財源・権限の確保。
- ◆圏を地方から変える!

**原発ゼロ!! カジノ反対!!**

石川いたる プロフィール 1970年1月22日生まれ (49歳)

- 豊原幼稚園卒 ●相模台小学校卒 ●相模台中学校卒 ●神奈川県立有馬高校卒 ●神奈川大学経済学部卒
- 市議会民生委員会委員長 ●市議会交通問題特別委員 ●市議会防災特別委員



**立憲民主党公認**

## 石川いたる

## 一人ひとりが大切にされる相模原を

働いても生活がでない非正規の広がりが、ブラック企業の問題など働き方改善のため、議会でも若者の声を届け、労働改善の充実などを求めました。

また、市政を変えるなかで、新たに高校生向け返済不要の奨学金制度ができ、子ども医療費助成の対象も中学校卒業まで広がることになりました。

引き継ぎの壁をくぐらせていきます。

所得制限なくして、すべての子どもの医療費無料に、保育園、学童保育の待機児童解消、国保税の大幅引き下げ、介護保険の負担軽減、バス路線の充実、コミュニティバス等の導入促進、高齢者のバス代補助の実施、リニア関連の大型開発の中止、介護で働く人の処遇を改善し、介護サービスの人材を充実、ブティック企業を奨励、働く権利周知・相談窓口の充実、若者向け家賃補助の創設

プロフィール 1979年大阪生まれ。工業高校を卒業後、就職しましたが、漫画家への憧れを捨てきれず上京。相模原市でスーパーマーケットの鮮魚店売り場でアルバイトしながら、夢を追い続けました。21歳の時から政治に関心を持ち仲間とともに社会を変えたい思いを膨らませてきました。市議1期、消費税10%ストップ! 9条改憲ノー! 羽生田がく



## 羽生田がく

日本共産党

## 行動量と実現力で まだまだ相模原を変えます!!

子育て 真つ鳥小 平成生まれの介護士

皆様の約束を4年間で実現・実行してきました。

- ムダな補給金、事業を徹底精査10部門の見直し
- 誰でも使えるようAEDを屋外設置へ
- ロボット産業2社の誘致に成功
- 支援教育支援員を6名増員
- 新しい介護保険制度へ
- 研修した方を早期に発覚できるサービスを導入
- 公園内の一部でボール使用可能に
- 音韻ドロー助成金の創設
- 小児医療費の無料化を中学3年生まで拡充
- 強度障害の方への入所加算

生みだした財源で市民サービスを拡充します!

- ゴミを個別回収します
- 保育に入園しやすくなる基盤整備します
- 空き家への対応を強化します
- 病院保育をもっと活用しやすくします
- コミュニティバスの路線を増やします
- 少人数クラスの導入で“分かる”授業にします
- ムダな公共事業を引き続き精査します
- より介護士が働きやすい環境を整備します
- 中学校まで完全給食を実現します
- 徘徊する方々への支援を強化します

鈴木こうち プロフィール 1989年生まれ。豊原幼稚園-相模台小学校(相模台少年サッカークラブ)-相模台中学校-上野高等学校-相模原大学教育学部-東海大学-中央大学大学院を卒業。妻、長男との3人家族。

無所属 相模台小 相模台中 平成生まれ

元元国家公務員 児の父

主な地域活動

- 相模台ユニースコーディネーター(兼幹事)
- 池田まき子お祭り実行委員会メンバー
- 相模原マラソンチームメンバー
- 消防団員 相模原青年会議所(JCI)
- 相模台子どもセンター
- 認知症介護実践者
- 認知症介護実践者 顧問



## 鈴木こうち

## 365日地域を照らす! 安心と希望を市民のために

やります! やりました!

- 伊勢丹相模原店閉店後の相模大野の振興
- 子ども医療費の助成対象を18歳まで拡大
- 親亡き後の障がい者の地域生活支援を推進
- 社会的孤立対策を推進
- 共生社会の着実な推進

- ▶新生児聴覚検査の公費助成を実現!
- ▶ひきこもり支援ステーションの開設!
- ▶小児医療費助成の対象を中学3年生まで拡大!
- ▶子育て支援センターを各区に設置
- ▶視覚障害者情報センターを開設

プロフィール 1957年8月30日生まれ (61歳) / 千葉県鎌倉山出身 / 東海大学文学部応用福祉科学科 / 東海大学大学院修士課程修了 / 相模原市役所行政課長(2012年~2015年) / 1993年相模原市議会議員(5期) / 公明党相模原市本部副代表、相模原スポーツを応援する議員連盟会長 / 東海大学同窓会相模支部支部副代表 / 宅建協会相模南支部顧問

公明党代表 山口 那津男 / 公明党副代表 佐々木 さやか / 参議院議員 三浦 のぶひろ / アンソロジー作家 高橋 幸春



## 加藤 あきのり

公明党

## 相模原の地域政党を

相模原新党代表 小林みちあきプロフィール 前相模原市議会議員 元国会議員政策秘書 梟 梟 大卒

昭和45年生まれ。平成10年に国会議員政策担当秘書試験に合格。以来4人の衆議院議員に仕える。特に地元相模原の衆議院議員の政策秘書を3年間務め、相模原を縦横無尽に駆け巡った。長男は予備校生、長女は南区市内公立中学校3年生。

なぜ相模原新党か? <http://www.kobayashi-michiaki.jp/>

相模原新党 5つの立党の精神

1. そもそも市議会に国政政党の対立は不要
2. 国政政党にとらわれない多様な意見を市議会に
3. 相模原のことは相模原で決めればいい
4. 相模原新党は地域で決めるための受け皿になる
5. やがては各地の地域政党が連携して中央集権的な国政政党と対峙。更なる地方分権を勝ち取って都市間の政策競争を促し、行政の効率的運営を図ってムダを排除する

私は、国政政党とは一線を画し、相模原市を中心に考える地域政党を興し、相模原市議会に是非一議席を頂きたい、そう思っています。

## 小林みちあき

相模原新党

## 一人の声を真剣に聴く。

やります! やりました!

- 防災力の更なる強化で安全安心な街づくり!
- 高齢者、障がい者などがいきいきと暮らせるまちづくり!
- 子どもたちが健やかに暮らせるまちづくり!
- 中小等細企業の保護育成の対策を強化!
- 若者文化の振興など市民文化の発展を推進!

- ▶災害時の避難所運営体制に要請者支援班を設置、福祉避難所の充実を推進
- ▶災害時の情報収集のため機動力のあるバイク隊「鈴河」の導入
- ▶高齢者や障がい者など生活交通の利便促進へ交通ノスタップバスの導入拡大を推進
- ▶全世代型の相談支援可能な「ひきこもり支援ステーション」開設を推進
- ▶都市農業の活性化のため、市街化調整区域内の農地への植物工場の立地促進を推進
- ▶県道52号線歩道の車止めボールの適正配置とホワイト化を実現!

プロフィール 相模原市議会議員(423期当選) / 青森県東北町出身 59歳 / 家族: 妻、子3名 / 学歴: 市立大野小、大野北中、県立山崎高校、特別大学 / 職歴: 元相模原市議員(26年経験) / 国会議員: 鎌倉選出議員、民主主義、市民政策委員長、交通相模原委員長、防犯特別委員長(兼務) / 所属: 県本部元副代表、相模原支部副代表、相模原支部副代表、大野会所属(相模原市本部) / 所属: 大野会所属(相模原市本部) / 所属: 大野会所属(相模原市本部)

公明党代表 山口 那津男 / 公明党副代表 古厩 範子 佐々木 さやか / 参議院議員 三浦 のぶひろ 日後 隆二



## 久保田 ひろたか

公明党

## 人がイキイキできる街へ

市役所の建て替え計画は、相模原駅前全面建て替えなら339億円。JR横浜線の連続立体交差事業では、600億円から2000億円の莫大な事業費。どれも無謀な計画です。

財政が厳しくても大規模事業が見直されず、一方で保育や教育、高齢者福祉など政令市が負うべき仕事は増えるばかりです。今一度立ち止まり、市の将来像を見直し、大規模事業はゼロベースで見直し、大変になる一方の人をささえる現場にこそ予算をささげ、人がイキイキできる街へ

大規模事業より市民生活に予算を

長谷川くみ子 無所属

プロフィール 1960年1月、相模原生まれ。相模原市立5.59歳 / 相模原小学校、上野中学校、相模原市立相模原高等学校、相模原大学理学部中環(4年次) / 平成5年5月行政士事務所を独立開業し、現市役所で(現)理事として事務所開設、特別市行政士会理事、建設・農地部長、特別市行政士会理事、特別市議員会議員、民主主義、市民政策委員長、交通相模原委員長、防犯特別委員長(兼務) / 所属: 県本部元副代表、相模原支部副代表、相模原支部副代表、大野会所属(相模原市本部) / 所属: 大野会所属(相模原市本部) / 所属: 大野会所属(相模原市本部)

公明党代表 山口 那津男 / 公明党副代表 佐々木 さやか 三浦 のぶひろ / 参議院議員 加藤 幹夫 日後 隆二

## 誠実第一で働く! あなたの味方!

やります! やりました!

- 防災・減災対策の強力な推進!
- 子育て・教育に光を! 教育の無償化/奨学金制度の拡充!
- 高齢者に優しい地域包括ケアシステムの構築!
- 東京五輪・パラリンピックを応援し元気を相模原に!
- 交通環境の安全・安心を推進!
- 子ども医療費の助成対象を18歳まで拡充!

- ▶小児医療費の助成対象を中学3年生まで拡充!
- ▶洪水・浸水ハザードマップの改定及び災害時避難場所の見直しを推進!
- ▶全市立小中学校にエアコン設置を推進!
- ▶防犯カメラ設置補助を強力に推進!
- ▶自転車事故に対応した保険の加入を推進し条例制定を推進!

プロフィール 1960年1月、相模原生まれ。相模原市立5.59歳 / 相模原小学校、上野中学校、相模原市立相模原高等学校、相模原大学理学部中環(4年次) / 平成5年5月行政士事務所を独立開業し、現市役所で(現)理事として事務所開設、特別市行政士会理事、建設・農地部長、特別市行政士会理事、特別市議員会議員、民主主義、市民政策委員長、交通相模原委員長、防犯特別委員長(兼務) / 所属: 県本部元副代表、相模原支部副代表、相模原支部副代表、大野会所属(相模原市本部) / 所属: 大野会所属(相模原市本部) / 所属: 大野会所属(相模原市本部)

公明党代表 山口 那津男 / 公明党副代表 佐々木 さやか 三浦 のぶひろ / 参議院議員 加藤 幹夫 日後 隆二



## 大崎 ひではる

公明党

相模原市議会議員選挙 選挙公報

相模原市選挙管理委員会

天気はかえられなくても政治はかえられる!

みんなで力をあわせ 住んで良かった“まち”に!

未来を担う子どもたちをやさしい風を! 子育て、教育環境のさらなる充実... 今の相模原を築いてきた先輩方にあたりか風を!

経済対策を加速させ潤いあるまちに! 中小企業を支援し地域経済活性化... 皆と一緒に考える“力”強いまちづくり!

プロフィール: 生年月日 1963年(昭和38年)11月18日 55歳 [出身地] 栃木県大田原市



自由民主党公認 古内 明

住んでよかった街相模原に

重点政策 5つの重点政策 1.子育て、教育、スポーツ振興 2.福祉、医療政策 3.産業、経済、環境、雇用政策



鈴木秀成

あなたの声を市政に 地域の課題解決に全力!

主権の取り組み 安心・安全の住みやすいまちづくり 子育て支援 道路整備と環境保全



自由民主党公認 須田たけし

くらしと地域経済をあたためる市政に

所得制限なく、すべての子どもの医療費無料に 保育園、学童保育の特待児童解消 消費税10%ストップ!



山下伸一郎

新時代へ全力投球!!

折笠まさはるの決意!! 子育て支援! 地域力の強化! 教育・文化・スポーツのレベル向上!



折笠まさはる 自民党

弱者代表・年金生活者

弱者代表 弱者市民にやさしい相模原を 1.弱者市民の声を市政へ! 2.高齢者にと子ども 未来を温かく考える市政を



かまた正彦

ぬくもりのある都市をつくりたい!!

女性と母の視点で 発信します!! 高齢者が見守られ支えられ 暮らし続ける地域に



寺田あつこ

私には夢がある 私にはビジョンがある

私には夢がある 私にはビジョンがある 今期は、子どもの貧困対策や学費向上に向けた取組に力を入れ、教育委員会と新たに設置された「子ども若者未来局」の連携による全市的な取組を実現させました。



石川まさのぶ

相模原市議会議員選挙 選挙公報

相模原市選挙管理委員会

立憲民主党 南区から相模原市政に挑戦! 平成生まれ29歳

だれもが光のあたる相模原に。

すべての命を大切にしたい... 一人で悩まずに、人がいなくなるまで、声を届けていこう。...

にしななつみ 平成元年7月29日生まれ 29歳 東京女子大学 国際教養学部 卒業...



立憲民主党 にしななつみ

くらしの安全・安心を守る!

- 通学路・登下校の安全対策の充実
児童の学力・体力向上に向けた支援と格差のない教育環境の確保
給食費の無料化と中学校でのおいしい完全給食実施に向けた検討...

山形県田子市生まれ 相模台地区在住
相模台中学校 相模台小学校 相模台地区自治会連合会副会長...



自民党公認 おおすぎ和弘

荒井しんいち プロフィール
昭和34年4月28日生まれ
昭和47年 新堀小学校卒業
昭和50年 相模中学校卒業...

響きあうまちへ

「未来を拓くまちづくり」をめざして私のめざすまちづくり

- 高齢者の福祉向上、医療体制の拡充
次世代を守り育て、支援策の拡充
災害に強く、安心に暮らせる地域づくり
新築地域のまちづくり
安全な暮らし
自然との調和



荒井しんいち 自民党公認

やねぞ! 議会改革

阿部よしひろ48歳5期目の挑戦!
生れ昭和45年5月9日(48歳)
家 妻 2人(男の子と女の子)
血液型 B型 性格 明るく、話しやすい...



阿部よしひろ 自民党公認 48歳

文化・福祉・緑・平和のまちづくり

いのち輝く相模原

文化
文の薫り(まじり)
福祉
子どもへの福祉対策、虐待防止策の充実
脱原発
太陽光発電や水力発電
平和
米産地の復活
金子ときお



民主党公認 金子ときお

市民の医療・福祉・子どもを守る!

医療
誰もが平等に
福祉
女性の目線
教育
利害関係なく
地域
桜井はるな



桜井はるな 立憲民主党公認

大沼小大野南中卒

命を奪う水道民営化 断固阻止!
全介護職員・保育士の処遇改善
コミュニティバス 整備の推進
中水水力発電の推進
行政による相談所の設置
国民の貧困問題と戦います



日本第一党公認 中村かず

日本の未来を担う子供たちのために
中村かずの選挙公報
中村かずの選挙公報
中村かずの選挙公報



中村かず


# 投票日

4月7日(日)

# 投票時間

午前7時から午後8時まで

- ◎ 入場整理券を忘れずにお持ちください。
- ◎ 入場整理券が届かないとき、あるいは紛失したときは、投票所の係員に申し出てください。




あなたの一票を  
大切にしましょう。

# お知らせの選挙

2019 3月21日 発行  
平成31年

編集・発行/相模原市選挙管理委員会 ☎042-769-8290 (直通)  
 〒252-5277 相模原市中央区中央2丁目1番15号  
 ホームページ <http://www.city.sagamihara.kanagawa.jp/>



これからの未来を決めるこの一票

潤水都市 さがみはら  
 政令指定都市・相模原の、未来へ向かう合言葉です。

## 投票所入場整理券は封書でお送りします

入場整理券は3月30日(土)ごろまでに届くように郵送します。投票にはご自分の入場整理券をお確かめのうえ、指定された投票所へお持ちください。

なお、入場整理券が届かない人は、お住まいの区の選挙管理委員会(裏面参照)へお問い合わせください。

## 選挙公報は新聞折り込みで配布

選挙公報は、4月3日(水)の朝刊に折り込み予定です。

折り込む新聞は、朝日、神奈川、産経、東京、日本経済、毎日、読売の各紙です。

※ 新聞未購読世帯で、すでに配付申し込みをしている人には、選挙公報を個別配付します。新たに配付を希望される人は、お住まいの区の選挙管理委員会までご連絡ください。

また、県選挙管理委員会および市選挙管理委員会のホームページで選挙公報の掲載を予定しています。印刷して配布することはできません。

折り込み日以降は、区役所、まちづくりセンター、公民館、JR・私鉄各駅(一部の駅を除く)、新聞販売店、市内コンビニ(一部の店舗を除く)等にも選挙公報を置いてありますので、ご利用ください。なお、配達状況により、配架が遅れる場合があります。

## 18・19歳の人も選挙に参加しましょう

平成28年6月に選挙権年齢が引き下げられてから、初めての統一地方選挙です。

18・19歳の人にも有権者として投票に参加し、政治に自分の声を発信しましょう。

また、有権者になると、特定の候補者への投票の呼びかけといった選挙運動が可能となりますが、電子メールでの選挙運動は禁止されているなど一定のルールがあります。詳しくは、総務省のホームページをご覧ください。

※選挙運動ができる期間はそれぞれの選挙の告示日から選挙期日の前日までです。

# 相模原市長選挙 相模原市議会議員選挙 神奈川県知事選挙 神奈川県議会議員選挙

## 投票日 4月7日(日) 午前7時～午後8時

投票日当日に投票に行けない人は期日前投票をご利用ください  
 (詳細は裏面をご覧ください)

## 相模原市の選挙

### ▶ 4つの選挙の投票の方法について ◀

相模原市長・相模原市議会議員・神奈川県知事・神奈川県議会議員の4つの選挙が同日に行われます。

投票所での投票の順番は、①市議(ピンク色)、②市長(水色)、③県議(薄黄色)、④知事(白色)の順です。

投票の際は、受付後、投票所入場整理券をご自身で持ち回り、投票用紙の交付を受けて順次投票してください。入場整理券は最後の投票用紙を交付の際に回収します。

- 投票用紙に自ら書くことが困難な人は、係員が代わりに記入(代理投票)します。投票所で係員にお申し出ください。
- 投票の際は、18歳未満の人を同伴して投票所へ入場することができます。みんなで投票に行きましょう。

### ▶ 市議会議員と県議会議員は区ごとに選出 ◀

政令指定都市では、市議会議員選挙と県議会議員選挙の選挙区は区を単位としていますので、有権者の皆さんは、お住まいの区の候補者に投票することとなります。

#### <区ごとの議員定数>

選挙の種類	緑区	中央区	南区
市議会議員	11人	17人	18人
県議会議員	2人	3人	3人

### ● 一部の投票所が変更になりました ●

一部の投票所が変更になりました。お間違えのないようご注意ください。

【投票所は入場整理券の案内略図で確認してください。】

区	投票区	前回の投票所 (平成29年10月衆議院議員総選挙)	今回の投票所
緑区	4	市立橋本子どもセンター	緑区合同庁舎2階会議室2-1
	7	市立相原小学校体育館	市立相原公民館大会議室
	11	市立大沢小学校体育館	市立大沢公民館大会議室
	14	市立九沢小学校1階ワークスペース	市立九沢小学校体育館
南区	27	市立麻溝公民館大会議室(当麻1324-2)	市立麻溝公民館大会議室(下溝594-6) <small>※詳細により住所変更</small>

### 神奈川県内に転出された人へ

統一地方選挙における当日投票・期日前投票・不在者投票をする際に、県内の他市町村に転出した人は、お近くの市区町村で交付を受けた「神奈川県内に引き続き住所を有する旨の証明書(無料)」が必要となりますので、お持ちください。なお、この証明書がない場合には、お調べすることもできませんが、投票所または期日前投票所では確認に時間を要しますので、あらかじめご了承ください。

※裏面の「投票できる人・できない人」をご覧ください。

# 4月7日(日)に投票に行けない人は、期日前投票を！

仕事や旅行等の理由で、投票日当日に投票に行けない人は、選挙人名簿に登録されている区の期日前投票所で投票できます。

期日前投票の際は、ご自分の入場整理券裏面の宣誓書に必要事項をご記入のうえ、期日前投票所にお持ちください(宣誓書の用紙は、会場にも用意してあります。)

また、入場整理券が届かない人や紛失した人でも、区の選挙人名簿に登録されていれば、宣誓書を提出して投票できますので、期日前投票所でお申し出ください。

- ※他区の期日前投票所での投票はできませんので、ご注意ください。
- ※点字の候補者一覧は4月3日(水)からご利用いただける予定です。
- ※期日前投票の期間中に、18歳になる人は、誕生日の前々日までは投票箱に投函しない方法での投票(不在者投票)となります。

## 期日前投票ができる場所・期間・時間

区	施設名	会議室名	所在地	受付期間	投票時間
緑区	緑区合同庁舎	4階集団指導室	西橋本5-3-21	3月22日(金)~4月6日(土)	午前8時30分~午後8時
	大沢公民館	コミュニティ室	大島1776-5		午前9時~午後5時
	城山総合事務所	第2別館2階B・C会議室	久保沢1-3-1	3月30日(土)~4月6日(土)	午前8時30分~午後8時
	津久井総合事務所	本館3階第1会議室	中野633		
	相模湖総合事務所	1階会議室	与瀬896		
	藤野総合事務所	3階301・302会議室	小淵2000		
橋本公民館	大会議室	橋本6-2-1 (住友ビル南館2階3号ロビー)	4月1日(月)~4月5日(金)	午後1時~午後9時	
中央区	けやき会館	2階職員研修所大研修室	富士見6-6-23	3月22日(金)~4月6日(土)	午前8時30分~午後8時
	大野北公民館	大会議室	鹿沼台1-10-20	3月30日(土)~4月6日(土)	午前9時~午後5時
	田名公民館	大会議室	田名4834		
	上溝公民館	第1・第2コミュニティ室	上溝7-7-17		
	相模原市民ギャラリー	第3展示室	相模原1-1-3 (セレオ相模原4階)	4月1日(月)~4月5日(金)	午後1時~午後9時
南区	南区合同庁舎	3階講堂	相模大野5-31-1	3月22日(金)~4月6日(土)	午前8時30分~午後8時
	大野中公民館	大会議室	古淵3-21-1		
	麻溝公民館	大会議室	下溝594-6	3月30日(土)~4月6日(土)	午前9時~午後5時
	新磯公民館	2階大会議室	磯部916-3		
	相模台公民館	2階大会議室	相模台1-13-5		
	相武台まちづくりセンター	まちづくり会議室	新磯野4-1-3		
	東林公民館	ホール	相南1-10-10		
市民・大学交流センター (ユニコムプラザさがみはら)	セミナールーム2	相模大野3-3-2 (ポノ観大野 サウスモール3階)	4月1日(月)~4月5日(金)	午後1時~午後9時	

※移転により住所変更 ●期日前投票期間の終盤は混雑が予想されます。

## 不在者投票の手続きはお早めに！

次のいずれかに該当する人は、4月6日(土)まで不在者投票ができます。

- 1 手続きに期間を要しますので、お早めにご確認ください。
- 2 選挙期間中、仕事や旅行等で選挙人名簿に登録されている区以外に滞在する人  
滞在先の市区町村の選挙管理委員会でする不在者投票ができます。  
希望者は、「請求書(兼宣誓書)」に必要事項をご記入のうえ、直接か郵送で名簿登録地の区の選挙管理委員会へ請求してください(代理人による持参も可能です。)  
※ファクス・電子メールでの請求はできません。  
「請求書(兼宣誓書)」は、市ホームページからもダウンロードできます。滞在先への送付もできますので、詳しくは、区の選挙管理委員会へお問い合わせください。
- 3 病院や老人ホーム等に入院  
または入所中の入  
都道府県選挙管理委員会が指定した病院や老人ホーム等に入院・入所中の人は、その施設内で不在者投票ができます。詳しくは、入院・入所している施設にお早めにご確認ください。
- 4 障害者手帳または戦傷病者手帳の交付を受けている人  
交付されている手帳の障害の程度や被保険者証の要介護状態区分が、次の表に当てはまる人は、「郵便等による不在者投票」ができます。ただし、投票には郵便等投票証明書の事前交付が必要です。詳しくは、お住まいの区の選挙管理委員会までお早めにお問い合わせください。

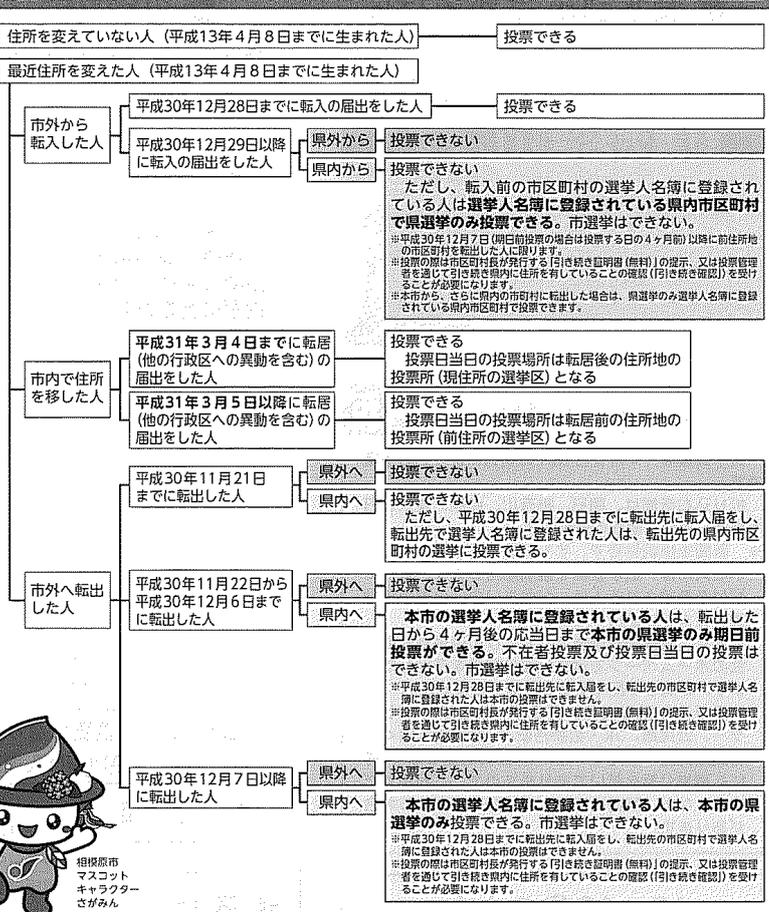
障害者手帳 (戦傷病者手帳)	障害名	障害の程度
	両下肢、体幹、移動機能の障害	1級もしくは2級(特別項症から第2項症)
心臓、じん臓、呼吸器、ぼうこう、直腸、小腸の障害	1級もしくは3級(特別項症から第3項症)	
免疫、肝臓の障害	1級から3級(肝臓の障害は特別項症から第3項症)	

介護保険の被保険者証	要介護状態区分	要介護5

- 「郵便等による不在者投票用紙等請求書」に必要事項をご記入のうえ(※氏名は必ず本人が書いてください。)4月3日(水)(午後5時必着)までに、直接か郵送でお住まいの区の選挙管理委員会へ請求してください。
- 今回の選挙で新たに郵送等での投票を希望する人は、至急お住まいの区の選挙管理委員会にお問い合わせください。

## 投票できる人・できない人



開票の日程 開票日 4月7日(日)	開票所		時間
	緑区開票区	北総合体育館体育室	午後9時15分から
	中央区開票区	総合体育館中体育室	午後9時00分から
南区開票区	総合体育館大体育室		

お問い合わせ	市選挙管理委員会	☎042 (769) 8290	投票速報 開票速報	日時 4月7日(日) 投票速報は午前9時ごろから 開票速報は午後10時ごろから 相模原市ホームページ <a href="http://www.city.sagamihara.kanagawa.jp/">http://www.city.sagamihara.kanagawa.jp/</a>
	緑区選挙管理委員会	☎042 (775) 8820		
お問い合わせ	中央区選挙管理委員会	☎042 (769) 9259	相模原市 ホームページ QRコード	
	南区選挙管理委員会	☎042 (749) 2117		

選挙の情報は、市ホームページでもお知らせしています。